

Инструкция по формированию санаторно-курортных карт

На 21 листах

2022 г.

Оглавление

1	Санаторно-курортные карты.....	3
1.1	Заполнение формы «Санаторно-курортная карта».....	5
1.2	Заполнение формы «Санаторно-курортная карта для детей»	12

Отображение раздела «Санаторно-курортные карты» доступно для пользователей с ролью «Санаторно-курортные карты». Описание назначения ролей приведено в Руководстве системного программиста ТМ МИС SaaS.

1 САНАТОРНО-КУРОРТНЫЕ КАРТЫ

Для перехода в раздел «Санаторно-курортные карты» следует выбрать соответствующий пункт в левом меню случая лечения (Рисунок 1), либо путём прокрутки страницы до необходимого раздела.

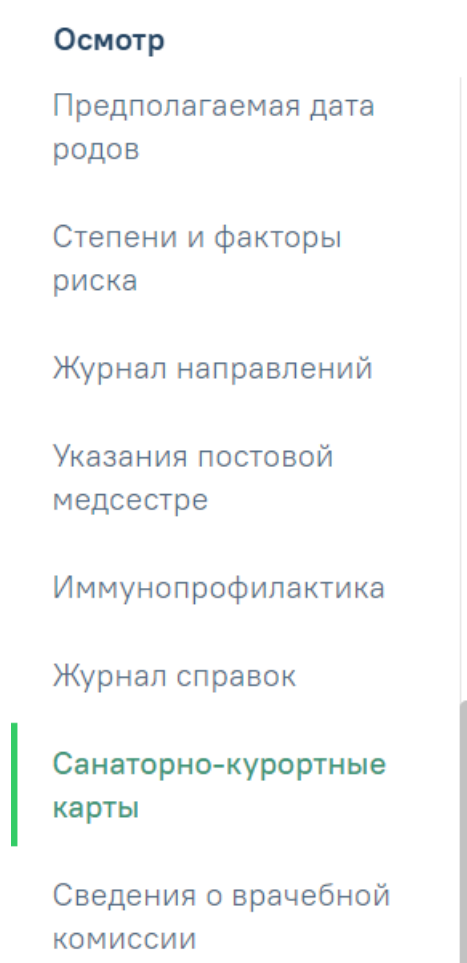


Рисунок 1. Вкладка «Санаторно-курортные карты»

Отобразится раздел «Санаторно-курортные карты» (Рисунок 2).

Санаторно-курортные карты




✓ Санаторно-курортные карты				
Тип карты				
Санаторно-курортная карта			x ▾	Создать
Строк на странице: 5 ▾ Записей: 1				
Номер	Дата оформления	Диагноз направления	Куда направлен	Статус
  214	12.05.2023	C81.2 - Смешанно-клеточная (классическая) лимфома Ходжкина [Hodgkin]		Выписано 

Рисунок 2. Раздел «Санаторно-курортные карты»

Созданные ранее справки представлены в виде таблицы со следующими столбцами:

- «Номер» – отображается номер карты.
- «Дата оформления» – отображается дата оформления карты.
- «Диагноз направления» – отображается диагноз направления.
- «Куда направлен» – отображается наименование организации, в которую направлен пациент.
- «Статус» – отображается текущий статус санаторно-курортной карты.

Требуемую карту можно открыть для просмотра, редактирования, напечатать или удалить (Рисунок 3, Рисунок 4). Кнопка «Редактировать» доступна только для карт в статусе «Черновик», кнопки «Удалить» и «Аннулировать» доступны для карт в статусе «Черновик» и «Выписано». Для просмотра доступны карты в статусе «Выписано», «Завершено» и «Аннулировано». Для печати доступны карты в статусе «Выписано» и «Завершено».



	Номер	Дата оформления	Диагноз направления	Куда направлен	Статус	
	214	12.05.2023	C81.2 - Смешанно-клеточная (классическая) лимфома Ходжкина [Hodgkin]		Выписано	

Рисунок 3. Кнопки возможных действий с подписанной картой







	Номер	Дата оформления	Диагноз направления	Куда направлен	Статус	
	254	04.06.2023	A00.0 - Холера, вызванная холерным вибрионом 01, биовар cholerae		Черновик	

Рисунок 4. Кнопки возможных действий для карт в статусе «Черновик»

Для того чтобы просмотреть карту необходимо нажать кнопку  в строке с нужной картой. Для удаления карты следует нажать кнопку . Для редактирования карты следует нажать кнопку , откроется заполненная форма карты. В зависимости от выбранного вида карты, открывается соответствующая форма.

Для того чтобы распечатать карту следует нажать кнопку  в строке нужной карты. В новой вкладке браузера откроется печатная форма карты.

Если у пациента нет ранее созданных карт, то будет отображена надпись: «Нет данных для отображения».

Для создания карты необходимо в поле «Тип карты» выбрать необходимый тип карты и нажать кнопку «Создать» (Рисунок 5). Если возраст пациента 18 лет и старше, то поле «Тип карты» автоматически заполняется значением «Санаторно-курортная карта». Если возраст пациента меньше 18 лет, то поле «Тип карты» автоматически заполняется значением «Санаторно-курортная карта для детей».

Тип карты

Санаторно-курортная карта

Санаторно-курортная карта

Санаторно-курортная карта для детей

Создать

Рисунок 5. Справочник типов карт

1.1 Заполнение формы «Санаторно-курортная карта»

Для создания санаторно-курортной карты необходимо выбрать тип карты «Санаторно-курортная карта» и нажать кнопку «Создать».

Отобразится форма «Санаторно-курортная карта» (Рисунок 6).

Санаторно-курортная карта

Статус: Черновик

Карта Обратный талон

Дата * 04.06.2023 Направлен из медицинской организации 470102 - Поликлиника

Случай лечения * ТАП №2684783, 31.05.2023, Терапевты Вид оплаты * 1 - ОМС

Законный (уполномоченный) представитель

Сведения по направлению на санаторно-курортное лечение

Направление на санаторно-курортное лечение

Инвалидность пациента Заболевание, являющееся причиной инвалидности

Категория льготы Субъект РФ Ближайший к месту проживания субъект РФ

Климатические факторы в месте проживания Климат в месте проживания ☐ Сопровождение

Данные путевки в санаторно-курортную организацию

Печать/ЭМД Закрывать Сохранить Подписать и отправить

Рисунок 6. Форма «Санаторно-курортная карта»

Форма содержит две вкладки «Карта» и «Обратный талон».

На вкладке «Карта» отображаются следующие поля:

- «Номер карты» – присваивается автоматически после сохранения карты. Поле недоступно для заполнения, регулируется настройкой «Текущий номер сан-кур карты». Описание настройки приведено в Руководстве системного программиста ТМ МИС SaaS.
- «Дата» – заполняется автоматически текущей датой. Доступно для редактирования с помощью календаря или вручную, выбранная дата не может быть больше текущей. Поле обязательно для заполнения.

- «Направлен из медицинской организации» – заполняется автоматически данными авторизованного пользователя. Недоступно для редактирования.
- «Случай лечения» – заполняется автоматически данными ТАП пациента: номер ТАП, дата открытия ТАП, ФИО и должность врача. Недоступно для редактирования.
- «Вид оплаты» – по умолчанию поле заполнено видом оплаты, установленным в ТАП. Поле доступно для редактирования и обязательно для заполнения.

Блок «Законный (уполномоченный) представитель» содержит следующие поля (Рисунок 7):

- «Законный (уполномоченный) представитель» – выбор значения из справочника. Если в МКАБ пациента указан только один представитель, поле автоматически заполняется данными найденного представителя.

Поля «Документ удостоверяющий личность», «Серия», «Номер», «Дата выдачи», «СНИЛС», «Кем выдан», «Тип родственной связи», «Документ удостоверяющий полномочия законного представителя», «Серия», «Номер», «Дата выдачи», «Кем выдан», «Телефон», «Адрес организации», «ОГРН» заполняются автоматически данными представителя, указанными в МКАБ пациента. Поля «Документ удостоверяющий личность», «Серия», «Номер», «Дата выдачи», «СНИЛС», «Кем выдан», «Тип родственной связи», «Документ удостоверяющий полномочия законного представителя», «Серия», «Номер», «Дата выдачи», «Кем выдан», «Адрес организации», «ОГРН» недоступны для редактирования.

Рисунок 7. Блок «Законный (уполномоченный) представитель»


Блок «Сведения по направлению на санаторно-курортное лечение» содержит следующие поля (Рисунок 8):

- «Направление на санаторно-курортное лечение» – выбор значения из справочника. В выпадающем списке отображаются все направления с типом «Направление на санаторно-курортное лечение» в статусе «Выписано», относящиеся к МКАБ текущего пациента. В поле отображается номер ТАП, в рамках которого было

оформлено направление; Номер направления; Дата направления; Врач/врачи, указанные в направлении.

- «Инвалидность пациента» – заполняется автоматически при наличии инвалидности у пациента, указанной в МКАБ. Если у пациента имеется несколько записей, то в поле будет отображаться последняя добавленная запись об инвалидности. Поле недоступно для редактирования.
- «Заболевание, являющееся причиной инвалидности» – заполняется автоматически данными указанными в МКАБ, недоступно для редактирования.
- «Категория льготы» – выбор значения из справочника. По умолчанию заполняется значением, указанным в соответствующем поле направления на санаторно-курортное лечение. Поле доступно для редактирования, заполняется путем выбора нужного значения из выпадающего списка. Список значений в выпадающем списке отфильтрован в зависимости от указанных льгот в МКАБ.
- «Субъект РФ» – выбор значения из справочника. По умолчанию заполняется значением, указанным в соответствующем поле направления на санаторно-курортное лечение. Поле доступно для редактирования.
- «Ближайший к месту проживания субъект РФ» – выбор значения из справочника. По умолчанию заполняется значением, указанным в соответствующем поле направления на санаторно-курортное лечение. Поле доступно для редактирования.
- «Климатические факторы в месте проживания» – выбор значения из справочника. По умолчанию заполняется значением, указанным в соответствующем поле направления на санаторно-курортное лечение. Поле доступно для редактирования. Обязательно для заполнения, если заполнено поле «Категория льготы».
- «Климат в месте проживания» – выбор значения из справочника. По умолчанию заполняется значением, указанным в соответствующем поле направления на санаторно-курортное лечение. Поле доступно для редактирования. Обязательно для заполнения, если заполнено поле «Категория льготы».

Если в направлении на санаторно-курортное лечение установлен признак

«Сопровождение», то флажок  Сопровождение будет установлен автоматически. Поле доступно для редактирования.

Сведения по направлению на санаторно-курортное лечение

Направление на санаторно-курортное лечение
ТАП №2684783; Направление №47010127849333 от 06.06.2023, Иванов П. С., Иванов П. С.

Инвалидность пациента
III гр(05.06.2023 - 05.06.2024)

Заболевание, являющееся причиной инвалидности
A01.1 - Паратиф А

Категория льготы
x Субъект РФ: Респ. Бурятия, x Ближайший к месту проживания субъект РФ: край, Ставропольский, x

Климатические факторы в месте проживания *
x 2 - Климат полупустынь

Климат в месте проживания *
x 6 - Резко континентальный умеренный

☒ Сопровождение

Рисунок 8. Блок «Сведения по направлению на санаторно-курортное лечение»

Блок «Данные путевки в санаторно-курортную организацию» содержит следующие поля (Рисунок 9):

- «Номер путевки» – заполняется вручную. Поле обязательно для заполнения.
- «Рекомендуемое лечение» – выбор значения из справочника. Поле обязательно для заполнения.
- «Продолжительность лечения, дней» – заполняется вручную. Поле обязательно для заполнения.
- «Направлен в санаторно-курортную организацию» – выбор значения из справочника. Поле обязательно для заполнения.

Если необходимо ввести организацию вручную, то необходимо установить флажок

☒ Ввести организацию вручную

Данные путевки в санаторно-курортную организацию

Номер путевки * Рекомендуемое лечение * Продолжительность лечения, д...

Направлен в санаторно-курортную организацию * ☐ Ввести организацию вручную

Рисунок 9. Блок «Данные путевки в санаторно-курортную организацию»

При создании карты блок «Диагнозы» предзаполняется данными из текущего ТАП, если выбрано направление на санаторно-курортное лечение блок «Диагнозы» предзаполняется данными из выбранного направления. Для добавления основного или дополнительного диагноза в блоке «Диагнозы» следует нажать кнопку «Добавить диагноз».

Блок добавления диагноза содержит следующие поля (Рисунок 10):

- «Тип диагноза» – заполняется выбором значения из справочника. Поле обязательно для заполнения.
- «Диагноз» – заполняется выбором значения из справочника. Поле обязательно для заполнения.

- «Характер заболевания» – заполняется выбором значения из справочника. Поле обязательно для заполнения.
- «Дата» – автоматически заполняется текущей датой и доступно для редактирования путем ввода значения с клавиатуры или выбора даты из календаря. Поле обязательно для заполнения.
- «Диспансерный учет» – заполняется выбором значения из справочника.
- «Травма» – заполняется выбором значения из справочника. Поле обязательно для заполнения при типе диагноза «Основной» и, если в поле «Диагноз» указан диагноз в диапазоне S00-T98.
- «Внешняя причина» – заполняется выбором значения из справочника. Поле доступно для заполнения, если в поле «Тип диагноза» указан «Основной» и в поле «Диагноз» указан диагноз из диапазона S00-T98. Диапазон диагнозов для поля «Внешняя причина» – V01-Y98.
- «Клинический диагноз» – заполняется вводом данных вручную с клавиатуры.
- «Комментарий» – заполняется вводом данных вручную с клавиатуры.
- «Врач установивший диагноз» – заполняется автоматически данными авторизованного пользователя. Поле доступно для редактирования, заполняется путем выбора значения из справочника. Поле обязательно для заполнения.

Для сохранения диагноза необходимо нажать кнопку «Сохранить». Введенные данные будут сохранены, форма добавления основного диагноза закроется. Для того чтобы закрыть форму добавления диагноза без сохранения, необходимо нажать кнопку «Отменить».

Диагнозы
Добавьте основной и дополнительный диагноз

Дата	Диагноз	Тип диагноза	Характер заболевания
Нет данных для отображения			
<div> <div>Тип диагноза *</div> <div>▼</div> </div>	<div> <div>Диагноз *</div> <div>▼</div> </div>	<div> <div>Характер заболевания *</div> <div>▼</div> </div>	<div> <div>Дата *</div> <div>02.06.2023</div> <div> <div>✕</div> <div>📅</div> </div> </div>
<div> <div>Диспансерный учет</div> <div>▼</div> </div>	<div> <div>Травма</div> <div>▼</div> </div>	<div> <div>Внешняя причина</div> <div>▼</div> </div>	
<div> <div>Клинический диагноз</div> <div></div> </div>			
<div> <div>Комментарий</div> <div></div> </div>			
<div> <div>Врач установивший диагноз</div> <div>91100 - Иванов П. С. (Терапевты, Терапия, Рентген-кабинет, Поликлиника)</div> <div> <div>✕</div> <div>▼</div> </div> </div>			
			<div> <div>Отменить</div> <div>Сохранить</div> </div>

Добавить диагноз

Рисунок 10. Блок «Диагнозы»

Поля «Жалобы» и «Длительность заболевания, анамнез, предшествующее лечение, в том числе санаторно-курортное» заполняются вводом данных вручную с клавиатуры. По умолчанию заполняются данными на основании текущего ТАП. Поля доступны для редактирования и обязательны для заполнения.

Поле «Врач, заполнивший карту» заполняется автоматически данными авторизованного пользователя. Поле доступно для редактирования, заполняется путем выбора значения из справочника. Поле обязательно для заполнения.

Поле «Врач, заверивший карту» заполняется путем выбора значения из справочника. Поле обязательно для заполнения.

Для сохранения внесенных данных следует нажать кнопку «Сохранить».

Для возврата в ТАП пациента без сохранения внесенных данных следует нажать кнопку «Закрыть».

Для подписания санаторно-курортной карты следует нажать кнопку «Подписать и отправить» на форме «Санаторно-курортная карта» (Рисунок 11).

Рисунок 11. Кнопка «Подписать и отправить» на форме «Санаторно-курортная карта»

В результате успешного подписания отобразится информационное сообщение «Санаторно-курортная карта успешно подписана» (Рисунок 12).

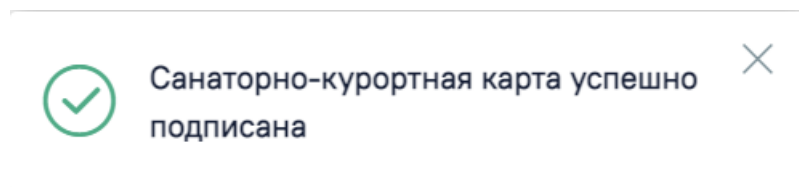


Рисунок 12. Информационное сообщение

При необходимости редактирования карты для исправления ошибки следует снять подпись с документа, нажав кнопку «Снять подпись» (Рисунок 13), затем заново сформировать документ. Кнопка «Снять подпись» доступна при наличии роли «Отмена подписи».

Рисунок 13. Отображение кнопки «Снять подпись»

Для аннулирования карты необходимо нажать кнопку «Аннулировать», данная кнопка доступна для карт в статусе «Выписано».

Для вывода печатной формы санаторно-курортной карты необходимо нажать кнопку «Печать/ЭМД» и выбрать пункт «Форма № 072/у «Санаторно-курортная карта»» (Рисунок 14). Переход к печатной форме доступен только для санаторно-курортных карт в статусе «Выписано» или «Завершено».

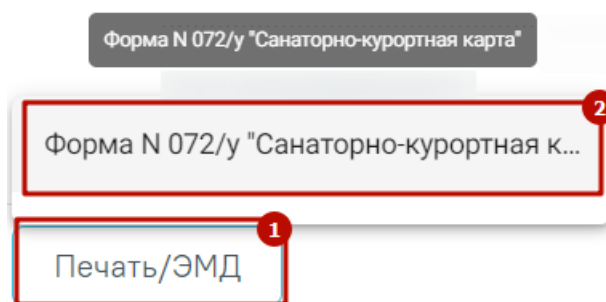


Рисунок 14. Пункт «Форма № 072/у «Санаторно-курортная карта»»

В результате в новой вкладке браузера откроется печатная форма санаторно-курортной карты, на которой следует нажать кнопку «Печать» (Рисунок 15). Печать доступна неограниченное количество раз.

Наименование медицинской организации
Поликлиника

Код формы по ОКУД
Код учреждения по ОКПО 12345678
Медицинская документация
Форма N 072/у

Адрес

Санаторно-курортная карта № 253
2 июня 2023 года

Выдается при предъявлении путевки на санаторно-курортное лечение. Без настоящей карты путевка недействительна.

1. Фамилия, имя, отчество пациента(ки) _____

2. Пол 1. Мужской ☐ 2. Женский ☒ 3. Дата рождения 06.12.1980

4. Место регистрации: субъект Российской Федерации Белгородская обл.
район _____ город Белгород
населенный пункт _____

улица Калинина дом _____ квартира _____

5. Идентификационный номер в системе ОМС

5	7	6	7	8	9	0	6	3	3	8	6
9	5	7	5								

6. Субъект Российской Федерации (код субъекта Российской Федерации)

7. Ближайший субъект Российской Федерации (код ближайшего субъекта Российской Федерации к месту проживания)

8. Климат в месте проживания

9. Климатические факторы в месте проживания

10. Код льготы

11. Сопровождение** ☐

12. Документ, удостоверяющий право на получение набора социальных услуг
Номер _____ Серия _____ Дата выдачи _____

13. СНИЛС

5	8	6		-	2	2	7	-	5	7	2	3	0
---	---	---	--	---	---	---	---	---	---	---	---	---	---

14. № медицинской карты пациента, получающего медицинскую помощь в амбулаторных условиях MK02788

15. Жалобы, длительность заболевания, анамнез, предшествующее лечение, в том числе санаторно-курортное
жалоб нет

16. Данные клинического, лабораторного, рентгенологического и других исследований (даты)

Рисунок 15. Печатная форма «Санаторно-курортная карта»

1.2 Заполнение формы «Санаторно-курортная карта для детей»

Для создания санаторно-курортной карты для детей необходимо выбрать тип карты «Санаторно-курортная карта для детей» и нажать кнопку «Создать».

Отобразится форма «Санаторно-курортная карта для детей» (Рисунок 16).

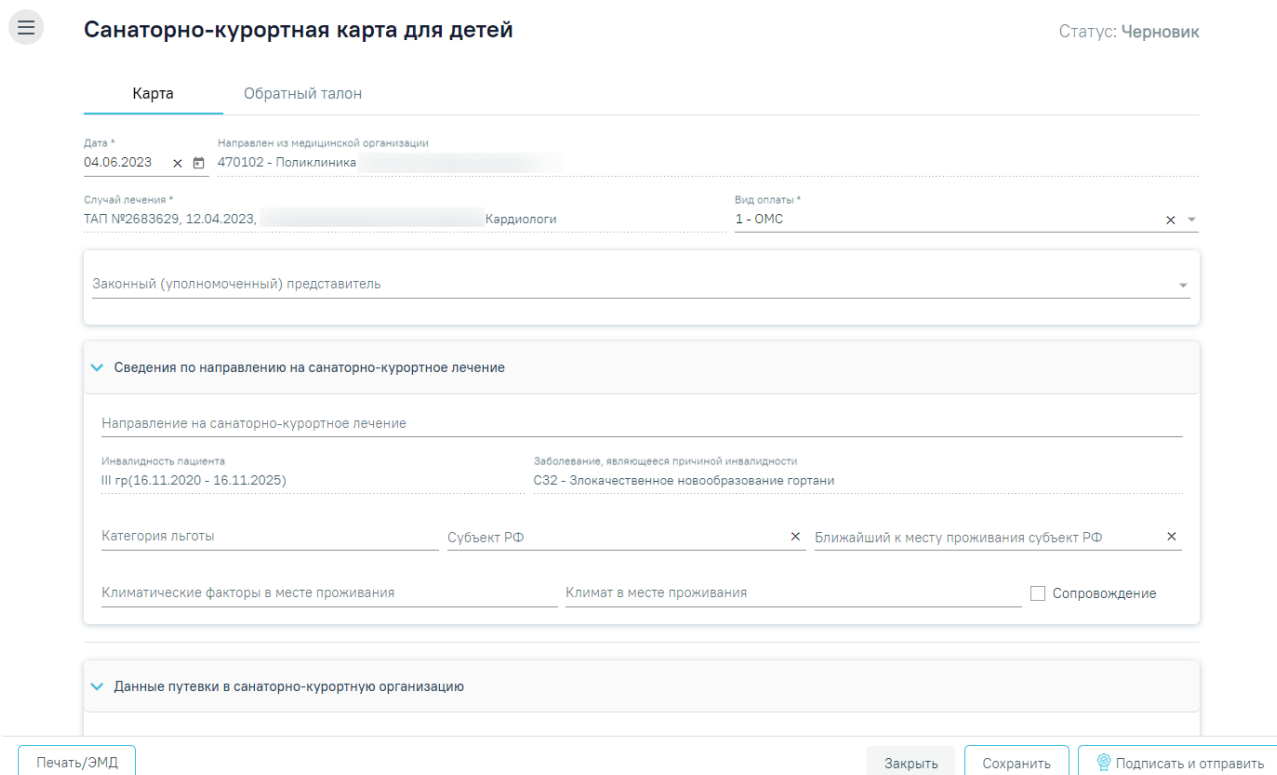


Рисунок 16. Форма «Санаторно-курортная карта для детей»

Форма содержит две вкладки «Карта» и «Обратный талон».

На вкладке «Карта» отображаются следующие поля:

- «Номер карты» – присваивается автоматически после сохранения карты. Поле недоступно для заполнения, регулируется настройкой «Текущий номер сан-кур карты». Описание настройки приведено в Руководстве системного программиста ТМ МИС SaaS.
- «Дата» – заполняется автоматически текущей датой. Доступно для редактирования с помощью календаря или вручную, выбранная дата не может быть больше текущей. Поле обязательно для заполнения.
- «Направлен из медицинской организации» – заполняется автоматически данными авторизованного пользователя. Недоступно для редактирования.
- «Случай лечения» – заполняется автоматически данными ТАП пациента: номер ТАП, дата открытия ТАП, ФИО и должность врача. Недоступно для редактирования.
- «Вид оплаты» – по умолчанию поле заполнено видом оплаты, установленным в ТАП. Поле доступно для редактирования и обязательно для заполнения.

Блок «Законный (уполномоченный) представитель» содержит следующие поля (Рисунок 17):

- «Законный (уполномоченный) представитель» – выбор значения из справочника. Если в МКАБ пациента указан только один представитель, поле автоматически заполняется данными найденного представителя.

Поля «Документ удостоверяющий личность», «Серия», «Номер», «Дата выдачи», «СНИЛС», «Кем выдан», «Тип родственной связи», «Документ удостоверяющий полномочия законного представителя», «Серия», «Номер», «Дата выдачи», «Кем выдан», «Телефон», «Адрес организации», «ОГРН» заполняются автоматически данными представителя, указанными в МКАБ пациента. Поля «Документ удостоверяющий личность», «Серия», «Номер», «Дата выдачи», «СНИЛС», «Кем выдан», «Тип родственной связи», «Документ удостоверяющий полномочия законного представителя», «Серия», «Номер», «Дата выдачи», «Кем выдан», «Адрес организации», «ОГРН» недоступны для редактирования.

Рисунок 17. Блок «Законный (уполномоченный) представитель»

Блок «Сведения по направлению на санаторно-курортное лечение» содержит следующие поля (Рисунок 18):

- «Направление на санаторно-курортное лечение» – выбор значения из справочника. В выпадающем списке отображаются все направления с типом «Направление на санаторно-курортное лечение» в статусе «Выписано», относящиеся к МКАБ текущего пациента. В поле отображается номер ТАП, в рамках которого было оформлено направление; Номер направления; Дата направления; Врач/врачи, указанные в направлении.
- «Инвалидность пациента» – заполняется автоматически при наличии инвалидности у пациента, указанной в МКАБ. Если у пациента имеется несколько записей, то в поле будет отображаться последняя добавленная запись об инвалидности. Поле недоступно для редактирования.
- «Заболевание, являющееся причиной инвалидности» – заполняется автоматически данными указанными в МКАБ, недоступно для редактирования.

- Если в направлении на санаторно-курортное лечение установлен признак

☒ **Сопровождение**

Рисунок 18. Блок «Сведения по направлению на санаторно-курортное лечение»

- «Номер путевки» – заполняется вручную. Поле обязательно для заполнения.
- «Рекомендуемое лечение» – выбор значения из справочника. Поле обязательно для заполнения.

- «Продолжительность лечения, дней» – заполняется вручную. Поле обязательно для заполнения.
- «Направлен в санаторно-курортную организацию» – выбор значения из справочника. Поле обязательно для заполнения.

Если необходимо ввести организацию вручную, то необходимо установить флажок

☒ Ввести организацию вручную

▼ Данные путевки в санаторно-курортную организацию

Номер путевки *	Рекомендуемое лечение *	Продолжительность лечения, д...
Направлен в санаторно-курортную организацию *		▼ <input checked="" type="checkbox"/> Ввести организацию вручную

Рисунок 19. Блок «Данные путевки в санаторно-курортную организацию»

При создании карты блок «Диагнозы» предзаполняется данными из текущего ТАП, если выбрано направление на санаторно-курортное лечение блок «Диагнозы» предзаполняется данными из выбранного направления. Для добавления основного или дополнительного диагноза в блоке «Диагнозы» следует нажать кнопку «Добавить диагноз». Блок добавления диагноза содержит следующие поля (Рисунок 20):

- «Тип диагноза» – заполняется выбором значения из справочника. Поле обязательно для заполнения.
- «Диагноз» – заполняется выбором значения из справочника. Поле обязательно для заполнения.
- «Характер заболевания» – заполняется выбором значения из справочника. Поле обязательно для заполнения.
- «Дата» – автоматически заполняется текущей датой и доступно для редактирования путем ввода значения с клавиатуры или выбора даты из календаря. Поле обязательно для заполнения.
- «Диспансерный учет» – заполняется выбором значения из справочника.
- «Травма» – заполняется выбором значения из справочника. Поле обязательно для заполнения при типе диагноза «Основной» и, если в поле «Диагноз» указан диагноз в диапазоне S00-T98.
- «Внешняя причина» – заполняется выбором значения из справочника. Поле доступно для заполнения, если в поле «Тип диагноза» указан «Основной» и в поле «Диагноз» указан диагноз из диапазона S00-T98. Диапазон диагнозов для поля «Внешняя причина» – V01-Y98.
- «Клинический диагноз» – заполняется вводом данных вручную с клавиатуры.

- «Комментарий» – заполняется вводом данных вручную с клавиатуры.
- «Врач установивший диагноз» – заполняется автоматически данными авторизованного пользователя. Поле доступно для редактирования, заполняется путем выбора значения из справочника. Поле обязательно для заполнения.

Для сохранения диагноза необходимо нажать кнопку «Сохранить». Введенные данные будут сохранены, форма добавления основного диагноза закроется. Для того чтобы закрыть форму добавления диагноза без сохранения, необходимо нажать кнопку «Отменить».

Рисунок 20. Блок «Диагнозы»

- «Наименование образовательного учреждения» – по умолчанию заполняется данными из МКАБ пациента. Поле доступно для редактирования, заполняется путем ввода данных вручную с клавиатуры. Поле обязательно для заполнения (Рисунок 21).
- «Место работы представителя» – по умолчанию заполняется данными из МКАБ пациента. Поле доступно для редактирования, заполняется путем ввода данных вручную с клавиатуры. Поле обязательно для заполнения (Рисунок 21).
- «Анамнез жизни» – по умолчанию заполняется данными из текущего ТАП. Поле доступно для редактирования, заполняется путем ввода данных вручную с клавиатуры. Поле обязательно для заполнения (Рисунок 21).
- «Наследственность» – заполняется вводом данных вручную с клавиатуры. Поле обязательно для заполнения (Рисунок 21).
- «Профилактические прививки» – по умолчанию заполняется данными из блока «Иммунопрофилактика»: наименование инфекции, шаг вакцинации, дата

последней вакцинации со статусом «Выполнена». Сортировка вывода прививок осуществляется по дате по убыванию. Поле доступно для редактирования, обязательно для заполнения (Рисунок 21).

- Поля «Жалобы» и «Длительность заболевания, анамнез, предшествующее лечение, в том числе санаторно-курортное» заполняются вводом данных вручную с клавиатуры. По умолчанию заполняются данными на основании текущего ТАП. Поля доступны для редактирования и обязательны для заполнения (Рисунок 21).
- «Врач, заполнивший карту» заполняется автоматически данными авторизованного пользователя. Поле доступно для редактирования, заполняется путем выбора значения из справочника. Поле обязательно для заполнения (Рисунок 21).
- «Врач, заверивший карту» заполняется путем выбора значения из справочника. Поле обязательно для заполнения (Рисунок 21).

Для сохранения внесенных данных следует нажать кнопку «Сохранить».

Для возврата в ТАП пациента без сохранения внесенных данных следует нажать кнопку «Закрыть».

Наименование образовательного учреждения *	
Место работы представителя *	
Анамнез жизни *	
Наследственность *	
Профилактические прививки * 20.02.2023 - Туберкулез, V1, БЦЖ, серия: 123, 0.05 мл, Внутрикожный; 25.01.2023 - Гепатит А, V5, Аваксим 160, серия: 1312, 0.5 мл; 25.01.2023 - Дифтерия, V2, Адасель, серия: 1213, 0.5 мл, Подкожный; 25.01.2023 - Коклюш, V2, Адасель, серия: 1213, 0.5 мл, Подкожный; 25.01.2023 - Столбняк, V1, Адасель, серия: 1213, 0.5 мл, Подкожный; 21.09.2022 - F(ab)-фрагменты иммуноглобулинов диагностические для выявления риккетсий группы клещевых пятнистых лихорадок флюоресцирующие сухие, серия: 124124, 3 %; 21.09.2022 - Коронавирусная инфекция (COVID-19), V1, Гам-КОВИД-Вак, серия: 7457, 0.5 мл, Внутримышечный; 21.09.2022 - Гепатит В, V1, Вакцина против гепатита В, серия: 7, 0.5 мл, Внутримышечный; 21.09.2022 - Грипп, V2, Гриппал S1, серия: 414, 0.5 мл, Внутримышечный; 21.09.2022 - V1, Аллерген из пера подушек, серия: 124125125125, 3 %; 21.09.2022 - Антигены ВИЧ-1 и ВИЧ-2, рекомбинантные очищенные для производства тест-систем иммуноферментных, выявляющих антитела к вирусам иммунодефицита человека первого и второго типа (ВИЧ-1 и ВИЧ-2), серия: 4, 5 %, Отрицательный	
Жалобы *	×
жалоб нет	×
Длительность заболевания, анамнез, предшествующее лечение, в том числе санаторно-курортное *	
Врач, заполнивший карту *	Врач, заверивший карту *
Терапевты	×

Печать/ЭМД
Закрыть
Сохранить
Подписать и отправить

Рисунок 21. Нижняя часть полей на форме «Санаторно-курортная карта для детей»

Для подписания санаторно-курортной карты следует нажать кнопку «Подписать и отправить» на форме «Санаторно-курортная карта для детей» (Рисунок 22).



Карта

Обратный талон

Дата *

04.06.2023

Направлен из медицинской организации

470102 - Поликлиника

Случай лечения *

ТАП №2684783, 31.05.2023,

Терапевты

Вид оплаты *

1 - ОМС

Законный (уполномоченный) представитель

Документ удостоверяющий личность

Паспорт иностранного гражданина либо иной документ, установленны

Серия

Номер

Дата выдачи

10.10.2002

СНИЛС

Кем выдан

ОУФМС№2

Тип родственной связи

38 - мать

Документ удостоверяющий полномочия законного представителя

Серия

Номер

Дата выдачи

Кем выдан

Телефон

> Сведения по направлению на санаторно-курортное лечение

> Данные путевки в санаторно-курортную организацию

> Диагнозы 1 запись

Печать/ЭМД

Заккрыть

Сохранить

Подписать и отправить

Рисунок 22. Кнопка «Подписать и отправить» на форме «Санаторно-курортная карта для детей»

В результате успешного подписания отобразится информационное сообщение «Санаторно-курортная карта успешно подписана» (Рисунок 23).

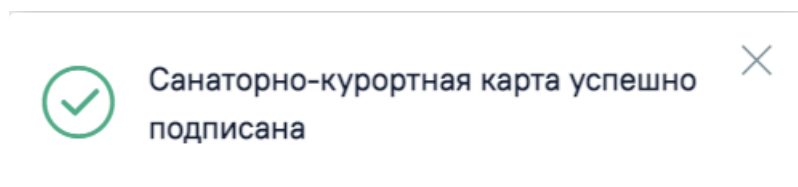


Рисунок 23. Информационное сообщение

При необходимости редактирования карты для исправления ошибки следует снять подпись с документа, нажав кнопку «Снять подпись» (Рисунок 24), затем заново сформировать документ. Кнопка «Снять подпись» доступна при наличии роли «Отмена подписи».

☰
Санаторно-курортная карта для детей
Статус: **Выписано**

Карта
Обратный талон

Номер карты
255

Дата *
04.06.2023

Направлен из медицинской организации
470102 - Поликлиника

Случай лечения *
ТАП №2684870, 04.06.2023,

Терапевты

Вид оплаты
1 - ОМС

Законный (уполномоченный) представитель

Документ удостоверяющий личность
Паспорт гражданина Российской Федерации

Серия
 Номер
 Дата выдачи
 СНИЛС

Кем выдан
УМВД России по Белгородской области

Тип родственной связи
38 - мать

Документ удостоверяющий полномочия законного представителя
 Серия
 Номер
 Дата выдачи

Телефон

✓ Сведения по направлению на санаторно-курортное лечение

Направление на санаторно-курортное лечение
ТАП №2683378; Направление №470101754564 от 06.04.2023, Иванов П. С.,

Инвалидность пациента

Заболевание, являющееся причиной инвалидности

Печать/ЭМД

Закрыть

Аннулировать

Снять подпись

Рисунок 24. Отображение кнопки «Снять подпись»

Для аннулирования карты необходимо нажать кнопку «Аннулировать», данная кнопка доступна для карт в статусе «Выписано».

Для вывода печатной формы санаторно-курортной карты для детей необходимо нажать кнопку «Печать/ЭМД» и выбрать пункт «Форма № 076/у «Санаторно-курортная карта для детей»» (Рисунок 25). Переход к печатной форме доступен только для санаторно-курортных карт в статусе «Выписано» или «Завершено».

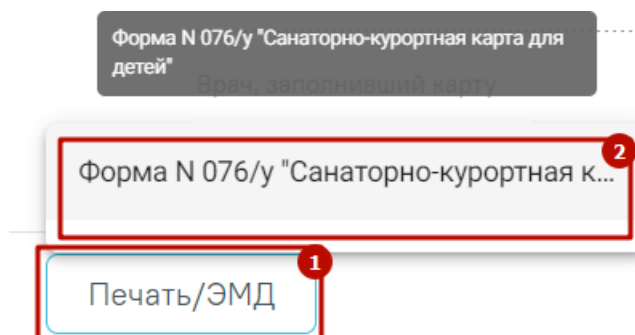


Рисунок 25. Пункт «Форма № 076/у «Санаторно-курортная карта для детей»»

В результате в новой вкладке браузера откроется печатная форма санаторно-курортной карты для детей, на которой следует нажать кнопку «Печать» (Рисунок 26). Печать доступна неограниченное количество раз.

8d791086-198d-46a2-a292-a9adced1679e

1 / 3

100%

1

2

3

Наименование медицинской организации

Поликлиника

Код формы по ОКУД

Код учреждения по ОКПО

Медицинская документация

Форма N 076/y

Адрес

Санаторно-курортная карта для детей № 255

4 июня 2023 года

Выдается при предъявлении путевки на санаторно-курортное лечение. Без настоящей карты путевка недействительна.

1. Фамилия, имя, отчество пациента(ки)

2. Пол

1. Мужской ☒

2. Женский ☐

3. Дата рождения 05.05.2023

4. Место регистрации: субъект Российской Федерации

Московская обл

район

город г Чехов

населенный пункт

улица

дом

квартира

5. Идентификационный номер в системе ОМС

1	3	3	1	9	9	5	0	2	0	8	4
5	4	8	2								

6. Субъект Российской Федерации

7. Ближайший субъект Российской Федерации

(код субъекта Российской Федерации)

(код ближайшего субъекта Российской Федерации к месту проживания)

8. Климат в месте проживания

9. Климатические факторы в месте проживания

10. Код льготы

11. Сопровождение**

12. Документ, удостоверяющий право на получение набора социальных услуг

Номер

Серия

Дата выдачи

13. СНИЛС

7 0 3 - 6 8 4 - 4 5 7 0 3

14. № истории развития ребенка

0832

15. Образовательная организация

16. Место работы матери (отца)

17. Анамнез жизни ребенка

18. Наследственность

Рисунок 26. Печатная форма «Санаторно-курортная карта для детей»

21