

Инструкция по формированию санаторно-курортных карт

На 40 листах

2022 г.

Оглавление

1	Санаторно-курортные карты.....	3
1.1	Заполнение формы «Санаторно-курортная карта»	5
1.1.1.	Формирование СЭМД «Санаторно-курортная карта»	22
1.2	Заполнение формы «Санаторно-курортная карта для детей».....	24
1.2.1	Формирование СЭМД «Санаторно-курортная карта для детей»	38

Отображение раздела «Санаторно-курортные карты» доступно для пользователей с ролью «Санаторно-курортные карты». Описание назначения ролей приведено в Руководстве системного программиста ТМ МИС SaaS.

1 САНАТОРНО-КУРОРТНЫЕ КАРТЫ

Для перехода в раздел «Санаторно-курортные карты» следует выбрать соответствующий пункт в левом меню случая лечения (Рисунок 1), либо путём прокрутки страницы до необходимого раздела.

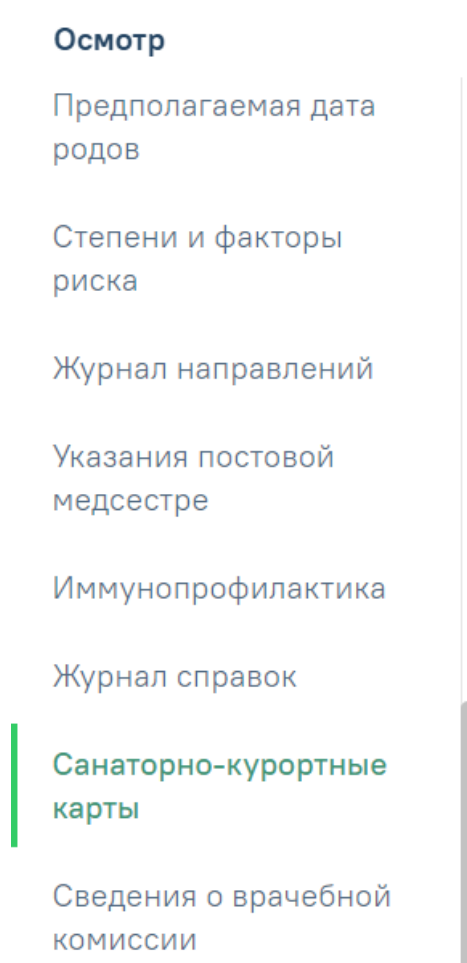


Рисунок 1. Вкладка «Санаторно-курортные карты»

Отобразится раздел «Санаторно-курортные карты» (Рисунок 2).

Санаторно-курортные карты




✓ Санаторно-курортные карты				
Тип карты				
Санаторно-курортная карта			x ▾	Создать
Строк на странице: 5 ▾ Записей: 1				
Номер	Дата оформления	Диагноз направления	Куда направлен	Статус
  214	12.05.2023	C81.2 - Смешанно-клеточная (классическая) лимфома Ходжкина [Hodgkin]		Выписано 

Рисунок 2. Раздел «Санаторно-курортные карты»

Созданные ранее справки представлены в виде таблицы со следующими столбцами:

- «Номер» – отображается номер карты.
- «Дата оформления» – отображается дата оформления карты.
- «Диагноз направления» – отображается диагноз направления.
- «Куда направлен» – отображается наименование организации, в которую направлен пациент.
- «Статус» – отображается текущий статус санаторно-курортной карты.

Требуемую карту можно открыть для просмотра, редактирования, напечатать или удалить (Рисунок 3, Рисунок 4). Кнопка «Редактировать» доступна только для карт в статусе «Черновик», кнопки «Удалить» и «Аннулировать» доступны для карт в статусе «Черновик» и «Выписано». Для просмотра доступны карты в статусе «Выписано», «Завершено» и «Аннулировано». Для печати доступны карты в статусе «Выписано» и «Завершено».



	Номер	Дата оформления	Диагноз направления	Куда направлен	Статус	
	214	12.05.2023	C81.2 - Смешанно-клеточная (классическая) лимфома Ходжкина [Hodgkin]		Выписано	

Рисунок 3. Кнопки возможных действий с подписанной картой







	Номер	Дата оформления	Диагноз направления	Куда направлен	Статус	
	254	04.06.2023	A00.0 - Холера, вызванная холерным вибрионом 01, биовар cholerae		Черновик	

Рисунок 4. Кнопки возможных действий для карт в статусе «Черновик»

Для того чтобы просмотреть карту необходимо нажать кнопку  в строке с нужной картой. Для удаления карты следует нажать кнопку . Для редактирования карты следует нажать кнопку , откроется заполненная форма карты. В зависимости от выбранного вида карты, открывается соответствующая форма.

Для того чтобы распечатать карту следует нажать кнопку  в строке нужной карты. В новой вкладке браузера откроется печатная форма карты.

Если у пациента нет ранее созданных карт, то будет отображена надпись: «Нет данных для отображения».

Для создания карты необходимо в поле «Тип карты» выбрать необходимый тип карты и нажать кнопку «Создать» (Рисунок 5). Если возраст пациента 18 лет и старше, то поле «Тип карты» автоматически заполняется значением «Санаторно-курортная карта». Если возраст пациента меньше 18 лет, то поле «Тип карты» автоматически заполняется значением «Санаторно-курортная карта для детей».

Тип карты

Санаторно-курортная карта

Санаторно-курортная карта

Санаторно-курортная карта для детей

Создать

Рисунок 5. Справочник типов карт

1.1 Заполнение формы «Санаторно-курортная карта»

Для создания санаторно-курортной карты необходимо выбрать тип карты «Санаторно-курортная карта» и нажать кнопку «Создать».

Отобразится форма «Санаторно-курортная карта» (Рисунок 6).

Санаторно-курортная карта

Статус: Черновик

Карта Обратный талон

Дата * 04.06.2023 Направлен из медицинской организации 470102 - Поликлиника

Случай лечения * ТАП №2684783, 31.05.2023, Терапевты Вид оплаты * 1 - ОМС

Законный (уполномоченный) представитель

✓ Сведения по направлению на санаторно-курортное лечение

Направление на санаторно-курортное лечение

Инвалидность пациента Заболевание, являющееся причиной инвалидности

Категория льготы Субъект РФ Ближайший к месту проживания субъект РФ

Климатические факторы в месте проживания Климат в месте проживания ☐ Сопровождение

✓ Данные путевки в санаторно-курортную организацию

Печать/ЭМД Закрыть Сохранить Подписать и отправить

Рисунок 6. Форма «Санаторно-курортная карта»

Форма содержит две вкладки «Карта» и «Обратный талон».

На вкладке «Карта» отображаются следующие поля:

- «Номер карты» – присваивается автоматически после сохранения карты. Поле недоступно для заполнения, регулируется настройкой «Текущий номер сан-кур карты». Описание настройки приведено в Руководстве системного программиста ТМ МИС SaaS.
- «Дата» – заполняется автоматически текущей датой. Доступно для редактирования с помощью календаря или вручную, выбранная дата не может быть больше текущей. Поле обязательно для заполнения.

- «Направлен из медицинской организации» – заполняется автоматически данными авторизованного пользователя. Недоступно для редактирования.
- «Случай лечения» – заполняется автоматически данными ТАП пациента: номер ТАП, дата открытия ТАП, ФИО и должность врача. Недоступно для редактирования.
- «Вид оплаты» – по умолчанию поле заполнено видом оплаты, установленным в ТАП. Поле доступно для редактирования и обязательно для заполнения.

Блок «Законный (уполномоченный) представитель» содержит следующие поля (Рисунок 7):

- «Законный (уполномоченный) представитель» – выбор значения из справочника. Если в МКАБ пациента указан только один представитель, поле автоматически заполняется данными найденного представителя.

Поля «Документ удостоверяющий личность», «Серия», «Номер», «Дата выдачи», «СНИЛС», «Кем выдан», «Тип родственной связи», «Документ удостоверяющий полномочия законного представителя», «Серия», «Номер», «Дата выдачи», «Кем выдан», «Телефон», «Адрес организации», «ОГРН» заполняются автоматически данными представителя, указанными в МКАБ пациента. Поля «Документ удостоверяющий личность», «Серия», «Номер», «Дата выдачи», «СНИЛС», «Кем выдан», «Тип родственной связи», «Документ удостоверяющий полномочия законного представителя», «Серия», «Номер», «Дата выдачи», «Кем выдан», «Адрес организации», «ОГРН» недоступны для редактирования.

Рисунок 7. Блок «Законный (уполномоченный) представитель»


Блок «Сведения по направлению на санаторно-курортное лечение» содержит следующие поля (Рисунок 8):

- «Направление на санаторно-курортное лечение» – выбор значения из справочника. В выпадающем списке отображаются все направления с типом «Направление на санаторно-курортное лечение» в статусе «Выписано», относящиеся к МКАБ текущего пациента. В поле отображается номер ТАП, в рамках которого было

оформлено направление; Номер направления; Дата направления; Врач/врачи, указанные в направлении.

- «Инвалидность пациента» – заполняется автоматически при наличии инвалидности у пациента, указанной в МКАБ. Если у пациента имеется несколько записей, то в поле будет отображаться последняя добавленная запись об инвалидности. Поле недоступно для редактирования.
- «Заболевание, являющееся причиной инвалидности» – заполняется автоматически данными указанными в МКАБ, недоступно для редактирования.
- «Категория льготы» – выбор значения из справочника. По умолчанию заполняется значением, указанным в соответствующем поле направления на санаторно-курортное лечение. Поле доступно для редактирования, заполняется путем выбора нужного значения из выпадающего списка. Список значений в выпадающем списке отфильтрован в зависимости от указанных льгот в МКАБ.
- «Субъект РФ» – выбор значения из справочника. По умолчанию заполняется значением, указанным в соответствующем поле направления на санаторно-курортное лечение. Поле доступно для редактирования.
- «Ближайший к месту проживания субъект РФ» – выбор значения из справочника. По умолчанию заполняется значением, указанным в соответствующем поле направления на санаторно-курортное лечение. Поле доступно для редактирования.
- «Климатические факторы в месте проживания» – выбор значения из справочника. По умолчанию заполняется значением, указанным в соответствующем поле направления на санаторно-курортное лечение. Поле доступно для редактирования. Обязательно для заполнения, если заполнено поле «Категория льготы».
- «Климат в месте проживания» – выбор значения из справочника. По умолчанию заполняется значением, указанным в соответствующем поле направления на санаторно-курортное лечение. Поле доступно для редактирования. Обязательно для заполнения, если заполнено поле «Категория льготы».

Если в направлении на санаторно-курортное лечение установлен признак

«Сопровождение», то флажок  Сопровождение будет установлен автоматически. Поле доступно для редактирования.

Сведения по направлению на санаторно-курортное лечение			
Направление на санаторно-курортное лечение ТАП №2684783; Направление №47010127849333 от 06.06.2023, Иванов П. С., Иванов П. С.			
Инвалидность пациента III гр(05.06.2023 - 05.06.2024)		Заболевание, являющееся причиной инвалидности A01.1 - Паратиф А	
Категория льготы	Субъект РФ Респ. Бурятия,	Ближайший к месту проживания субъект РФ край. Ставропольский,	
Климатические факторы в месте проживания *	Климат в месте проживания *		Сопровождение
2 - Климат полупустынь	6 - Резко континентальный умеренный		<input checked="" type="checkbox"/>

Рисунок 8. Блок «Сведения по направлению на санаторно-курортное лечение»

Блок «Данные путевки в санаторно-курортную организацию» содержит следующие поля (Рисунок 9):

- «Номер путевки» – заполняется вручную. Поле обязательно для заполнения.
- «Рекомендуемое лечение» – выбор значения из справочника. Поле обязательно для заполнения.
- «Продолжительность лечения, дней» – заполняется вручную. Поле обязательно для заполнения.
- «Направлен в санаторно-курортную организацию» – выбор значения из справочника. Поле обязательно для заполнения.

Если необходимо ввести организацию вручную, то необходимо установить флажок

☒ Ввести организацию вручную

Данные путевки в санаторно-курортную организацию	
Номер путевки *	Рекомендуемое лечение *
Продолжительность лечения, д...	
Направлен в санаторно-курортную организацию *	<input type="checkbox"/> Ввести организацию вручную

Рисунок 9. Блок «Данные путевки в санаторно-курортную организацию»

При создании карты блок «Диагнозы» предзаполняется данными из текущего ТАП, если выбрано направление на санаторно-курортное лечение блок «Диагнозы» предзаполняется данными из выбранного направления. Для добавления основного или дополнительного диагноза в блоке «Диагнозы» следует нажать кнопку «Добавить диагноз», отобразится блок добавления диагноза (Рисунок 10).

Диагнозы

Добавьте основной и дополнительный диагноз

Дата	Диагноз	Тип диагноза	Характер заболевания
Нет данных для отображения			
Тип диагноза *	Диагноз *	Характер заболевания *	Дата * 02.06.2023
Диспансерный учет	Травма	Внешняя причина	
Клинический диагноз			
Комментарий			
Врач установивший диагноз 91100 - Иванов П. С. (Терапевты, Терапия, Рентген-кабинет, Поликлиника)			

Отменить

Сохранить

Добавить диагноз

Рисунок 10. Блок «Диагнозы»

Блок «Диагнозы» содержит следующие поля:

- «Тип диагноза» – заполняется выбором значения из справочника. Поле обязательно для заполнения.
- «Диагноз» – заполняется выбором значения из справочника. Поле обязательно для заполнения.
- «Характер заболевания» – заполняется выбором значения из справочника. Поле обязательно для заполнения.
- «Дата» – автоматически заполняется текущей датой и доступно для редактирования путем ввода значения с клавиатуры или выбора даты из календаря. Поле обязательно для заполнения.
- «Диспансерный учет» – заполняется выбором значения из справочника.
- «Травма» – заполняется выбором значения из справочника. Поле обязательно для заполнения при типе диагноза «Основной» и, если в поле «Диагноз» указан диагноз в диапазоне S00-T98.
- «Внешняя причина» – заполняется выбором значения из справочника. Поле доступно для заполнения, если в поле «Тип диагноза» указан «Основной» и в поле «Диагноз» указан диагноз из диапазона S00-T98. Диапазон диагнозов для поля «Внешняя причина» – V01-Y98.
- «Клинический диагноз» – заполняется вводом данных вручную с клавиатуры.
- «Комментарий» – заполняется вводом данных вручную с клавиатуры.

- «Врач установивший диагноз» — заполняется автоматически данными авторизованного пользователя. Поле доступно для редактирования, заполняется путем выбора значения из справочника. Поле обязательно для заполнения.

Для сохранения диагноза необходимо нажать кнопку «Сохранить». Введенные данные будут сохранены, форма добавления основного диагноза закроется. Для того чтобы закрыть форму добавления диагноза без сохранения, необходимо нажать кнопку «Отменить».

Поля «Жалобы» и «Длительность заболевания, анамнез, предшествующее лечение, в том числе санаторно-курортное» заполняются вводом данных вручную с клавиатуры. По умолчанию заполняются данными на основании текущего ТАП. Поля доступны для редактирования и обязательны для заполнения.

Поле «Врач, заполнивший карту» заполняется автоматически данными авторизованного пользователя. Поле доступно для редактирования, заполняется путем выбора значения из справочника. Поле обязательно для заполнения.

Поле «Врач, заверивший карту» заполняется путем выбора значения из справочника. Поле обязательно для заполнения.

В блоке «Связанные документы» отображаются ЭМД пациента. Блок «Связанные документы» (Рисунок 11) доступен только после сохранения формы санаторно-курортной карты. Прикрепление, открепление и добавление документов доступно только для карт в статусе «Черновик».

Рисунок 11. Блок «Связанные документы»

Блок состоит из вкладок: «Все ЭМД пациента», «ЭМД, связанные с документом» и «Другие связанные документы».

На вкладке «Все ЭМД пациента» отображаются все ЭМД пациента в статусе «Зарегистрирован». Вкладка «Все ЭМД пациента» содержит следующие поля:

- «Номер документа/Номер ЭМД» – заполняется вручную с клавиатуры.
- «Тип ЭМД» – заполняется путем выбора нужного значения из выпадающего списка.
- «Подписант» – заполняется путем выбора нужного значения из выпадающего списка.
- «Дата создания документа» – в поле следует указать даты «с» и «по» для фильтрации по полю «Дата». По умолчанию в поле «с» указывается дата на 30 дней меньше текущей даты.
- «По случаю лечения» – для отображения ЭМД в рамках текущего случая лечения следует установить флажок в поле «По случаю лечения».
- «РРЕМД» – заполняется путем установки флажка, в случае если ЭМД входит в региональный реестр электронных медицинских документов. При установленном флажке «РРЕМД» поля «Подписант» и «По случаю лечения» недоступны для заполнения.
- «Медицинская организация» – заполняется путем выбора нужного значения из выпадающего списка. Поле доступно для заполнения после установки флажка «РРЕМД».

Для очистки полей следует нажать кнопку «Очистить». Чтобы найти ЭМД следует нажать кнопку «Найти». Под панелью фильтрации отобразится список ЭМД пациента, соответствующий условиям поиска (Рисунок 12).

Связанные документы

Все ЭМД пациента
ЭМД, связанные с документом
Другие связанные документы

Номер документа/Номер ЭМД

Тип ЭМД

Подписант

Дата создания документа

☐ По случаю лечения
☐ РРЭМД

Медицинская организация

Найти



Очистить

Строк на странице: 10

Записей: 2

Дата	Номер документа	Тип ЭМД	Дата регистрации	Номер ЭМД	Подписант
03.05.2023	470101-202426		12.05.2023 12:18:07	50.12.212.0.1.13.1114	Государственное бюджетное учреждение здравоохранения Московской области Талдомская центральная районная больница
28.10.2022	AA-2288941354		12.05.2023 12:25:02	50.12.212.0.1.13.1115	Государственное бюджетное учреждение здравоохранения Московской области Талдомская центральная районная больница

Рисунок 12. Список ЭМД

Для просмотра ЭМД следует нажать кнопку . При нажатии кнопки  ЭМД будет удален из списка во вкладке «Все ЭМД пациента» и добавлен в таблицу во вкладке «ЭМД, связанные с документом» (Рисунок 13).

Дата	Номер документа	Тип ЭМД	Дата регистрации	Номер ЭМД	Подписант
03.05.2023	470101-202426		12.05.2023 12:18:07	50.12.212.0.1.13.1114	Государственное бюджетное учреждение здравоохранения Московской области Талдомская центральная районная больница

Рисунок 13. Прикрепление ЭМД

На вкладке «ЭМД, связанные с документом» отображается список всех ЭМД пациента, привязанных к данной санаторно-курортной карте (Рисунок 14).

12

- «Дата выдачи» – заполняется вручную с клавиатуры или путем выбора значения из календаря. Дата выдачи не может быть больше текущей. Поле обязательно для заполнения.
- «Вид документа» – заполняется путем выбора нужного значения из выпадающего списка. Поле обязательно для заполнения.
- «Описание документа» – заполняется вручную с клавиатуры.

Рисунок 16. Добавление ЭМД на вкладке «Другие связанные документы»

Чтобы сохранить информацию об ЭМД следует нажать кнопку «Сохранить». Для отмены действия следует нажать кнопку «Отменить». Для редактирования ЭМД следует нажать кнопку . Чтобы удалить ЭМД следует нажать кнопку .

В случае если в санаторно-курортной карте отсутствуют связанные документы, то при подписании карты отобразится сообщение об ошибке формирования СЭМД. Санаторно-курортная карта при этом будет подписана и примет статус «Выписано» (Рисунок 17).



Рисунок 17. Сообщение об ошибке формирования СЭМД при отсутствии связанных документов

Для сохранения внесенных данных на форме санаторно-курортной карты следует нажать кнопку «Сохранить».

Для возврата в ТАП без сохранения внесенных данных следует нажать кнопку «Закрыть».

Для подписания санаторно-курортной карты и формирования СЭМД «Санаторно-курортная карта» следует нажать кнопку «Подписать и отправить» на форме «Санаторно-курортная карта» (Рисунок 18) или на форме предварительного просмотра ЭМД, открываемой по кнопке «Печать/ЭМД» – «СЭМД "Санаторно-курортная карта"» (Рисунок 19).

☰

Санаторно-курортная карта

Статус: Черновик

Карта

Обратный талон

Номер карты
251

Дата *
02.06.2023

Направлен из медицинской организации
470102 - Поликлиника

Случай лечения *
ТАП №2684783, 31.05.2023, Терапевты

Вид оплаты *
1 - ОМС

Законный (уполномоченный) представитель

Документ удостоверяющий личность
Свидетельство о рождении

Серия

Номер

Дата выдачи
21.05.2010

СНИЛС

Кем выдан
ЗАГС

Тип родственной связи

Документ удостоверяющий полномочия законного представителя

Серия

Номер

Дата выдачи

Кем выдан

Телефон

✓ Сведения по направлению на санаторно-курортное лечение

Направление на санаторно-курортное лечение
ТАП №2674714; Направление №470101457538504 от 17.04.2023, Никифорова А. С.

Инвалидность пациента

Заболевание, являющееся причиной инвалидности

Категория льготы

Субъект РФ

Ближайший к месту проживания субъект РФ

Климатические факторы в месте проживания

Климат в месте проживания

☐ Сопровождение

Печать/ЭМД

Закрыть

Сохранить

Подписать и отправить

Рисунок 18. Кнопка «Подписать и отправить» на форме «Санаторно-курортная карта»

Предварительный просмотр ЭМД

66c413b0-7241-4b56-afc5-7218cf98fbd 1 / 1 100%

Медицинская организация: Название: Государственное бюджетное учреждение здравоохранения Московской области Талдомская центральная больница
Адрес:
Контакты:

Санаторно-курортная карта от 20 Июня 2023

Пациент: ФИО:
Пол: Женский
Дата рождения (возраст): 06.12.1980 (43 лет)

Идентификаторы пациента: Номер амбулаторной карты: МК02788
СНИЛС:
Полис ОМС:
Серия: Номер:

Документ, удостоверяющий личность: Документ: Паспорт гражданина Российской Федерации
Серия: Номер: Дата выдачи:
Кем выдан: УМВД России по Белгородской области

Контактная информация: Адрес постоянной регистрации:
Адрес фактического проживания:
Контакты:

Общие сведения
Номер документа: 325
Необходимость сопровождения пациента: нет

Жалобы
нет

Печать Скачать Подписать и отправить

Рисунок 19. Кнопка «Подписать и отправить» на форме предварительного просмотра ЭМД

В результате успешного подписания отобразится информационное сообщение о том, что санаторно-курортная карта успешно подписана (Рисунок 20) и СЭМД «Санаторно-курортная карта» подписан и отправлен в РЭМД (Рисунок 21).

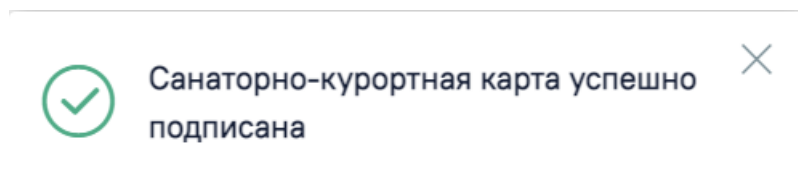


Рисунок 20. Информационное сообщение

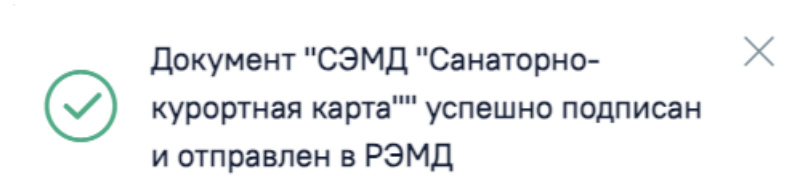


Рисунок 21. Информационное сообщение о сохранении и отправке СЭМД «Санаторно-курортная карта»

При необходимости редактирования карты для исправления ошибки следует снять подпись с документа, нажав кнопку «Снять подпись» (Рисунок 22), затем заново сформировать документ. Кнопка «Снять подпись» доступна при наличии роли «Отмена подписи».



Карта

Обратный талон

Номер карты	Дата *	Направлен из медицинской организации
252	02.06.2023 ×	470102 - Поликлиника

Случай лечения *

Вид оплаты

ТАП №2684783, 31.05.2023, Иванов

Терапевты

1 - ОМС

Законный (уполномоченный) представитель

✓ Сведения по направлению на санаторно-курортное лечение

Направление на санаторно-курортное лечение

ТАП №2683310; Направление №470101754095 от 05.04.2023,

Инвалидность пациента

Заболевание, являющееся причиной инвалидности

Печать/ЭМД

Заккрыть

Аннулировать

Снять подпись

Рисунок 22. Отображение кнопки «Снять подпись»

Для аннулирования карты необходимо нажать кнопку «Аннулировать», данная кнопка доступна для карт в статусе «Выписано».

Для вывода печатной формы санаторно-курортной карты необходимо нажать кнопку «Печать/ЭМД» и выбрать пункт «Форма № 072/у «Санаторно-курортная карта»» (Рисунок 23). Переход к печатной форме доступен только для санаторно-курортных карт в статусе «Выписано» или «Завершено».

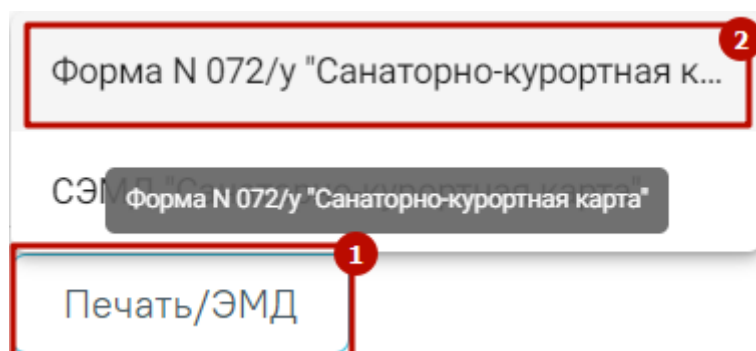


Рисунок 23. Пункт «Форма № 072/у «Санаторно-курортная карта»»

В результате в новой вкладке браузера откроется печатная форма санаторно-курортной карты, на которой следует нажать кнопку «Печать» (Рисунок 24). Печать доступна неограниченное количество раз.

9b95edd8-c2b1-4823-a172-13a69714d3b0 1 / 3 100% +

1

2

3

Наименование медицинской организации
Поликлиника

Адрес

Код формы по ОКУД
Код учреждения по ОКПО **12345678**
Медицинская документация
Форма N 072/у

Санаторно-курортная карта № 253
2 июня 2023 года

Выдается при предъявлении путевки на санаторно-курортное лечение. Без настоящей карты путевка недействительна.

1. Фамилия, имя, отчество пациента(ки) _____

2. Пол 1. Мужской ☐ 2. Женский ☒ 3. Дата рождения **06.12.1980**

4. Место регистрации: субъект Российской Федерации **Белгородская обл.**
район _____ город **Белгород**
населенный пункт _____

улица **Калинина** дом _____ квартира _____

5. Идентификационный номер в системе ОМС

5	7	6	7	8	9	0	6	3	3	8	6
9	5	7	5								

6. Субъект Российской Федерации _____ (код субъекта Российской Федерации)

7. Ближайший субъект Российской Федерации _____ (код ближайшего субъекта Российской Федерации к месту проживания)

8. Климат в месте проживания _____

9. Климатические факторы в месте проживания _____

10. Код льготы _____

11. Сопровождение** ☐

12. Документ, удостоверяющий право на получение набора социальных услуг
Номер _____ Серия _____ Дата выдачи _____

13. СНИЛС

5	8	6	-	2	7	-	5	7	2	3	0
---	---	---	---	---	---	---	---	---	---	---	---

14. № медицинской карты пациента, получающего медицинскую помощь в амбулаторных условиях **МК02788**

15. Жалобы, длительность заболевания, анамнез, предшествующее лечение, в том числе санаторно-курортное
жалоб нет

16. Данные клинического, лабораторного, рентгенологического и других исследований (даты)

Рисунок 24. Печатная форма «Санаторно-курортная карта»

Для санаторно-курортной карты в статусе «Выписано» или «Завершено» доступна вкладка «Обратный талон» (Рисунок 25). Если санаторно-курортная карта находится в статусе «Завершено» и обратный талон ранее оформлен в другой МО, вкладка «Обратный талон» будет недоступна для редактирования.

Карта

Обратный талон

Период санаторно-курортного лечения *

с по Результат лечения * x ОГРН организации

Санаторно-курортная организация * ☐ Ввести организацию вручную

Сведения о проведенном лечении

Эпикриз, включая данные обследования

Рекомендации по дальнейшему лечению

☐ Наличие обострений, потребовавших отмену процедур

✓ Диагнозы при направлении в санаторно-курортную организацию 1 запись

Дата	Диагноз	Тип диагноза	Характер заболевания
13.06.2023	I50.0 - Застойная сердечная недостаточность	Основной	Острое

Добавить диагноз

✓ Диагнозы при выписке из санаторно-курортной организации 1 запись

Дата	Диагноз	Тип диагноза	Характер заболевания
13.06.2023	I50.0 - Застойная сердечная недостаточность	Основной	Острое

Добавить диагноз

Лечащий врач *

Главный врач санаторно-курортной организации

Печать/ЭМД

Заккрыть

Сохранить


Рисунок 25. Вкладка «Обратный талон»

На вкладке «Обратный талон» отображаются следующие поля:


- «Период санаторно-курортного лечения с... по...» – заполняется с помощью календаря или вручную. Поле обязательно для заполнения.
- «Результат лечения» – выбор значения из справочника. Поле обязательно для заполнения.
- «ОГРН организации» –заполняется автоматически и недоступно для редактирования, если в поле «Санаторно-курортная организация» значение выбрано из справочника. Если установлен признак «Ввести организацию вручную», поле доступно для редактирования и заполняется вводом вручную с клавиатуры.
- «Санаторно-курортная организация» – выбор значения из справочника. Поле обязательно для заполнения. Если необходимо ввести организацию вручную, то необходимо установить флажок ☒ Ввести организацию вручную .
- «Сведения о проведенном лечении» – заполняется вручную вводом значения с клавиатуры.
- «Эпикриз, включая данные обследования» – заполняется вручную вводом значения с клавиатуры.

- «Рекомендации по дальнейшему исследованию» – заполняется вручную вводом значения с клавиатуры.

Если у пациента выявлены обострения, требующие отмену процедур, следует

установить признак  Наличие обострений, потребовавших отмену процедур

Блок «Диагнозы при направлении в санаторно-курортную организацию»

Блок «Диагнозы при направлении в санаторно-курортную организацию» предзаполняется данными из текущего ТАП, если выбрано направление на санаторно-курортное лечение, то блок будет заполнен данными из выбранного направления (Рисунок 26). Блок недоступен для редактирования. Для просмотра подробной информации о диагнозе необходимо нажать .





✓ Диагнозы при направлении в санаторно-курортную организацию 1 запись			
Дата	Диагноз	Тип диагноза	Характер заболевания
 13.06.2023	I50.0 - Застойная сердечная недостаточность	Основной	Острое
 Добавить диагноз			

Рисунок 26. Блок «Диагнозы при направлении в санаторно-курортную организацию»

Блок «Диагнозы при выписке из санаторно-курортной организации»

Блок «Диагнозы при выписке из санаторно-курортной организации» предзаполняется данными из текущего ТАП, если выбрано направление на санаторно-курортное лечение, то блок будет заполнен данными из выбранного направления. Для добавления основного или дополнительного диагноза в блоке «Диагнозы при выписке из санаторно-курортной организации» следует нажать кнопку «Добавить диагноз», отобразится блок добавления диагноза (Рисунок 27).



✓ Диагнозы при выписке из санаторно-курортной организации 1 запись

Дата	Диагноз	Тип диагноза	Характер заболевания
 13.06.2023	I50.0 - Застойная сердечная недостаточность	Основной	Острое 

Тип диагноза *

Диагноз *

Характер заболевания *

Дата * 14.06.2023  

Диспансерный учет


Травма

Внешняя причина

Клинический диагноз

Комментарий

Врач установивший диагноз

91100 - Иванов П. С. (Терапевты, Терапия, Рентген-кабинет, Поликлиника (ГБУЗ МО "Талдомская ЦРБ")) 

Отменить

Сохранить


 Добавить диагноз

Рисунок 27. Блок «Диагнозы при выписке из санаторно-курортной организации»

Блок «Диагнозы при выписке из санаторно-курортной организации» содержит следующие поля:

- «Тип диагноза» – заполняется выбором значения из справочника. Поле обязательно для заполнения.
- «Диагноз» – заполняется выбором значения из справочника. Поле обязательно для заполнения.
- «Характер заболевания» – заполняется выбором значения из справочника. Поле обязательно для заполнения.
- «Дата» – автоматически заполняется текущей датой и доступно для редактирования путем ввода значения с клавиатуры или выбора даты из календаря. Поле обязательно для заполнения.
- «Диспансерный учет» – заполняется выбором значения из справочника.
- «Травма» – заполняется выбором значения из справочника. Поле обязательно для заполнения при типе диагноза «Основной» и если в поле «Диагноз» указан диагноз в диапазоне S00-T98.
- «Внешняя причина» – заполняется выбором значения из справочника. Поле доступно для заполнения, если в поле «Тип диагноза» указан «Основной» и в поле «Диагноз» указан диагноз из диапазона S00-T98. Диапазон диагнозов для поля «Внешняя причина» – V01-Y98.
- «Клинический диагноз» – заполняется вводом данных вручную с клавиатуры.
- «Комментарий» – заполняется вводом данных вручную с клавиатуры.
- «Врач установивший диагноз» – заполняется автоматически данными авторизованного пользователя. Поле доступно для редактирования, заполняется путем выбора значения из справочника. Поле обязательно для заполнения.

Для сохранения диагноза необходимо нажать кнопку «Сохранить». Введенные данные будут сохранены, форма добавления основного диагноза закроется. Для того чтобы закрыть форму добавления диагноза без сохранения, необходимо нажать кнопку «Отменить».

- «Лечащий врач» – заполняется вручную вводом данных с клавиатуры. Поле обязательно для заполнения.
- «Главный врач санаторно-курортной организации» – заполняется вручную вводом данных с клавиатуры.

Для сохранения внесенных данных следует нажать кнопку «Сохранить». В результате успешного сохранения отобразится информационное сообщение «Обратный

талон успешно сохранен» (Рисунок 28). При сохранении вкладки «Обратный талон» санаторно-курортная карта переходит в статус «Завершено».



Рисунок 28. Информационное сообщение

Для возврата в ТАП пациента без сохранения внесенных данных следует нажать кнопку «Закрыть».

При нажатии кнопки «Печать/ЭМД» отображается выпадающий список документов доступных для печати и формирования СЭМД (Рисунок 29). Если обратный талон был сформирован в санаторно-курортной организации, в которую был направлен пациент, для просмотра будет доступен СЭМД «Обратный талон санаторно-курортной карты».

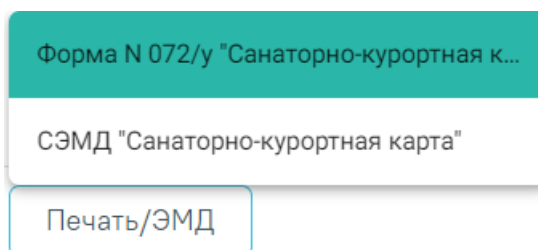


Рисунок 29. Кнопка «Печать/ЭМД»

1.1.1. Формирование СЭМД «Санаторно-курортная карта»

Для формирования СЭМД «Санаторно-курортная карта» следует нажать кнопку «Подписать и отправить» на форме санаторно-курортной карты (Рисунок 30) или на форме предварительного просмотра ЭМД, открываемого по кнопке «Печать/ЭМД» – СЭМД «Санаторно-курортная карта» (Рисунок 31).



Санаторно-курортная карта

Статус: Черновик

Карта

Обратный талон

Номер карты	Дата *	Направлен из медицинской организации	
251	02.06.2023	470102 - Поликлиника	
Случай лечения *		Вид оплаты *	
ТАП №2684783, 31.05.2023, Терапевты		1 - ОМС	

Законный (уполномоченный) представитель

Документ удостоверяющий личность

Свидетельство о рождении

Кем выдан

ЗАГС

Серия

Номер

Дата выдачи

СНИЛС

Тип родственной связи

Документ удостоверяющий полномочия законного представителя

Серия

Номер

Дата выдачи

Кем выдан

Телефон

Сведения по направлению на санаторно-курортное лечение

Направление на санаторно-курортное лечение

ТАП №2674714; Направление №470101457538504 от 17.04.2023, Никифорова А. С.,

Инвалидность пациента

Заболевание, являющееся причиной инвалидности

Категория льготы

Субъект РФ

Ближайший к месту проживания субъект РФ

Климатические факторы в месте проживания

Климат в месте проживания

☐ Сопровождение

Печать/ЭМД

Закрыть

Сохранить

Подписать и отправить

Рисунок 30. Кнопка «Подписать и отправить» на форме санаторно-курортной карты

Предварительный просмотр ЭМД

f991730f-488c-44d2-b85b-9b2cf90bee9e

1 / 1

90%

1

Медицинская организация

Название: Государственное бюджетное учреждение здравоохранения Московской области Талдомская центральная районная больница

Адрес: 141981, Московская обл.,

Контакты: Телефон: , Факс (раб.): , Электронная почта:

Санаторно-курортная карта от 27 Июня 2023

Пациент

ФИО:

Пол: Женский

Дата рождения (возраст): 06.12.1980 (43 лет)

Идентификаторы пациента

Номер амбулаторной карты: МК02788

СНИЛС:

Полис ОМС:

Серия: Номер: (АДЫГЕЙСКИЙ ФИЛИАЛ АО "СТРАХОВАЯ КОМПАНИЯ "СОГАЗ-МЕД")

Документ, удостоверяющий личность

Документ: Паспорт гражданина Российской Федерации

Серия: Номер: Дата выдачи: 15.08.2007

Кем выдан:

Контактная информация

Адрес постоянной регистрации: 308001, г Белгород.

Адрес фактического проживания: 308001, г Белгород.

Контакты: Телефон: , Телефон (моб.): , Электронная почта:

Общие сведения

Номер документа 353

Необходимость сопровождения пациента нет

Жалобы

нет

Длительность заболевания, анамнез, предшествующее лечение, в том числе санаторно-курортное

Печать

Скачать

Подписать и отправить

Рисунок 31. Кнопка «Подписать и отправить» на форме предварительного просмотра ЭМД

При успешном выполнении операции отобразится сообщение, что ЭМД «Санаторно-курортная карта» успешно подписан и отправлен в РЭМД (Рисунок 32).

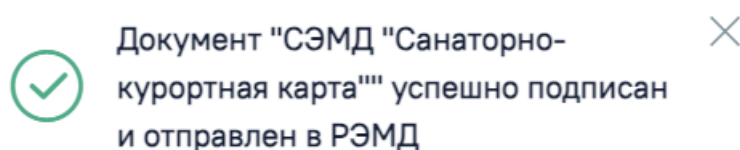


Рисунок 32. Информационное сообщение

В случае, если при отправке документа произошла ошибка, следует переотправить документ, нажав кнопку «Отправить». При необходимости редактирования санаторно-курортной карты для исправления ошибки следует снять подпись с документа, нажав кнопку «Снять подпись», затем заново сформировать документ. Кнопка «Снять подпись» доступна при наличии роли «Отмена подписи».

1.2 Заполнение формы «Санаторно-курортная карта для детей»

Для создания санаторно-курортной карты для детей необходимо выбрать тип карты «Санаторно-курортная карта для детей» и нажать кнопку «Создать».

Отобразится форма «Санаторно-курортная карта для детей» (Рисунок 33).

Рисунок 33. Форма «Санаторно-курортная карта для детей»

Форма содержит две вкладки «Карта» и «Обратный талон».

На вкладке «Карта» отображаются следующие поля:

- «Номер карты» – присваивается автоматически после сохранения карты. Поле недоступно для заполнения, регулируется настройкой «Текущий номер сан-кур карты». Описание настройки приведено в Руководстве системного программиста ТМ МИС SaaS.
- «Дата» – заполняется автоматически текущей датой. Доступно для редактирования с помощью календаря или вручную, выбранная дата не может быть больше текущей. Поле обязательно для заполнения.
- «Направлен из медицинской организации» – заполняется автоматически данными авторизованного пользователя. Недоступно для редактирования.
- «Случай лечения» – заполняется автоматически данными ТАП пациента: номер ТАП, дата открытия ТАП, ФИО и должность врача. Недоступно для редактирования.
- «Вид оплаты» – по умолчанию поле заполнено видом оплаты, установленным в ТАП. Поле доступно для редактирования и обязательно для заполнения.

Блок «Законный (уполномоченный) представитель» содержит следующие поля (Рисунок 34):

- «Законный (уполномоченный) представитель» – выбор значения из справочника. Если в МКАБ пациента указан только один представитель, поле автоматически заполняется данными найденного представителя.

Поля «Документ удостоверяющий личность», «Серия», «Номер», «Дата выдачи», «СНИЛС», «Кем выдан», «Тип родственной связи», «Документ удостоверяющий полномочия законного представителя», «Серия», «Номер», «Дата выдачи», «Кем выдан», «Телефон», «Адрес организации», «ОГРН» заполняются автоматически данными представителя, указанными в МКАБ пациента. Поля «Документ удостоверяющий личность», «Серия», «Номер», «Дата выдачи», «СНИЛС», «Кем выдан», «Тип родственной связи», «Документ удостоверяющий полномочия законного представителя», «Серия», «Номер», «Дата выдачи», «Кем выдан», «Адрес организации», «ОГРН» недоступны для редактирования.

Законный (уполномоченный) представитель				
Документ удостоверяющий личность	Серия	Номер	Дата выдачи	СНИЛС
Свидетельство о рождении			21.05.2010	
Кем выдан			Тип родственной связи	
ЗАГС				
Документ удостоверяющий полномочия законного представителя	Серия	Номер	Дата выдачи	
Кем выдан			Телефон	


Рисунок 34. Блок «Законный (уполномоченный) представитель»

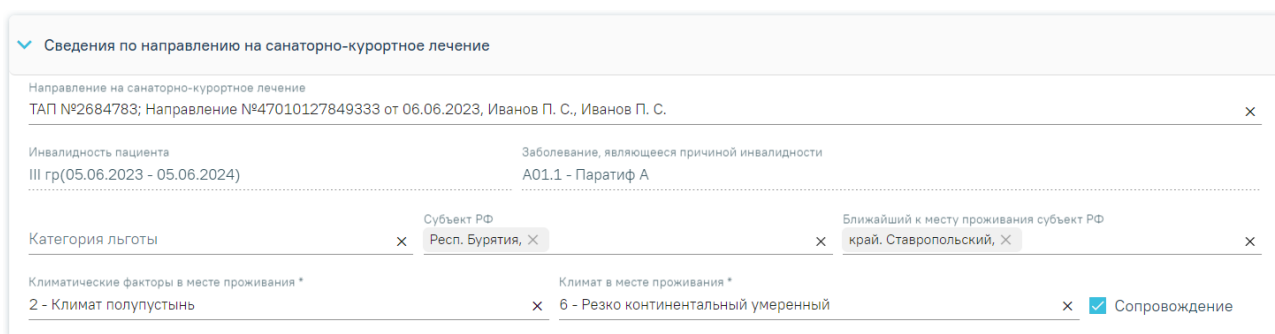
Блок «Сведения по направлению на санаторно-курортное лечение» содержит следующие поля (Рисунок 35):

- «Направление на санаторно-курортное лечение» – выбор значения из справочника. В выпадающем списке отображаются все направления с типом «Направление на санаторно-курортное лечение» в статусе «Выписано», относящиеся к МКАБ текущего пациента. В поле отображается номер ТАП, в рамках которого было оформлено направление; Номер направления; Дата направления; Врач/врачи, указанные в направлении.
- «Инвалидность пациента» – заполняется автоматически при наличии инвалидности у пациента, указанной в МКАБ. Если у пациента имеется несколько записей, то в поле будет отображаться последняя добавленная запись об инвалидности. Поле недоступно для редактирования.
- «Заболевание, являющееся причиной инвалидности» – заполняется автоматически данными указанными в МКАБ, недоступно для редактирования.
- «Категория льготы» – выбор значения из справочника. По умолчанию заполняется значением, указанным в соответствующем поле направления на санаторно-курортное лечение. Поле доступно для редактирования, заполняется путем выбора нужного значения из выпадающего списка. Список значений в выпадающем списке отфильтрован в зависимости от указанных льгот в МКАБ.
- «Субъект РФ» – выбор значения из справочника. По умолчанию заполняется значением, указанным в соответствующем поле направления на санаторно-курортное лечение. Поле доступно для редактирования.
- «Ближайший к месту проживания субъект РФ» – выбор значения из справочника. По умолчанию заполняется значением, указанным в соответствующем поле направления на санаторно-курортное лечение. Поле доступно для редактирования.
- «Климатические факторы в месте проживания» – выбор значения из справочника. По умолчанию заполняется значением, указанным в соответствующем поле

направления на санаторно-курортное лечение. Поле доступно для редактирования. Обязательно для заполнения, если заполнено поле «Категория льготы».

- «Климат в месте проживания» – выбор значения из справочника. По умолчанию заполняется значением, указанным в соответствующем поле направления на санаторно-курортное лечение. Поле доступно для редактирования. Обязательно для заполнения, если заполнено поле «Категория льготы».

Если в направлении на санаторно-курортное лечение установлен признак «Сопровождение», то флажок  Сопровождение будет установлен автоматически. Поле доступно для редактирования.



Сведения по направлению на санаторно-курортное лечение

Направление на санаторно-курортное лечение
ТАП №2684783; Направление №47010127849333 от 06.06.2023, Иванов П. С., Иванов П. С.

Инвалидность пациента
III гр(05.06.2023 - 05.06.2024)

Заболевание, являющееся причиной инвалидности
A01.1 - Паратиф А

Категория льготы
x

Субъект РФ
Респ. Бурятия, x

Ближайший к месту проживания субъект РФ
край. Ставропольский, x

Климатические факторы в месте проживания *
2 - Климат полупустынь x

Климат в месте проживания *
6 - Резко континентальный умеренный x


☒ Сопровождение

Рисунок 35. Блок «Сведения по направлению на санаторно-курортное лечение»

Блок «Данные путевки в санаторно-курортную организацию» содержит следующие поля (Рисунок 36):

- «Номер путевки» – заполняется вручную. Поле обязательно для заполнения.
- «Рекомендуемое лечение» – выбор значения из справочника. Поле обязательно для заполнения.
- «Продолжительность лечения, дней» – заполняется вручную. Поле обязательно для заполнения.
- «Направлен в санаторно-курортную организацию» – выбор значения из справочника. Поле обязательно для заполнения.

Если необходимо ввести организацию вручную, то необходимо установить флажок

 Ввести организацию вручную

Данные путевки в санаторно-курортную организацию

Номер путевки * Рекомендуемое лечение * Продолжительность лечения, д...

Направлен в санаторно-курортную организацию * ☐ Ввести организацию вручную

Рисунок 36. Блок «Данные путевки в санаторно-курортную организацию»

При создании карты блок «Диагнозы» предзаполняется данными из текущего ТАП, если выбрано направление на санаторно-курортное лечение блок «Диагнозы» предзаполняется данными из выбранного направления. Для добавления основного или дополнительного диагноза в блоке «Диагнозы» следует нажать кнопку «Добавить диагноз», отобразится блок добавления диагноза (Рисунок 37).

Диагнозы | Добавьте основной и дополнительный диагноз

Дата	Диагноз	Тип диагноза	Характер заболевания
Нет данных для отображения			
Тип диагноза *	Диагноз *	Характер заболевания *	Дата * 02.06.2023 x
Диспансерный учет	Травма	Внешняя причина	
Клинический диагноз			
Комментарий			
Врач установивший диагноз 91100 - Иванов П. С. (Терапевты, Терапия, Рентген-кабинет, Поликлиника) x			
			Отменить Сохранить

Добавить диагноз

Рисунок 37. Блок «Диагнозы»

Блок «Диагнозы» содержит следующие поля:

- «Тип диагноза» – заполняется выбором значения из справочника. Поле обязательно для заполнения.
- «Диагноз» – заполняется выбором значения из справочника. Поле обязательно для заполнения.
- «Характер заболевания» – заполняется выбором значения из справочника. Поле обязательно для заполнения.
- «Дата» – автоматически заполняется текущей датой и доступно для редактирования путем ввода значения с клавиатуры или выбора даты из календаря. Поле обязательно для заполнения.
- «Диспансерный учет» – заполняется выбором значения из справочника.

- «Травма» – заполняется выбором значения из справочника. Поле обязательно для заполнения при типе диагноза «Основной» и, если в поле «Диагноз» указан диагноз в диапазоне S00-T98.
- «Внешняя причина» – заполняется выбором значения из справочника. Поле доступно для заполнения, если в поле «Тип диагноза» указан «Основной» и в поле «Диагноз» указан диагноз из диапазона S00-T98. Диапазон диагнозов для поля «Внешняя причина» – V01-Y98.
- «Клинический диагноз» – заполняется вводом данных вручную с клавиатуры.
- «Комментарий» – заполняется вводом данных вручную с клавиатуры.
- «Врач установивший диагноз» – заполняется автоматически данными авторизованного пользователя. Поле доступно для редактирования, заполняется путем выбора значения из справочника. Поле обязательно для заполнения.

Для сохранения диагноза необходимо нажать кнопку «Сохранить». Введенные данные будут сохранены, форма добавления основного диагноза закроется. Для того чтобы закрыть форму добавления диагноза без сохранения, необходимо нажать кнопку «Отменить».

- «Наименование образовательного учреждения» – по умолчанию заполняется данными из МКАБ пациента. Поле доступно для редактирования, заполняется путем ввода данных вручную с клавиатуры. Поле обязательно для заполнения (Рисунок 38).
- «Место работы представителя» – по умолчанию заполняется данными из МКАБ пациента. Поле доступно для редактирования, заполняется путем ввода данных вручную с клавиатуры. Поле обязательно для заполнения (Рисунок 38).
- «Анамнез жизни» – по умолчанию заполняется данными из текущего ТАП. Поле доступно для редактирования, заполняется путем ввода данных вручную с клавиатуры. Поле обязательно для заполнения (Рисунок 38).
- «Наследственность» – заполняется вводом данных вручную с клавиатуры. Поле обязательно для заполнения (Рисунок 38).
- «Профилактические прививки» – по умолчанию заполняется данными из блока «Иммунопрофилактика»: наименование инфекции, шаг вакцинации, дата последней вакцинации со статусом «Выполнена». Сортировка вывода прививок осуществляется по дате по убыванию. Поле доступно для редактирования, обязательно для заполнения (Рисунок 38).

- Поля «Жалобы» и «Длительность заболевания, анамнез, предшествующее лечение, в том числе санаторно-курортное» заполняются вводом данных вручную с клавиатуры. По умолчанию заполняются данными на основании текущего ТАП. Поля доступны для редактирования и обязательны для заполнения (Рисунок 38).
- «Врач, заполнивший карту» заполняется автоматически данными авторизованного пользователя. Поле доступно для редактирования, заполняется путем выбора значения из справочника. Поле обязательно для заполнения (Рисунок 38).
- «Врач, заверивший карту» заполняется путем выбора значения из справочника. Поле обязательно для заполнения (Рисунок 38).

Наименование образовательного учреждения *	
Место работы представителя *	
Анамнез жизни *	
Наследственность *	
Профилактические прививки * 20.02.2023 - Туберкулез, V1, БЦЖ, серия: 123, 0.05 мл, Внутрикожный; 25.01.2023 - Гепатит А, V5, Аваксим 160, серия: 1312, 0.5 мл; 25.01.2023 - Дифтерия, V2, Адасель, серия: 1213, 0.5 мл, Подкожный; 25.01.2023 - Коклюш, V2, Адасель, серия: 1213, 0.5 мл, Подкожный; 25.01.2023 - Столбняк, V1, Адасель, серия: 1213, 0.5 мл, Подкожный; 21.09.2022 - F(ab)-фрагменты иммуноглобулинов диагностические для выявления риккетсий группы клещевых пятнистых лихорадок флюоресцирующие сухие, серия: 124124, 3 %; 21.09.2022 - Коронавирусная инфекция (COVID-19), V1, Гам-КОВИД-Вак, серия: 7457, 0.5 мл, Внутримышечный; 21.09.2022 - Гепатит В, V1, Вакцина против гепатита В, серия: 7, 0.5 мл, Внутримышечный; 21.09.2022 - Грипп, V2, Агриппал S1, серия: 414, 0.5 мл, Внутримышечный; 21.09.2022 - V1, Аллерген из пера подушек, серия: 124125125125, 3 %; 21.09.2022 - Антигены ВИЧ-1 и ВИЧ-2, рекомбинантные очищенные для производства тест-систем иммуноферментных, выявляющих антитела к вирусам иммунодефицита человека первого и второго типа (ВИЧ-1 и ВИЧ-2), серия: 4, 5 %, Отрицательный	
Жалобы *	
жалоб нет	
Длительность заболевания, анамнез, предшествующее лечение, в том числе санаторно-курортное *	
Врач, заполнивший карту *	Врач, заверивший карту *
Терапевты	

Печать/ЭМД
Закрыть
Сохранить
Подписать и отправить

Рисунок 38. Нижняя часть полей на форме «Санаторно-курортная карта для детей»

В блоке «Связанные документы» отображаются ЭМД пациента. Блок «Связанные документы» (Рисунок 39) доступен только после сохранения формы санаторно-курортной карты для детей. Прикрепление, открепление и добавление документов доступно только для карт в статусе «Черновик».

Связанные документы

Все ЭМД пациента

ЭМД, связанные с документом

Другие связанные документы

Номер документа/Номер ЭМД

Тип ЭМД

Подписант

Дата создания документа

28.05.2023

x

–

☐ По случаю лечения

☐ РРЭМД

Медицинская организация

Найти

Очистить

Строк на странице: 10

Дата	Номер документа	Тип ЭМД	Дата регистрации	Номер ЭМД	Подписант
Нет данных для отображения					

Рисунок 39. Блок «Связанные документы»

Блок состоит из вкладок: «Все ЭМД пациента», «ЭМД, связанные с документом» и «Другие связанные документы».

На вкладке «Все ЭМД пациента» отображаются все ЭМД пациента в статусе «Зарегистрирован». Вкладка «Все ЭМД пациента» содержит следующие поля:

- «Номер документа/Номер ЭМД» – заполняется вручную с клавиатуры.
- «Тип ЭМД» – заполняется путем выбора нужного значения из выпадающего списка.
- «Подписант» – заполняется путем выбора нужного значения из выпадающего списка.
- «Дата создания документа» – в поле следует указать даты «с» и «по» для фильтрации по полю «Дата». По умолчанию в поле «с» указывается дата на 30 дней меньше текущей даты.
- «По случаю лечения» – для отображения ЭМД в рамках текущего случая лечения следует установить флажок в поле «По случаю лечения».
- «РРЭМД» – заполняется путем установки флажка, в случае если ЭМД входит в региональный реестр электронных медицинских документов. При установленном флажке «РРЭМД» поля «Подписант» и «По случаю лечения» недоступны для заполнения.
- «Медицинская организация» – заполняется путем выбора нужного значения из выпадающего списка. Поле доступно для заполнения после установки флажка «РРЭМД».

Для очистки полей следует нажать кнопку «Очистить». Чтобы найти ЭМД следует нажать кнопку «Найти». Под панелью фильтрации отобразится список ЭМД пациента, соответствующий условиям поиска (Рисунок 40).

Связанные документы

Все ЭМД пациента

ЭМД, связанные с документом

Другие связанные документы

Номер документа/Номер ЭМД

Тип ЭМД

Подписант

Дата создания документа

☐ По случаю лечения
 ☐ РРЭМД

Медицинская организация

Найти



Очистить

Строк на странице: 10

Записей: 2

Дата	Номер документа	Тип ЭМД	Дата регистрации	Номер ЭМД	Подписант
03.05.2023	470101-202426		12.05.2023 12:18:07	50.12.212.0.1.13.1114	Государственное бюджетное учреждение здравоохранения Московской области Талдомская центральная районная больница
28.10.2022	AA-2288941354		12.05.2023 12:25:02	50.12.212.0.1.13.1115	Государственное бюджетное учреждение здравоохранения Московской области Талдомская центральная районная больница

Рисунок 40. Список ЭМД

Для просмотра ЭМД следует нажать кнопку . При нажатии кнопки  ЭМД будет удален из списка во вкладке «Все ЭМД пациента» и добавлен в таблицу во вкладке «ЭМД, связанные с документом» (Рисунок 41).



Дата	Номер документа	Тип ЭМД	Дата регистрации	Номер ЭМД	Подписант
03.05.2023	470101-202426		12.05.2023 12:18:07	50.12.212.0.1.13.1114	Государственное бюджетное учреждение здравоохранения Московской области Талдомская центральная районная больница

Рисунок 41. Прикрепление ЭМД

На вкладке «ЭМД, связанные с документом» отображается список всех ЭМД пациента, привязанных к данной санаторно-курортной карте (Рисунок 42).

- «Дата выдачи» – заполняется вручную с клавиатуры или путем выбора значения из календаря. Дата выдачи не может быть больше текущей. Поле обязательно для заполнения.
- «Вид документа» – заполняется путем выбора нужного значения из выпадающего списка. Поле обязательно для заполнения.
- «Описание документа» – заполняется вручную с клавиатуры.

Рисунок 44. Добавление ЭМД на вкладке «Другие связанные документы»

Чтобы сохранить информацию об ЭМД следует нажать кнопку «Сохранить». Для отмены действия следует нажать кнопку «Отменить». Для редактирования ЭМД следует нажать кнопку . Чтобы удалить ЭМД следует нажать кнопку .

В случае если в санаторно-курортной карте отсутствуют связанные документы, то при подписании карты отобразится сообщение об ошибке формирования СЭМД. Санаторно-курортная карта при этом будет подписана и примет статус «Выписано» (Рисунок 45).

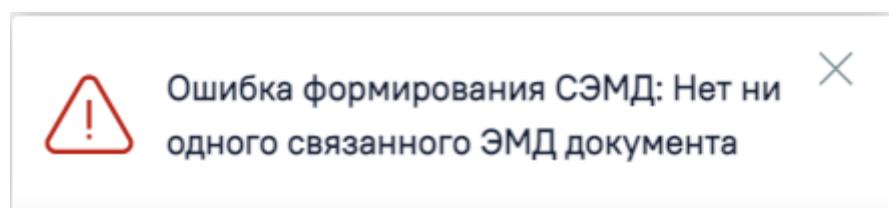


Рисунок 45. Сообщение об ошибке формирования СЭМД при отсутствии связанных документов

Для сохранения внесенных данных на форме санаторно-курортной карты для детей следует нажать кнопку «Сохранить».

Для возврата в ТАП без сохранения внесенных данных следует нажать кнопку «Заккрыть».

Для подписания санаторно-курортной карты и формирования СЭМД «Санаторно-курортная карта для детей» следует нажать кнопку «Подписать и отправить» на форме «Санаторно-курортная карта для детей» (Рисунок 46) или на форме предварительного просмотра ЭМД, открываемой по кнопке «Печать/ЭМД» – «СЭМД "Санаторно-курортная карта для детей"» (Рисунок 47).

☰

Санаторно-курортная карта для детей

Статус: Черновик

Карта

Обратный талон

Дата *

04.06.2023

Направлен из медицинской организации

470102 - Поликлиника

Случай лечения *

ТАП №2684783, 31.05.2023,

Терапевты

Вид оплаты *

1 - ОМС

Законный (уполномоченный) представитель

Документ удостоверяющий личность

Паспорт иностранного гражданина либо иной документ, установленны

Серия

Номер

Дата выдачи

10.10.2002

СНИЛС

Кем выдан

OBFMCN#2

Тип родственной связи

38 - мать

Документ удостоверяющий полномочия законного представителя

Серия

Номер

Дата выдачи

Кем выдан

Телефон

> Сведения по направлению на санаторно-курортное лечение

> Данные путевки в санаторно-курортную организацию

> Диагнозы 1 запись

Печать/ЭМД

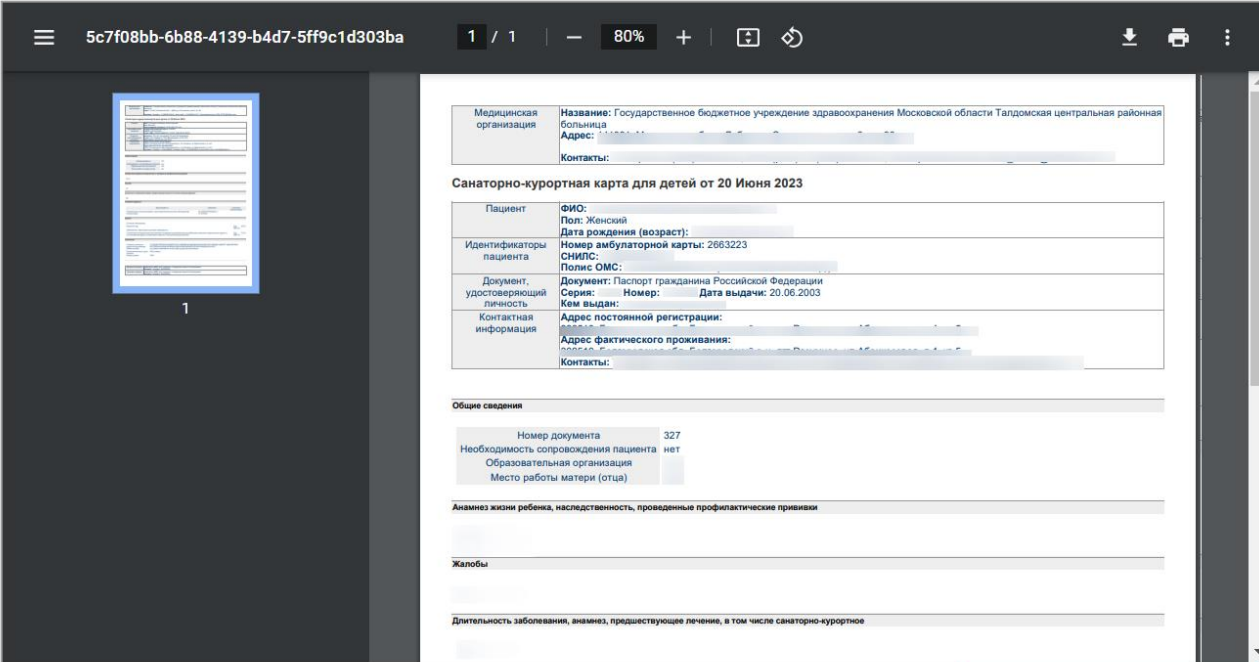
Заккрыть

Сохранить

Подписать и отправить

Рисунок 46. Кнопка «Подписать и отправить» на форме «Санаторно-курортная карта для детей»

Предварительный просмотр ЭМД



5c7f08bb-6b88-4139-b4d7-5ff9c1d303ba 1 / 1 80%

Медицинская организация: Название: Государственное бюджетное учреждение здравоохранения Московской области Талдомская центральная районная больница
Адрес: [redacted]
Контакты: [redacted]

Санаторно-курортная карта для детей от 20 Июня 2023

Пациент: ФИО: [redacted]
Пол: Женский
Дата рождения (возраст): [redacted]

Идентификаторы пациента: Номер амбулаторной карты: 2663223
СНИЛС: [redacted]
Полис ОМС: [redacted]

Документ, удостоверяющий личность: Документ: Паспорт гражданина Российской Федерации
Серия: [redacted] Номер: [redacted] Дата выдачи: 20.06.2003
Кем выдан: [redacted]

Контактная информация: Адрес постоянной регистрации: [redacted]
Адрес фактического проживания: [redacted]
Контакты: [redacted]

Общие сведения: Номер документа: 327
Необходимость сопровождения пациента: нет
Образовательная организация: [redacted]
Место работы матери (отца): [redacted]

Анамнез жизни ребенка, наследственность, проведенные профилактические прививки: [redacted]

Жалобы: [redacted]

Длительность заболевания, анамнез, предшествующее лечение, в том числе санаторно-курортное: [redacted]

Печать Скачать Подписать и отправить

Рисунок 47. Кнопка «Подписать и отправить» на форме предварительного просмотра ЭМД

В результате успешного подписания отобразится информационное сообщение о том, что санаторно-курортная карта успешно подписана (Рисунок 48) и СЭМД «Санаторно-курортная карта для детей» подписан и отправлен в РЭМД.

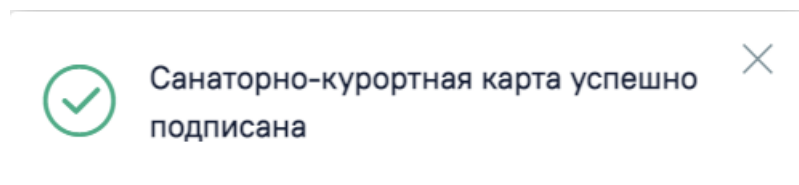


Рисунок 48. Информационное сообщение о том, что санаторно-курортная карта успешно подписана

При необходимости редактирования карты для исправления ошибки следует снять подпись с документа, нажав кнопку «Снять подпись» (Рисунок 49), затем заново сформировать документ. Кнопка «Снять подпись» доступна при наличии роли «Отмена подписи».

☰
Санаторно-курортная карта для детей
Статус: Выписано

Карта
Обратный талон

Номер карты
255

Дата *
04.06.2023

Направлен из медицинской организации
470102 - Поликлиника

Случай лечения *
ТАП №2684870, 04.06.2023,

Терапевты

Вид оплаты
1 - ОМС

Законный (уполномоченный) представитель

Документ удостоверяющий личность
Паспорт гражданина Российской Федерации

Серия

Номер

Дата выдачи

СНИЛС

Кем выдан
УМВД России по Белгородской области

Тип родственной связи
38 - мать

Документ удостоверяющий полномочия законного представителя

Серия

Номер

Дата выдачи

Кем выдан

Телефон

✓ Сведения по направлению на санаторно-курортное лечение

Направление на санаторно-курортное лечение
ТАП №2683378; Направление №470101754564 от 06.04.2023, Иванов П. С.,

Инвалидность пациента

Заболевание, являющееся причиной инвалидности

Печать/ЭМД

Закрыть

Аннулировать

Снять подпись

Рисунок 49. Отображение кнопки «Снять подпись»

Для аннулирования карты необходимо нажать кнопку «Аннулировать», данная кнопка доступна для карт в статусе «Выписано».

Для вывода печатной формы санаторно-курортной карты для детей необходимо нажать кнопку «Печать/ЭМД» и выбрать пункт «Форма № 076/у «Санаторно-курортная карта для детей»» (Рисунок 50). Переход к печатной форме доступен только для санаторно-курортных карт в статусе «Выписано» или «Завершено».

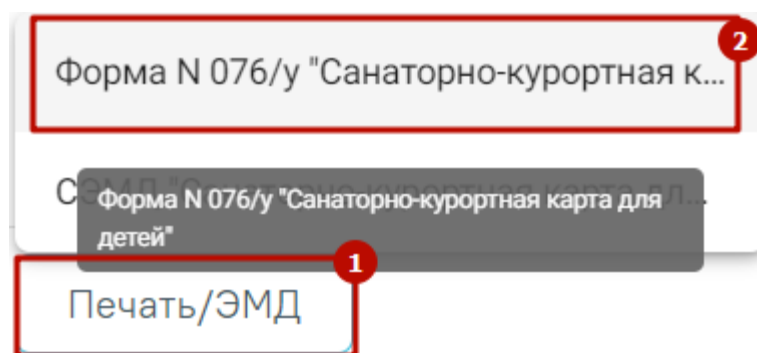


Рисунок 50. Пункт «Форма № 076/у «Санаторно-курортная карта для детей»»

В результате в новой вкладке браузера откроется печатная форма санаторно-курортной карты для детей, на которой следует нажать кнопку «Печать» (Рисунок 51). Печать доступна неограниченное количество раз.

8d791086-198d-46a2-a292-a9adced1679e 1 / 3 100%

1

2

3

Наименование медицинской организации
Поликлиника

Адрес

Код формы по ОКУД
Код учреждения по ОКПО
Медицинская документация
Форма N 076/y

Санаторно-курортная карта для детей № 255
4 июня 2023 года

Выдается при предъявлении путевки на санаторно-курортное лечение. Без настоящей карты путевка недействительна.

1. Фамилия, имя, отчество пациента(ки)

2. Пол 1. Мужской ☒ 2. Женский ☐ 3. Дата рождения **05.05.2023**

4. Место регистрации: субъект Российской Федерации **Московская обл.**
район **город г Чехов**
населенный пункт **дом квартира**

5. Идентификационный номер в системе ОМС

1	3	3	1	9	9	5	0	2	0	8	4
5	4	8	2								

6. Субъект Российской Федерации (код субъекта Российской Федерации) 7. Ближайший субъект Российской Федерации (код ближайшего субъекта Российской Федерации к месту проживания)

8. Климат в месте проживания 9. Климатические факторы в месте проживания

10. Код льготы 11. Сопровождение**

12. Документ, удостоверяющий право на получение набора социальных услуг
Номер Серия Дата выдачи

13. СНИЛС **7 0 3 - 6 8 4 - 4 5 7 0 3**

14. № истории развития ребенка **0832**

15. Образовательная организация

16. Место работы матери (отца)

17. Анамнез жизни ребенка

18. Наследственность

Рисунок 51. Печатная форма «Санаторно-курортная карта для детей»

Для санаторно-курортной карты для детей в статусе «Выписано» или «Завершено» доступна вкладка «Обратный талон». Работа во вкладке «Обратный талон» в санаторно-курортной карте для детей аналогична работе во вкладке «Обратный талон» в санаторно-курортной карте и описана в п.1.1.

1.2.1 Формирование СЭМД «Санаторно-курортная карта для детей»

Для формирования СЭМД «Санаторно-курортная карта для детей» следует нажать кнопку «Подписать и отправить» на форме санаторно-курортной карты для детей (Рисунок 52) или на форме предварительного просмотра ЭМД, открываемого по кнопке «Печать/ЭМД» – СЭМД «Санаторно-курортная карта для детей» (Рисунок 53).

Санаторно-курортная карта для детей

Статус: Черновик

Карта

Обратный талон

Дата *

Направлен из медицинской организации

04.06.2023

470102 - Поликлиника

Случай лечения *

Вид оплаты *

ТАП №2684783, 31.05.2023,

Терапевты

1 - ОМС

Законный (уполномоченный) представитель

Документ удостоверяющий личность

Серия

Номер

Дата выдачи

СНИЛС

Паспорт иностранного гражданина либо иной документ, установленны

10.10.2002

Кем выдан

Тип родственной связи

ОУФМЦН#2

38 - мать

Документ удостоверяющий полномочия законного представителя

Серия

Номер

Дата выдачи

Кем выдан

Телефон

> Сведения по направлению на санаторно-курортное лечение

> Данные путевки в санаторно-курортную организацию

> Диагнозы 1 запись

Печать/ЭМД

Заккрыть

Сохранить

Подписать и отправить

Рисунок 52. Кнопка «Подписать и отправить» на форме санаторно-курортной карты для детей

Предварительный просмотр ЭМД

5c7f08bb-6b88-4139-b4d7-5ff9c1d303ba

1 / 1

80%

1

Медицинская организация

Название: Государственное бюджетное учреждение здравоохранения Московской области Талдомская центральная районная больница

Адрес:

Контакты:

Санаторно-курортная карта для детей от 20 Июня 2023

Пациент

ФИО:

Пол: Женский

Дата рождения (возраст):

Номер амбулаторной карты: 2663223

Идентификаторы пациента

СНИЛС:

Полное ОМС:

Документ, удостоверяющий личность

Документ: Паспорт гражданина Российской Федерации

Серия: Номер: Дата выдачи: 20.06.2003

Кем выдан:

Контактная информация

Адрес постоянной регистрации:

Адрес фактического проживания:

Контакты:

Общие сведения

Номер документа

327

Необходимость сопровождения пациента

нет

Образовательная организация

Место работы матери (отца)

Анамнез жизни ребенка, наследственность, проведенные профилактические прививки

Жалобы

Длительность заболевания, анамнез, предшествующее лечение, в том числе санаторно-курортное

Печать

Скачать

Подписать и отправить

Рисунок 53. Кнопка «Подписать и отправить» на форме предварительного просмотра ЭМД

При успешном выполнении операции отобразится сообщение, что ЭМД «Санаторно-курортная карта для детей» успешно подписан и отправлен в РЭМД.

В случае, если при отправке документа произошла ошибка, следует переотправить документ, нажав кнопку «Отправить». При необходимости редактирования санаторно-курортной карты для исправления ошибки следует снять подпись с документа, нажав кнопку «Снять подпись», затем заново сформировать документ. Кнопка «Снять подпись» доступна при наличии роли «Отмена подписи».