

Журнал карт иммунопрофилактики

Для перехода в Журнал карт иммунопрофилактики необходимо на главной странице Системы выбрать раздел «Иммунопрофилактика».

При выборе пункта «Иммунопрофилактика» на главной странице выполняется переход в «Журнал карт иммунопрофилактики» в новом интерфейсе.

рофилактики

Группа риска

Статус прививки

Дата прививки с

по

Участок

Участковый врач

Записей: 758

< Пред.

1

2

3

След. >

Дата рождения	Группы риска	Участок/ Участковый врач	Дата открытия	Дата закрытия
20.10.1982			27.01.2021	×
13.11.1961			11.01.2021	×
11.09.1980			11.11.2020	×
16.03.2002	119 - С профилактической целью вакцинируют лиц, имеющих высокий риск заражения бешенством: лица, работающие с "уличным" вирусом бешенства		30.10.2020	×
30.05.1952			22.03.2021	×

Журнал карт иммунопрофилактики

В журнале доступна фильтрация данных по следующим критериям:

- «Номер карты/ФИО/Полис» – осуществляется поиск по номер карты, ФИО или полису пациента.
- «Группа риска» – выбор группы риска, к которой относится пациент.
- «Вакцинация от» – выбор заболевания из выпадающего списка.
- «Статус прививки» – выбор значения из выпадающего списка. Может принимать значения: «Назначена», «Выполнена», «Отвод», «Зафиксирован результат», «Аннулирована», «Нет в наличии».
- «Дата прививки с:» и «по:» – поля доступны для заполнения после заполнения поля «Статус прививки». В полях указывается период, за который нужно отобразить список карт иммунопрофилактики, созданных в указанный период. Поля заполняются выбором даты в календаре или вручную с клавиатуры.
- «Состояние карты» – выбор значения из выпадающего списка. Может принимать значения: «Открыта» или «Закрыта».
- «Участок» – выбор значения из справочника.
- «Участковый врач» – выбор значения из справочника мед. персонала.

После того, как все поля фильтра заполнены, можно осуществить поиск карты иммунопрофилактики, нажав клавишу Enter или кнопку

Найти

.
Отобразится карта иммунопрофилактики в соответствии с заданными условиями, если такая карта была ранее заведена.



Для того чтобы очистить все поля фильтра и, например, затем ввести в них новые данные, нужно нажать кнопку


Очистить

, все введенные данные будут удалены из полей.

Список карт иммунопрофилактики представлен в виде таблицы со следующими столбцами:

- «Номер карты» – отображается номер карты пациента.
- «ФИО» – отображается ФИО пациента.
- «Дата рождения» – отображается дата рождения пациента.
- «Группа риска» – отображается группа риска пациента
- «Участок/Участковый врач» – отображается информация об участке и участковом враче пациента.
- «Дата открытия» – отображается дата открытия карты иммунопрофилактики.
- «Дата закрытия» – отображается дата закрытия карты.

Список карт можно сортировать по каждому столбцу по убыванию и по возрастанию. Для сортировки нужно нажать на заголовок столбца. При сортировке по возрастанию рядом с наименованием столбца будет находиться значок  , при сортировке по убыванию -  .

Для просмотра карты иммунопрофилактики следует нажать кнопку  . В результате отобразятся вкладки: «Список прививок», «Список прививок (ИЭМК)», «План иммунопрофилактики», «Группы риска», «Медотвод/Отказ».

Номер карты

ФИО


Дата рождения

Группы риска

Участок/Участковый врач

Дата открытия

Дата закрытия

✓  Прив174

Участок семейного врача/03.11.2021

✕

Список прививок

Список прививок (ИЭМК)

План иммунопрофилактики

Группы риска

Медотвод/Отказ

Строк на странице: 5

Записей: 35











< Пред.

1

2

3

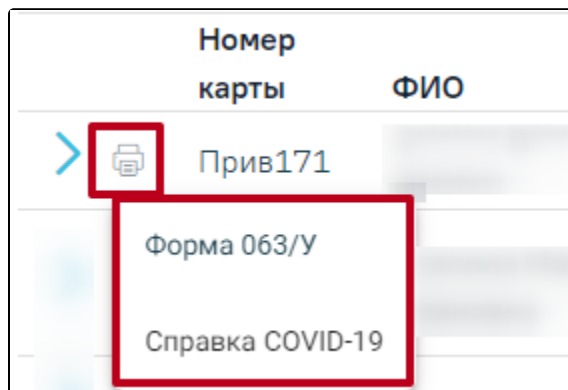
След. >

Дата	Дата результата	Вакцинация от	Шаг	Препарат	Доза	Результат	Статус
<div> </div> 30.05.2022	30.05.2022	Дифтерия	V1	АД-М	0.5 мл		Зафиксирован результат
<div> </div> 30.05.2022		Корь	V1	Тест-система иммуноферментная для выявления антител к вирусу кори (Корь-скрин)			Назначена
<div> </div> 30.05.2022	30.05.2022	Коронавирусная инфекция (COVID-19)	V1	Гам-КОВИД-Вак	0.5 мл		Зафиксирован результат
<div> </div> 27.05.2022		Грипп	V2	Агриппал S1			Отвод
<div> </div> 27.05.2022		Пятнистая лихорадка	RV10	F(ab)-фрагменты иммуноглобулинов диагностические для выявления риккетсий группы клещевых пятнистых лихорадок флюоресцирующие сухие			Отвод




Печать

Раскрытая карта иммунопрофилактики


Для вызова печатных форм «Форма 063/У» и «Справка о COVID-19» необходимо нажать кнопку «Печать» в строке карты иммунопрофилактики, либо в нижнем углу вкладки «Список прививок».





Кнопка «Печать» в строке записи

Номер карты	ФИО	Дата рождения ↑	Группы риска	Участок/ Участковый врач	Дата открытия	Дата закрытия	
✓ 	Прив171	09.07.1929			22.10.2021	✕	
<div>Список прививок</div> <div>Список прививок (ИЭМК)</div> <div>План иммунопрофилактики</div> <div>Группы риска</div> <div>Медотвод/Отказ</div>							
Строк на странице: 5 Записей: 1							
Дата	Дата результата	Вакцинация от	Шаг	Препарат	Доза	Результат	Статус
 	10.11.2021	Коронавирусная инфекция (COVID-19)	V1	Гам-КОВИД-Вак	0.5 мл		Выполнена
							<div>Печать</div> <div>Форма 063/У</div> <div>Справка COVID-19</div>


Кнопка «Печать» вкладки «Список прививок»

Карту иммунопрофилактики нельзя удалить, её можно только закрыть. Для того чтобы закрыть карту иммунопрофилактики следует нажать кнопку  в строке с нужной картой.

Номер карты	ФИО	Дата рождения	Группы риска	Участок/ Участковый врач	Дата открытия	Дата закрытия
> 					21.04.2022	



Закрытие карты иммунопрофилактики

Отобразится форма для подтверждения действия по закрытию карты, в которой следует нажать «Да». Дата закрытия отобразится в соответствующем столбце.

Номер карты	ФИО	Дата рождения	Группы риска	Участок/ Участковый врач	Дата открытия	Дата закрытия
✓ 	Прив42	19.08.1988	121 - С профилактической целью вакцинируют лиц, имеющих высокий риск заражения бешенством: лица, выполняющ...	5-й Терапевтический/ И.И. Иванова-П.С.	03.09.2020	×
Вы действительно хотите закрыть карту?						Нет Да

Подтверждение закрытия карты иммунопрофилактики










Закрытую карту иммунопрофилактики можно открыть, нажав кнопку .

Номер карты	ФИО	Дата рождения	Группы риска	Участок/ Участковый врач	Дата открытия	Дата закрытия
> 					21.04.2022	18.07.2022 




Открытие карты иммунопрофилактики


Добавлять новые записи о прививках на данной странице нельзя – на ней отображается список уже созданных записей в карте профилактического осмотра.

Для прививок на вкладке «Список прививок» доступны следующие действия:

Номер карты	ФИО	Дата рождения	Группы риска	Участок/ Участковый врач	Дата открытия	Дата закрытия	
✓ 	Прив10			5-й Терапевтический/ И.И. Иванова-П.С.	11.01.2021	✕	
<div>Список прививок Список прививок (ИЭМК) План иммунопрофилактики Группы риска Медотвод/Отказ</div>							
Строк на странице: 5 Записей: 77					<div>< Пред. 1 2 3 След. ></div>		
Дата	Дата результата	Вакцинация от	Шаг	Препарат	Доза	Результат	Статус
 	01.03.2022	Коронавирусная инфекция (COVID-19)	V1	Гам-КОВИД-Вак			Черновик
 	16.09.2021	19.08.2021	Коронавирусная инфекция (COVID-19)	V2	Гам-КОВИД-Вак		Черновик
 	10.11.2021	21.08.2021	Бешенство	V1	Вакцина антирабическая культуральная инактивированная сухая для иммунизации человека		Отвод
 	19.08.2021	19.08.2021	Бешенство	V1	КОКАВ		Назначена



Действия доступные для вкладки «Список прививок»

- Кнопка  - «Редактировать» – открытие формы «Параметры прививки» на редактирование. Доступно для записей в статусе «Назначена», «Выполнена». Для прививок созданных из МКАБ на форме «Параметры прививки» поле «Случай лечения/МКСБ» будет доступен для заполнения, путём выбора ТАП из выпадающего списка. В случае если карта иммунопрофилактики закрыта, то кнопка «Редактировать» будет недоступна.
- Кнопка  - «Просмотр» – открытие формы «Параметры прививки» на просмотр. Доступно для записей в статусе «Результат зафиксирован», «Отвод», «Аннулирована».
- Кнопка  - «Аннулировать» – аннулирование записи о прививке. Доступно для записей в статусе «Назначена», «Выполнена», «Результат зафиксирован», «Отвод».

- Кнопка  - «Удалить» – удаление записи о прививке. Доступно для записей в статусе «Черновик».

Вкладки «[Список прививок \(ИЭМК\)](#)», «[План иммунопрофилактики](#)» доступны только для просмотра.

Для записей на вкладке «[Медотвод/Отказ](#)» доступны следующие действия:

- Кнопка  - «Просмотр» – открытие формы «Медицинский отвод/Отказ» на просмотр. Доступно для записей в статусе «Отвод», «Аннулирована».
- Кнопка  - «Аннулировать» – аннулирование записи. Для записей в статусе «Отвод».