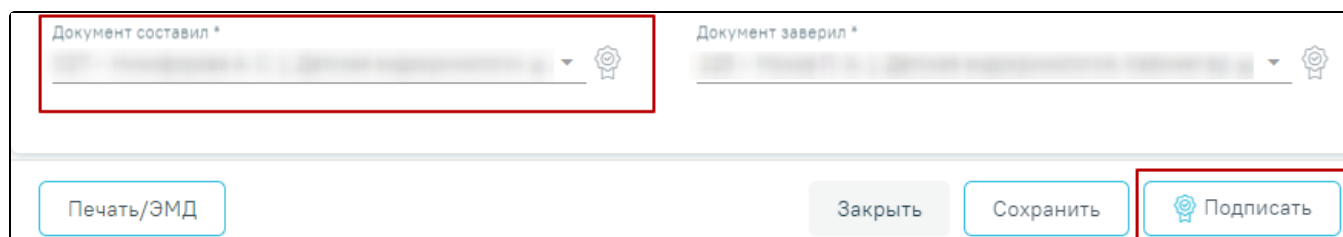


Формирование СЭМД «Справка о временной нетрудоспособности студента, учащегося техникума, профессионально-технического училища, о болезни, карантине и прочих причинах отсутствия ребенка, посещающего школу, детское дошкольное учреждение»


Формирование СЭМД «Справка о временной нетрудоспособности студента, учащегося техникума, профессионально-технического училища, о болезни, карантине и прочих причинах отсутствия ребенка, посещающего школу, детское дошкольное учреждение» осуществляется в заполненной форме справки «Освобождение». Формирование справки осуществляется в разделе «Журнал справок».

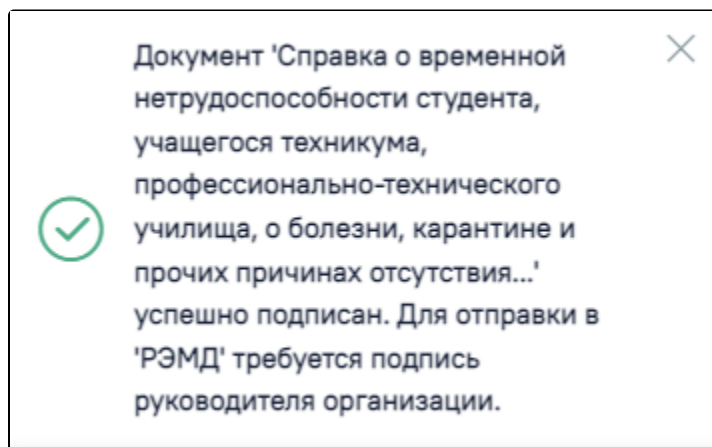
Для формирования СЭМД требуется наличие двух подписей: медицинского работника, заполнившего справку (указывается в поле «Документ составил») и руководителя организации, заверившего справку (указывается в поле «Документ заверил»).

Для подписи справки лицом, заполнившим документ, следует нажать кнопку «Подписать» на форме «Освобождение» или на форме предварительного просмотра ЭМД, открываемого по кнопке «Печать/ЭМД» – «Справка о временной нетрудоспособности студента, учащегося техникума, профессионально-технического училища, о болезни, карантине и прочих причинах отсутствия ребенка, посещающего школу, детское дошкольное учреждение».



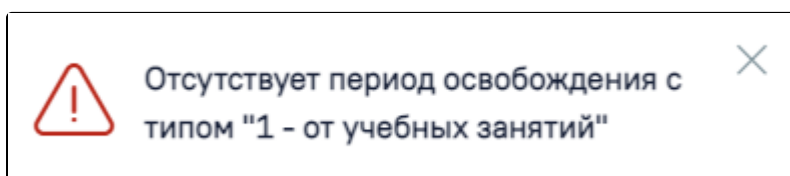
Подпись справки лицом, заполнившим документ

В результате успешного подписания отобразится информационное сообщение «Документ "Справка о временной нетрудоспособности студента, учащегося техникума, профессионально-технического училища, о болезни, карантине и прочих причинах отсутствия ребенка, посещающего школу, детское дошкольное учреждение"» успешно подписан. Для отправки в РЭМД требуется подпись руководителя организации», иконка подписи  рядом с подписантом окрасится в зеленый цвет. Справка примет статус «Ожидает подписания» и будет недоступна для редактирования.



Информационное сообщение

Для корректного формирования СЭМД необходимо наличие в справке хотя бы одного периода освобождения с типом «1- от учебных занятий». При подписании справки, в случае отсутствия периода с данным типом, отобразится сообщение об ошибке «Отсутствует период освобождения с типом "1 - от учебных занятий"».



Сообщение об ошибке

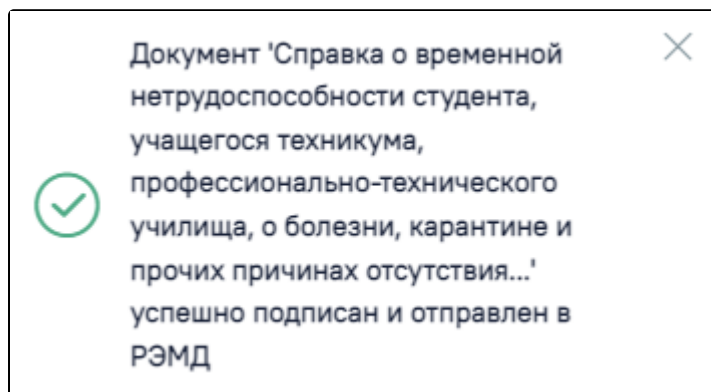
После подписания документа лицом, заполнившим справку, становится доступна кнопка «Подписать и отправить» для подписания справки руководителем.

The screenshot shows a web interface for document management. At the top, there are two horizontal bars: 'Документ составил' (Document created by) on the left and 'Документ заверил' (Document confirmed by) on the right. Below the 'Документ составил' bar is a button labeled 'Печать/ЭМД'. Below the 'Документ заверил' bar is a button labeled 'Подписать и отправить' (Sign and send), which is highlighted with a red rectangular box. There are also small circular icons with checkmarks next to each bar.

Подпись свидетельства руководителем организации

При нажатии кнопки «Подписать и отправить» в Системе выполняется проверка соответствия подписанта с пользователем, указанным в поле «Документ заверил». Если сертификат подписи подписанта отличается от сертификата пользователя, указанного в настройке «Номер сертификата пользователя», то выполняется сопоставление с сертификатом, указанным в настройке «Номер сертификата главного врача ЛПУ».

В результате успешного подписания иконка подписи рядом с подписантом окрасится в зеленый цвет, справка о временной нетрудоспособности студента, учащегося техникума, профессионально-технического училища, о болезни, карантине и прочих причинах отсутствия ребенка, посещающего школу, детское дошкольное учреждение будет отправлена на регистрацию в РЭМД. Справка примет статус «Отправлен», при ошибке отправки «Ошибка при отправке».

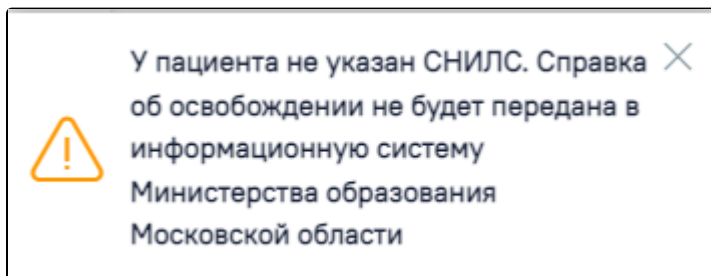


Успешное проведение операции

Если подписанты в полях «Документ составил» и «Документ заверил» совпадают, то при нажатии кнопки «Подписать» документ автоматически будет подписан и отправлен в РЭМД.

В случае, если при отправке документа произошла ошибка, следует переотправить документ, нажав кнопку «Отправить». При необходимости редактирования справки для исправления ошибки следует снять подпись с документа, нажав кнопку «Снять подпись», затем заново сформировать документ. Кнопка «Снять подпись» доступна при наличии роли «Отмена подписи».

Внимание! Если у пациента в МКАБ не заполнен СНИЛС, то сведения об освобождении не будут переданы в информационную систему Министерства образования Московской области. При сохранении освобождения появится соответствующее сообщение.



Сообщение о невозможности передачи справки об освобождении в информационную систему Министерства образования Московской области

Для просмотра печатной формы СЭМД «Справка о временной нетрудоспособности студента, учащегося техникума, профессионально-технического училища, о болезни, карантине и прочих причинах отсутствия ребенка, посещающего школу, детское дошкольное учреждение» необходимо нажать кнопку «Печать /ЭМД» и выбрать соответствующий пункт.

СЭМД "Справка о временной нетрудоспособности студента, учащегося техникума, профессионально-технического училища, о болезни, карантине и прочих причинах отсутствия ребенка, посещающего школу, детское дошкольное учреждение"

СЭМД "Справка о временной нетрудос..." 2

Форма 095/у "Справка о временной не..."

Печать/ЭМД 1

Выбор пункта СЭМД «Справка о временной нетрудоспособности студента, учащегося техникума, профессионально-технического училища, о болезни, карантине и прочих причинах отсутствия ребенка, посещающего школу, детское дошкольное учреждение»

В результате откроется форма предварительного просмотра ЭМД, на которой следует нажать кнопку «Печать». Печать доступна неограниченное количество раз.

Предварительный просмотр ЭМД

d8806053-503f-4247-bbfe-498de8b58a9f 1 / 1 100% +

Медицинская организация

Справка о временной нетрудоспособности студента, учащегося техникума, профессионально-технического училища, о болезни, карантине и прочих причинах отсутствия ребенка, посещающего школу, детское дошкольное учреждение от 25 Октября 2020

Пациент	ФИО: [redacted] Пол: Мужской Дата рождения (возраст): 14.03.1999 (21 лет)
Идентификаторы пациента	Номер истории болезни, амбулаторной карты: 5316-16 СНИЛС: [redacted] Полис ОМС: [redacted] (Серия) АД (Номер)
Контактная информация	Адрес постоянной регистрации: Контакты: Телефон(дом) [redacted] Электронная почта [redacted]

ОБЩИЕ СВЕДЕНИЯ

Номер справки	326
Обучающийся	Студент
Тип учебного заведения	Училище
Причина нетрудоспособности	Болезнь
Название учебного заведения	Томское областное медицинское училище
Наличие контакта с инфекционными больными	Контакты: Вадим Павлович
Заключение	освобожден от занятий, посещений детского дошкольного учреждения
Даты временной нетрудоспособности	С 25.10.2020 по 30.10.2020

Диагноз

Грипп с пневмонией, сезонный вирус гриппа идентифицирован (J10.0)

Документ составил [redacted] Должность, ФИО: врач-терапевт

Печать

Печатная форма СЭМД «Справка о временной нетрудоспособности студента, учащегося техникума, профессионально-технического училища, о болезни, карантине и прочих причинах отсутствия ребенка, посещающего школу, детское дошкольное учреждение»