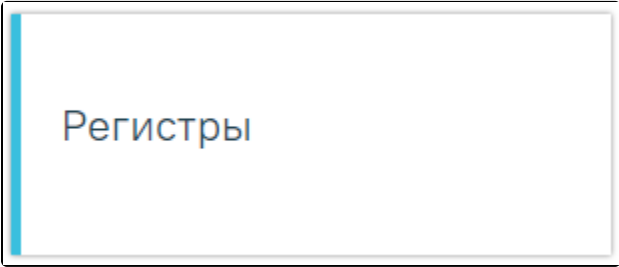


Работа с журналом регистров

В журнале регистров пользователь может просматривать список всех пациентов, входящих в регистр, в соответствии с назначенной ролью. Также в разделе можно просматривать заявки на включение пациента в регистр и принимать решение о согласовании или отклонении заявки на включение пациента в регистр.

Для перехода в журнал регистров необходимо на главной странице Системы выбрать раздел «Регистры».



Раздел «Регистры»

Открывается страница журнала пациентов регистра.

Возраст

Дата рождения

Поиск по ФИО, ном...

Пол

с: x

по: x

с:

по:

Маршрут

Состояние...

☐ Отклонение от маршрута

с:

по:

с:

по:

Медицинская организация

x

☐ Юр. лицо

Участковый врач

з рекомендации

по:

Найти

Очистить

← Первая

< Пред

стр. 0

из 0

След >

Последняя →

Пол	Дата рождения/Возраст	Полис/СНИЛС	Статус	Дата включения/Диагноз	Врач, включивший в регистр/Медицинская организация
-----	-----------------------	-------------	--------	------------------------	--

Журнал регистров

Журнал состоит из панели фильтрации для поиска пациентов и блока, где отображаются найденные пациенты. При загрузке формы журнала пациентов по умолчанию список пациентов пуст. Для поиска пациента необходимо заполнить поля фильтрации и нажать кнопку «Найти». Для очистки полей следует нажать «Очистить».

Поиск можно осуществлять по следующим критериям:

- «Регистр» – по умолчанию поле заполняется регистром в соответствии с назначенной ролью. В случае, если пользователю назначено несколько регистровых ролей, то для поля «Регистр» будет доступен выбор регистра из выпадающего списка в соответствии с назначенными ролями.
- «Поиск по ФИО, номеру/серии полиса, СНИЛС пациента» – заполняется вручную с клавиатуры.
- «Пол» – заполняется выбором значения из выпадающего списка.
- «Возраст с» и «по» – указывается возрастной промежуток искомого пациента. Заполняется вручную с клавиатуры.

- Возраст Дата рождения

Поиск по ФИО, ном... x Пол c: x по: x с: по:

Дата включения в регистр Дата исключения из регистра

Маршрут Состояние н... ☐ Отклонение от маршрута с: по: с: по:


Медицинская организация Юр. лицо

Участковый врач

Рекомендации

← Первая < Пред стр. 1 из 1 След > Последняя →

Пол	Дата рождения/ Возраст	Полис/СНИЛС	Статус	Дата включения/Диагноз	Врач, включивший в регистр/Медицинская организация
М			Включён	20.10.2023 I69.3	
Ж			Включён	17.01.2024 I63.9	


В журнале отображается следующая информация: ФИО пациента, пол, дата рождения и возраст, полис, СНИЛС, дата включения в регистр и диагноз, по которому пациент был включен в регистр, ФИО врача, включившего пациента в регистр и подразделение медицинской организации, к которой относится врач. При наведении на  отображается всплывающая подсказка с полным наименованием диагноза.

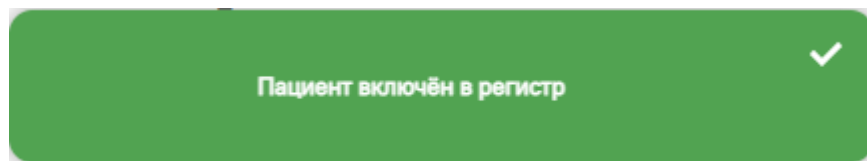
В журнале регистров доступна возможность согласования или отклонения заявки на включение в регистр. Согласовать или отклонить заявки можно только для записей, имеющих статус «Отправлен на согласование».

ФИО ↑	Пол	Дата рождения/ Возраст	Полис/СНИЛС	Статус	Дата включения/Диагноз	Врач, включивший в регистр/Медицинская организация
+	Ж	23 года		Отправлен на согласование	09.02.2022 D66 ?	


Выгрузить в Excel

Запись доступная для согласования или отклонения заявки

Для согласования заявки необходимо нажать кнопку , статус пациента в регистре изменится с «Отправлен на согласование» на «Включён». На экране отобразится сообщение о включении пациента в регистр.



Информационное сообщение о включении пациента в регистр

Для отклонения заявки следует нажать кнопку . При нажатии кнопки отклонения заявки отобразится поле «Причина отклонения заявки на включение пациента в регистр». Необходимо заполнить поле и нажать кнопку «Отклонить». Поле «Причина отклонения заявки на включение пациента в регистр» заполняется вручную с клавиатуры.

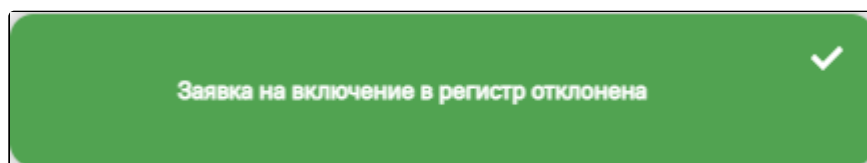
ФИО ↑	Пол	Дата рождения/ Возраст	Полис/СНИЛС	Статус	Дата включения/Диагноз	Врач, включивший в регистр/Медицинская организация
+	Ж	23 года		Отправлен на согласование	09.02.2022 D66 ?	

Отклонить


Выгрузить в Excel


Отображение поля «Причина отклонения заявки на включение пациента в регистр»

После отклонения заявки статус пациента в регистре изменится с «Отправлен на согласование» на «Отказ». На экране отобразится сообщение об отклонении заявки на включение пациента в регистр.



Информационное сообщение об отклонении заявки пациента на включение в регистр

В журнале, рядом со статусом отобразится значок . При наведении на который отобразится всплывающая подсказка с причиной отклонения заявки.

ФИО ↑	Пол	Дата рождения/ Возраст	Полис/СНИЛС	Статус	Дата включения/Диагноз	Врач, включивший в регистр/Медицинская организация
	Ж	23 года		Отказ 	09.02.2022	

Причина отказа:
Выздоровление

Выгрузить в Excel

Всплывающая подсказка с причиной отклонения заявки

При нажатии на строку в журнале осуществляется переход в [регистровую карту пациента](#).