

Журнал планов лечения

Журнал планов лечения (далее – Журнал) позволяет пользователю просматривать список планов лечения. Для перехода к Журналу следует выбрать пункт «Журнал планов лечения» на главной странице Системы. Пункт «Журнал планов лечения» доступен для пользователей с ролью «Врач». В результате отобразится форма журнала планов лечения. По умолчанию список планов лечения не отображается, для отображения полного списка следует нажать кнопку «Найти».

Журнал планов лечения

Поиск по ФИО пациента, номеру МКАБ, СНИЛС, номеру полиса

Статус плана лечения

Период открытия плана

Номер плана лечения

Врач

Тип плана лечения

Найти

Очистить

Результаты поиска

Строк на странице: 10

Записей: 491

Пред.

1

2

3

След.



	Номер плана	Дата создания	Стоимость, Р	Врач	Диагноз	Дата закрытия	Статус	Выполнено
<div><div></div><div></div><div></div></div>	9258	05.07.2023	360,00	173 - (Стоматологи детские)	О34.2			0%
<div><div></div><div></div><div></div></div>	9241	04.07.2023	300,00	000554 - (Терапевты)				0%
<div><div></div><div></div><div></div></div>	9240	04.07.2023	300,00	000333 - (Ревматологи)				0%
<div><div></div><div></div><div></div></div>	9236	03.07.2023	12 312,00	173 - (Стоматологи детские)	А00.1			0%
<div><div></div><div></div><div></div></div>	9235	30.06.2023	360,00	2015 - (Онкологи)				0%
<div><div></div><div></div><div></div></div>	9234	30.06.2023	173,00	91100 - (Терапевты)			Предварительный	0%

В Журнале реализована возможность фильтрации списка планов лечения по следующим критериям:

- «Поиск по ФИО пациента, номеру МКАБ, СНИЛС, номеру полиса» – заполняется вручную с клавиатуры. В поле следует указать ФИО пациента, номер МКАБ, СНИЛС или номер полиса.
- «Статус плана лечения» – в поле следует указать статус плана лечения. Заполняется путем выбора нужного значения из выпадающего списка. Поле может принимать следующие значения: «Все», «Активный», «Предварительный», «Архивный», «Завершенный», «Ожидает согласования», «Согласован», «Отклонен».
- «Период открытия плана» – поиск осуществляется по диапазону дат «с» и «по». Заполняется путем ввода значения с клавиатуры или выбором даты из календаря.
- «Номер плана лечения» – поиск осуществляется по номеру плана лечения. Заполняется вручную с клавиатуры.
- «Врач» – в поле следует указать информацию о враче плана лечения. Заполняется путем выбора нужного значения из выпадающего списка.
- «Тип плана лечения» – в поле следует указать тип плана лечения. Заполняется путем выбора нужного значения из выпадающего списка. Поле может принимать следующие значения: «Стоматология», «ТАП», «Стационар».



Для поиска планов следует нажать кнопку «Найти». Чтобы очистить панель фильтрации следует нажать кнопку «Очистить». Под панелью фильтрации отобразится список планов лечения, соответствующих условиям поиска.

В списке планов лечения отображается следующая информация:

- «Номер плана» – отображается номер плана лечения.
- «Дата создания» – отображается дата создания плана лечения.
- «Стоимость, Р» – отображается общая стоимость плана лечения.
- «Врач» – отображается код, ФИО и специальность врача плана лечения.
- «Диагноз» - отображается код основного диагноза плана лечения. При наведении курсора на значок  отображается полное наименование диагноза.
- «Дата закрытия» – отображается дата закрытия плана лечения.
- «Статус» – статус плана лечения. При наведении курсора на значок  отображается комментарий. Поле может принимать значения:
 - «Активный» – план лечения принимает данный статус при выполнении хотя бы одной услуги из плана лечения или создании заказ-наряда по хотя бы одной услуге из плана лечения.

- «Предварительный» – план лечения принимает данный статус при создании плана лечения путем нажатия кнопки «Добавить в план лечения», при редактировании плана лечения в статусе «Согласован» или при создании копии плана лечения.
- «Архивный» – план лечения принимает данный статус после удаления плана лечения.
- «Завершенный» – план лечения переходит в данный статус из статуса «Активный» после выполнения всех услуг, входящих в плане.
- «Ожидает согласования» – план лечения принимает данный статус при нажатии кнопки «Отправить на согласование».
- «Согласован» – план лечения принимает данный статус при согласовании плана лечения в Журнале осмотра.
- «Отклонен» – план лечения принимает данный статус при отклонении плана лечения в Журнале осмотра.
- «Выполнено» – отображается процент выполнения плана лечения.

В Журнале для каждой строки доступны действия:

1. Кнопка  – при нажатии отображается раскрытая строка плана лечения с дополнительной информацией: ФИО пациента, «Вид оплаты», а также «Наименование услуги», «Область», «Этап», «Количество», «Стоимость, Р», «Дата выполнения». При нажатии кнопки , расположенной справа от ФИО пациента, осуществляется переход в МКАБ.

Стоимость, Р	Врач	Диагноз	Дата закрытия	Статус	Выполнено
532,00	80997 - (Стоматологи-хирурги)	K02.0		Ожидает согласования	0%
<div> <div>Вид оплаты</div> <div>ОМС</div> </div> <div> <div>Отклонить</div> <div>Согласовать</div> </div>					
	Область	Этап	Количество	Стоимость, Р	Дата выполнения
МАТОЛОГА-ХИРУРГА ПЕРВИЧНЫЙ	22		1	388,00	
			1	144,00	

Раскрытая строка плана лечения

Для планов лечения в статусе «Ожидает согласования» при наличии у пользователя роли «Согласование плана лечения» отображаются кнопки «Отклонить» и «Согласовать». При нажатии кнопки «Согласовать» отображается строка «Согласование плана лечения» со следующими полями:

- Поля «Дата» и «Время» – заполняется путем ввода значения вручную с клавиатуры или выбором значения из календаря. По умолчанию автоматически заполняется текущей датой.
- «Комментарий» – заполняется путем ввода значения вручную с клавиатуры.

Стоимость, Р	Врач	Диагноз	Дата закрытия	Статус	Выполнено
532,00	80997 - (Стоматологи-хирурги)	K02.0		Ожидает согласования	0%
<div>Вид оплаты</div> <div>ОМС</div>					
				<div>Отклонить</div> <div>Согласовать</div>	
Комментарий *				<div>Нет</div> <div>Да</div>	

Строка «Согласование плана лечения»

При нажатии кнопки «Да» выполняется согласование и план лечения принимает статус «Согласован». При нажатии кнопки «Нет» строка будет скрыта без сохранения данных.

При нажатии кнопки «Отклонить» отображается строка «Отклонение плана лечения» со следующими полями:

- Поля «Дата» и «Время» – заполняется путем ввода значения вручную с клавиатуры или выбором значения из календаря. По умолчанию автоматически заполняется текущей датой.
- «Комментарий» – заполняется путем ввода значения вручную с клавиатуры.


Стоимость, Р	Врач	Диагноз	Дата закрытия	Статус	Выполнено
532,00	80997 - (Стоматологи-хирурги)	K02.0		Ожидает согласования	0%
<div>Вид оплаты</div> <div>ОМС</div>					
				<div>Отклонить</div> <div>Согласовать</div>	
Комментарий *				<div>Нет</div> <div>Да</div>	

Строка «Отклонение плана лечения»

При нажатии кнопки «Да» выполняется отклонение и план лечения принимает статус «Отклонен». При нажатии кнопки «Нет» строка будет скрыта без сохранения данных.

Для планов лечения в статусе «Согласован» при наличии у пользователя роли «Согласование плана лечения» отображается кнопка «Отменить согласование». При нажатии кнопки выполняется отмена согласования и план лечения переходит в статус «Ожидает согласования».

blocked URL Кнопка «Отменить согласование» для плана лечения

1. Кнопка  – при нажатии отображается печатная форма плана лечения. Дальнейшая печать осуществляется средствами браузера.

Учреждение: ГБУЗ МО
ОГРН:
КПП:
ИНН:
Адрес:
Телефон:
E-MAIL:

План лечения

Пациент:
Телефон:
E-MAIL:
Адрес:
Врач:

Этап	Визит	Наименование медицинской услуги	Кол-во	Зуб	Цена, Руб.	Сумма, Руб.	Дата выполнения
1	2	3	4	5	6	7	8
0	0	() B03.016.004 АНАЛИЗ КРОВИ БИОХИМИЧЕСКИЙ ОБЩЕТЕРАПЕВТИЧЕСКИЙ	1		963,00	963,00	
0	0	(2019601) B01.015.001 ПРИЕМ (ОСМОТР, КОНСУЛЬТАЦИЯ) ВРАЧА-КАРДИОЛОГА	1		415,00	415,00	
0	0	() A05.10.006 РЕГИСТРАЦИЯ ЭЛЕКТРОКАРДИОГРАММЫ	1		0,00	0,00	
Сумма за визит:						1 378,00	
Общая ориентировочная стоимость лечения						1 378,00р.	

С планом, последовательностью и стоимостью лечения ознакомлен(а) и согласен(а)

*Стоимость лечения без учета стоимости обезболивания, оттисков и других вспомогательных процедур.

**Оплата услуг осуществляется на основании Прейскуранта цен, действующего на момент выполнения работ.


Исполнитель:
Терапия

Заказчик:

подпись

подпись

Печатная форма плана лечения

2. Кнопка  – при нажатии кнопки осуществляется переход в осмотр/МКСБ. При переходе в [карту осмотра зубов](#) карта будет доступна для редактирования только врачу, проводившему осмотр, а также пользователю с ролью «Статистик» и «Работник экономического отдела».