

Справка о состоянии здоровья ребенка, выезжающего в организацию отдыха детей и их оздоровления

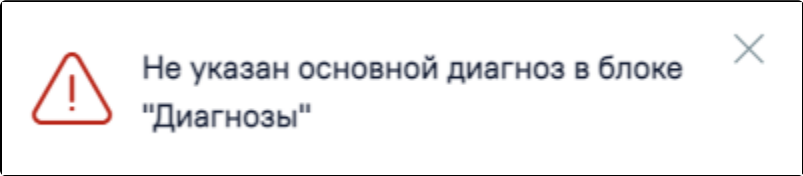
Формирование справки «Медицинская справка о состоянии здоровья ребенка, выезжающего в организацию отдыха детей и их оздоровления» возможно только при наличии в МКАБ пациента следующих соц. статусов:

- «Студент»;
- «Дошкольник»;
- «Дошкольник организованный»;
- «Дошкольник неорганизованный»;
- «Учащиеся»;
- «Школьник».

Для формирования справки необходимо:

1. В блоке «Диагнозы» указать основной диагноз пациента и сопутствующий (при необходимости).
2. В блоке «Журнал справок» выбрать вид справки «Медицинская справка о состоянии здоровья ребенка, выезжающего в организацию отдыха детей и их оздоровления» и нажать кнопку «Создать».

Если в случае лечения пациента не указан основной диагноз в блоке «Диагнозы», то при нажатии кнопки «Создать» отобразится соответствующее сообщение об ошибке.



Сообщение о необходимости указания диагноза

Отобразится форма «Медицинская справка о состоянии здоровья ребенка, выезжающего в организацию отдыха детей и их оздоровления».

Медицинская справка о состоянии здоровья ребенка, выезжающего в организацию отдыха детей и их оздоровления

Номер справки

Дата выдачи справк...

22.12.2023

✕

📅

☐ Необходимость сопровождения пациента

Место учёбы *

Класс *

4

✕

Перенесенные детские инфекционные заболевания *

нет

✕

Проведенные профилактические прививки *

нет

✕

Назначенный лечащим врачом режим лечения *

нет

✕

Медицинская группа для занятия физической культурой *

2 - II группа (подготовительная)

✕

▼

Нуждаемость в условиях доступной среды *

нет

✕

Отсутствие контакта с больными инфекционными заболеваниями *

за последние 21 день в контакте с больными инфекционными заболеваниями не состоял

✕

Отсутствие медицинских противопоказаний для пребывания в организации отдыха детей и их оздоровления *

медицинские противопоказания для пребывания в организации отдыха детей и их оздоровления отсутствуют

✕

> Диагнозы

|

Добавьте диагноз

Печать/ЭМД

Закреть

Сохранить

👤 Подписать и отправить

Фрагмент справки о состоянии здоровья ребенка, выезжающего в организацию отдыха детей и их оздоровления

Для формирования справки необходимо заполнить поля:

- «Номер справки» – присваивается автоматически после сохранения справки.
- «Дата выдачи справки» – заполняется автоматически текущей датой. Доступно для редактирования с помощью календаря или вручную. Дата выдачи справки не может быть больше текущей. Поле обязательно для заполнения.
- «Необходимость сопровождения пациента» – если пациент нуждается в сопровождении необходимо установить флажок



Необходимость сопровождения пациента

- «Место учёбы» – заполняется автоматически данными из поля «Место учебы» в МКАБ. Поле доступно для редактирования путем ввода данных вручную с клавиатуры. Поле обязательно для заполнения.
- «Класс» – заполняется автоматически данными из поля «Курс, класс, возрастная группа» в МКАБ. Поле доступно для редактирования путем ввода данных вручную с клавиатуры. Поле обязательно для заполнения.
- «Проведенные профилактические прививки» – заполняется автоматически данными о проведенной вакцинации из раздела «Иммунопрофилактика» или вручную с клавиатуры. Отображаются только последние по дате данные о вакцинации в рамках конкретного заболевания.
- «Перенесенные детские инфекционные заболевания», «Назначенный лечащим врачом режим лечения», «Нуждаемость в условиях доступной среды» – заполняются путем ввода данных вручную с клавиатуры. Поля являются обязательными для заполнения.
- «Медицинская группа для занятия физической культурой» – заполняется выбором значения из справочника. Поле обязательно для заполнения.

Медицинская группа для занятия физической культурой *

Основная

Подготовительная

Специальная подгруппа "А"


Специальная подгруппа "Б"

Выбор медицинской группы для занятия физической культурой

- «Отсутствие контакта с больными инфекционными заболеваниями» – поле по умолчанию заполняется значением «За последние 21 день в контакте с больными инфекционными заболеваниями не состоял». Поле доступно для редактирования путем ввода данных вручную с клавиатуры. Обязательно для заполнения.
- «Отсутствие медицинских противопоказаний для пребывания в организации отдыха детей и их оздоровления» – поле заполняется по умолчанию значением «Медицинские противопоказания для пребывания в организации отдыха детей и их оздоровления отсутствуют». Поле доступно для редактирования путем ввода данных вручную с клавиатуры. Обязательно для заполнения.

Блок «Диагнозы» содержит сведения об основном и дополнительном диагнозах в виде таблицы со следующими столбцами:

- «Дата» – отображается дата добавления диагноза.
- «Диагноз» – отображается код по МКБ-10 и наименование диагноза.
- «Тип диагноза» – отображается тип диагноза.
- «Группа диагнозов» – отображается группа диагнозов.

Для добавления новой записи следует нажать кнопку  **Добавить**. В результате отобразятся следующие поля:

- Поле «Тип диагноза» заполняется выбором значения из справочника. Поле обязательно для заполнения.
- Поле «Диагноз» заполняется выбором значения из справочника. Поле обязательно для заполнения.
- Поле «Характер заболевания» заполняется выбором значения из справочника. Поле обязательно для заполнения.
- Поле «Дата» автоматически заполняется текущей датой и доступно для редактирования путем ввода значения с клавиатуры или выбора даты - не раньше даты создания ТАП, из календаря. Поле обязательно для заполнения.
- Поле «Диспансерный учет» заполняется выбором значения из справочника.
- Поле «Травма» заполняется выбором значения из справочника. Поле обязательно для заполнения при типе диагноза «Основной» и если в поле «Диагноз» указан диагноз в диапазоне S00-T98.
- Поле «Внешняя причина» заполняется выбором значения из справочника. Поле доступно для заполнения, если в поле «Тип диагноза» указан «Основной» и в поле «Диагноз» указан диагноз из диапазона S00-T98. Диапазон диагнозов для поля «Внешняя причина» – V01-Y98.
- Поле «Клинический диагноз» заполняется вводом данных вручную с клавиатуры.
- Поле «Комментарий» заполняется вводом данных вручную с клавиатуры.
- Поле «Врач установивший диагноз» заполняется автоматически данными авторизованного пользователя. Поле доступно для редактирования путем выбора значения из справочника. Поле обязательно для заполнения.

Блок «Витальные показатели» предназначен для внесения информации о физическом развитии пациента (вес, рост). По умолчанию отображаются последние внесенные значения параметров. Если у пациента нет ранее заполненных данных по витальным показателям, то будет отображена надпись «Нет данных для отображения».

Витальные показатели

Строк на странице: 5 Записей: 2

	Дата	Показатель	Значение	Ед. измерения	Комментарий	Врач		
> ✎	01.08.2023 00:00	Рост	144	см			ⓘ	🗑
> ✎	01.08.2023 00:00	Вес	111	кг			ⓘ	🗑
<div>⊕ Добавить</div>								

Блок «Витальные показатели»

Для добавления показателя следует нажать кнопку «Добавить».

Витальные показатели

Строк на странице: 5 Записей: 2

	Дата	Показатель	Значение	Ед. измерения	Комментарий	Врач		
> ✎	01.08.2023 00:00	Рост	144	см			ⓘ	🗑
> ✎	01.08.2023 00:00	Вес	111	кг			ⓘ	🗑
<div>⊕ Добавить</div>								

Кнопка «Добавить» в блоке «Витальные показатели»

В результате откроется форма добавления показателя с полями для заполнения.

Значение	Ед. измерения	Комментарий	Врач
144	см		
111	кг		

Значение *

Ед. измерения

Врач *

✕

ⓘ

Отменить

Сохранить

⊕ Добавить

Форма добавления показателя

В поле «Дата» автоматически указана текущая дата, доступно для редактирования. Поле заполняется вручную или из календаря. Дата не может быть больше текущей.

Поле «Показатель» заполняется путём выбора нужного значения из справочника. Доступны значения: «Вес», «Рост». Поле обязательно для заполнения.



Поле «Значение» заполняется вручную с клавиатуры. Поле обязательно для заполнения.











В поле «Ед. измерения» отображаются фиксированные значения в соответствии с параметром, недоступно для редактирования.

Поле «Врач» автоматически заполняется текущим пользователем. Поле доступно для редактирования путём выбора значения из справочника. Поле обязательно для заполнения.

Поле «Комментарий» заполняется вручную с клавиатуры. Поле необязательно для заполнения.

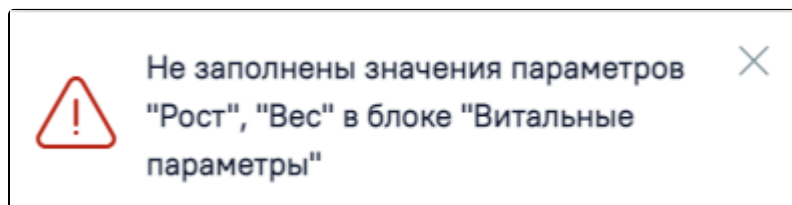
Для сохранения внесённых данных следует нажать кнопку «Сохранить». Сохранённый показатель отобразится в списке витальных показателей.

При нажатии кнопки  можно просмотреть предыдущие значения показателя в виде списка и графика изменения параметра в динамике. Редактирование последнего значения показателя выполняется с помощью кнопки .

Витальные показатели				
Строк на странице: 5 Записей: 2				
Дата	Показатель	Значение	Ед. измерения	Врач
 27.06.2022	Вес	75.0	кг	
Строк на странице: 5 Записей: 12				
 Пред. 1 2 3 След. 				
Дата	Значение	Ед. измерения	Врач	
27.06.2022	75.0	кг		
27.06.2022	40.0	кг		
26.06.2022	40.0	кг		
25.06.2022	40.0	кг		
24.06.2022	33.0	кг		
				

Просмотр предыдущих значений показателя

В блоке «Витальные показатели» должны быть указаны значения параметров «Рост» и «Вес», иначе при подписании справки появится соответствующее сообщение об ошибке.



Сообщение о необходимости заполнения параметров в блоке «Витальные параметры»

- «Заключение о физическом развитии» – заполняется путём ввода данных вручную с клавиатуры. Поле обязательно для заполнения.
- «Примечание» – заполняется вручную с клавиатуры.
- «Для предоставления в» – в поле следует указать наименование организации, в которую будет предоставляться справка, заполняется вручную с клавиатуры.
- «Документ заверил» – в поле следует указать лицо, заверяющее документ, выбор из справочника мед. персонала. Поле по умолчанию заполняется данными текущего пользователя, который выполняет заполнение справки. Поле обязательно для заполнения.

Блок «Связанные документы» содержит три вкладки: «Все ЭМД пациента», «ЭМД, связанные с документом» и «Другие связанные документы». Блок «Связанные документы» отображается только после сохранения формы. Прикрепление, открепление и добавление документов доступно только для направлений в статусе «Черновик».

На вкладке «Все ЭМД пациента» отображаются все ЭМД пациента в статусе «Зарегистрирован».

Вкладка «Все ЭМД пациента» содержит таблицу со следующими столбцами:

- «Дата» – отображается дата создания ЭМД.
- «Номер документа» – отображается номер документа-основания.
- «Тип ЭМД» – отображается тип документа.
- «Дата регистрации» – отображается дата регистрации документа.
- «Номер ЭМД» – отображается регистрационный номер ЭМД.
- «Подписант» – отображается подписант ЭМД.

Над списком ЭМД отображается панель фильтрации. Фильтрация осуществляется по следующим критериям:

- «Номер документа/Номер ЭМД» – заполняется вручную с клавиатуры. При установленном флажке «РРЕМД» поиск осуществляется только по регистрационному номеру ЭМД.
- «Тип ЭМД» – заполняется путем выбора нужного значения из выпадающего списка.
- «Подписант» – заполняется путем выбора нужного значения из выпадающего списка.
- «Дата создания документа» – в поле следует указать даты «с» и «по» для фильтрации по полю «Дата». По умолчанию в поле «с» указывается дата на 30 дней меньше текущей даты.
- «По случаю лечения» – для отображения ЭМД в рамках текущего случая лечения следует установить флажок в поле «По случаю лечения».
- «РРЕМД» – заполняется путем установки флажка, в случае если ЭМД входит в региональный реестр электронных медицинских документов. При установленном флажке «РРЕМД» поля «Подписант» и «По случаю лечения» недоступны для заполнения. При снятии флажка «РРЕМД» поле «Медицинская организация» будет очищено.
- «Медицинская организация» – заполняется путем выбора нужного значения из выпадающего списка. Поле доступно для заполнения после установки флажка «РРЕМД».

Для очистки полей следует нажать кнопку «Очистить». Чтобы найти ЭМД следует нажать кнопку «Найти». Под панелью фильтрации отобразится список ЭМД пациента, соответствующий условиям поиска.

Связанные с документомДругие связанные документы


Тип ЭМД


Дата создания документа09.01.2024 x - ☐ По случаю лечения ☐ РРЕМД



Итого: 4

Номер документа	Тип ЭМД	Дата регистрации	Номер ЭМД	Подписант
58635	121 - Направление на медико-социальную экспертизу (CDA) Редакция 6	03.02.2021 09:26:49	31.12.1.000501236	Государственное бюджетное учреждение здравоохранения [область] центральная районная больница
58624	121 - Направление на медико-социальную экспертизу (CDA) Редакция 6	03.02.2021 09:26:49	31.12.1.000001236	Государственное бюджетное учреждение здравоохранения [область] центральная районная больница

Список ЭМД


Для записей таблицы доступны действия: «Просмотр» и «Прикрепить ЭМД». Для просмотра ЭМД следует нажать кнопку . Для прикрепления ЭМД

необходимо нажать кнопку .

Дата ↑	Номер документа	Тип ЭМД	Дата регистрации	Номер ЭМД	Подписант
 28.10.2022	AA-2288941354	35 - Сведения о результатах проведенной медико-социальной экспертизы (CDA) Редакция 2	12.05.2023 12:25:02	50.12.212.0.1.13.1115	

Прикрепление ЭМД

При нажатии кнопки «Прикрепить ЭМД» ЭМД будет помечен как прикрепленный во вкладке «Все ЭМД пациента» и добавлен в таблицу во вкладке «ЭМД, связанные с документом».

Все ЭМД пациента		ЭМД, связанные с документом		Другие связанные документы	
Строк на странице: 10		Записей: 2			
Дата	Номер документа	Тип ЭМД	Дата регистрации	Номер ЭМД	Подписант
 03.05.2023	470101-202426	121 - Направление на медико-социальную экспертизу (CDA) Редакция 6	12.05.2023 12:18:07	50.12.212.0.1.13.1114	<div><div></div><div>Прикреплен</div></div>

Прикрепленный ЭМД во вкладке «Все ЭМД пациента»

На вкладке «ЭМД, связанные с документом» отображается список всех ЭМД пациента, привязанных к данному документу. По умолчанию список ЭМД отсортирован в порядке убывания даты и времени, начиная с самых поздних дат и заканчивая самыми ранними.

Все ЭМД пациента

ЭМД, связанные с документом

Другие связанные документы

Строк на странице:

10

Записей:



1

Дата	Номер документа	Тип ЭМД	Дата регистрации	Номер ЭМД	Медицинская организация	Комментарий врача к связанному документу
<div> <div>👁</div> <div>✎</div> <div>24.11.2023</div> </div>	470101-558635	121 - Направление на медико-социальную экспертизу (CDA) Редакция 6	03.02.2021 09:26:49	31.12-236		

Вкладка «ЭМД, связанные с документом»

Вкладка «ЭМД, связанные с документом» содержит таблицу со следующими столбцами:

- «Дата» – отображается дата создания ЭМД.
- «Номер документа» – отображается номер документа-основания.
- «Тип ЭМД» – отображается вид документа.
- «Дата регистрации» – отображается дата регистрации документа.
- «Номер ЭМД» – отображается регистрационный номер ЭМД.
- «Медицинская организация» – отображается наименование медицинской организации, выдавшей ЭМД.
- «Комментарий врача к связанному документу» – отображается комментарий врача к связанному документу.

Если комментарий содержит более 50 символов, то справа от столбца будет отображаться иконка . При наведении мыши на иконку  отображается полный текст комментария.

Все ЭМД пациента

ЭМД, связанные с документом

Другие связанные документы

Строк на странице: 10

Записей: 1

	Дата	Номер документа	Тип ЭМД	Дата регистрации	Номер ЭМД	Медицинская организация	Комментарий врача к связанному документу
<div> <div>👁</div> <div>✎</div> </div>	24.11.2023	470101-558635	121 - Направление на медико-социальную экспертизу (CDA) Редакция 6	03.02.2021 09:26:49	31.12. 236	Государственное бюджетное учреждение здравоохранения области центральная районная больница	<div>комментарий к связанному документу, пациент направлен на медико-социальную экспертизу для определения состояния здоровья</div> <div> <div>🗨</div> <div>🗑</div> </div>

Отображение текста комментария

Для записей таблицы доступны действия: «Просмотр», «Редактировать» и «Открепить ЭМД». При нажатии кнопки «Открепить ЭМД» ЭМД будет удален из списка во вкладке «ЭМД, связанные с документом».

Все ЭМД пациента

ЭМД, связанные с документом


Другие связанные документы

Строк на странице: 10

Записей: 1

Дата	Номер документа	Тип ЭМД	Дата регистрации	Номер ЭМД	Медицинская организация	Комментарий врача к связанному документу
<div> <div>🔍</div> <div>✎</div> </div> <div>24.11.2023</div>	470101-558635	121 - Направление на медико-социальную экспертизу (CDA) Редакция 6	03.02.2021 09:26:49	31.12.236	Государственное бюджетное учреждение здравоохранения области центральная районная больница	<div> <div>🗑</div> <div>Открыть ЭМД</div> </div>

Кнопки «Просмотр», «Редактировать» и «Открепить ЭМД»

При нажатии кнопки  отобразится форма ввода комментария врача к связанному документу.

Все ЭМД пациента		ЭМД, связанные с документом			Другие связанные документы	
Строк на странице: 10		Записей: 1				
Дата	Номер документа	Тип ЭМД	Дата регистрации	Номер ЭМД	Медицинская организация	Комментарий врача к связанному документу
24.11.2023	470101-558635	121 - Направление на медико-социальную экспертизу (CDA) Редакция 6	03.02.2021 09:26:49	31.12.236	Государственное бюджетное учреждение здравоохранения области центральная районная больница	


Комментарий врача к связанному документу

Отменить Сохранить

Форма ввода комментария врача к связанному документу

Поле «Комментарий врача к связанному документу» заполняется вручную с клавиатуры.

Для сохранения введенных данных следует нажать кнопку «Сохранить», для отмены действия – кнопку «Отменить».

Блок «Другие связанные документы» предназначен для добавления реквизитов бумажных документов пациента в качестве связанных. Для добавления связанного документа на вкладке «Другие связанные документы» следует нажать кнопку  **Добавить**. Отобразится форма добавления связанного документа со следующими полями, которые необходимо заполнить:

- «Серия документа» – заполняется вручную с клавиатуры.
- «Номер документа» – заполняется вручную с клавиатуры.
- «Дата выдачи» – заполняется вручную с клавиатуры или путем выбора значения из календаря. Дата выдачи не может быть больше текущей. Поле обязательно для заполнения.
- «Вид документа» – заполняется путем выбора нужного значения из выпадающего списка. Поле обязательно для заполнения.
- «Описание документа» – заполняется вручную с клавиатуры.

Связанные документы

Все ЭМД пациента

ЭМД, связанные с документом

Другие связанные документы

Строк на странице: 10

Серия	Номер документа	Дата выдачи	Вид документа	Описание
Нет данных для отображения				

Серия документа

Номер документа

Дата выдачи *

Вид документа *

Описание документа

Отменить

Прикрепить файл

Сохранить

Добавить

Добавление связанного документа на вкладке «Другие связанные документы»

Во вкладке «Другие связанные документы» при добавлении реквизитов бумажных документов доступна возможность прикрепления файла с компьютера. Для того чтобы прикрепить файл, необходимо нажать кнопку «Прикрепить файл».

Связанные документы

Все ЭМД пациента

ЭМД, связанные с документом

Другие связанные документы

Строк на странице: 10

Серия	Номер документа	Дата выдачи	Вид документа	Описание
Нет данных для отображения				

Серия документа

Номер документа

Дата выдачи *

Вид документа *

Описание документа

Отменить

Прикрепить файл

Сохранить

Добавить

Кнопка «Прикрепить файл»

После нажатия кнопки «Прикрепить файл» откроется проводник для выбора прикрепляемого файла. Доступна загрузка только одного файла для одного связанного документа. После выбора файла кнопка «Прикрепить файл» изменится на «Открепить файл».

Связанные документы

Все ЭМД пациента

ЭМД, связанные с документом

Другие связанные документы

Строк на странице: 10

Серия	Номер документа	Дата выдачи	Вид документа	Описание
Нет данных для отображения				
Серия документа	Номер документа	Дата выдачи * 03.04.2024	Вид документа * 5 - Протокол консультации	
Описание документа				

Отменить

Открепить файл

Сохранить

Добавить

Кнопка «Открепить файл»

Для открепления файла следует нажать кнопку «Открепить файл».

Для сохранения внесенных данных следует нажать кнопку «Сохранить».

Прикрепленный документ можно напечатать и скачать.

Связанные документы




Все ЭМД пациента

ЭМД, связанные с документом

Другие связанные документы

Строк на странице: 10

Записей: 1




Серия	Номер документа	Дата выдачи	Вид документа	Описание
 		03.04.2024	5 - Протокол консультации	

Добавить

Кнопки «Печать» и «Скачать»

Для печати прикрепленного документа необходимо в строке с нужным документом нажать . Печать доступна только для форматов .pdf, .jpg, .jpeg, .png.

Для того чтобы скачать прикрепленный документ, необходимо в строке с ним нажать .

Для просмотра связанного документа следует нажать кнопку . Для редактирования данных следует нажать кнопку . Чтобы удалить запись следует нажать кнопку .

После подписания формы документа вкладка «Все ЭМД пациента» не отображается.

Для сохранения внесенных данных следует нажать кнопку «Сохранить».

Для закрытия формы без сохранения необходимо нажать кнопку «Закрыть».

Формирования СЭМД «Справка о состоянии здоровья ребенка, выезжающего в организацию отдыха детей и их оздоровления» осуществляется в заполненной форме «[Медицинская справка о состоянии здоровья ребенка, выезжающего в организацию отдыха детей и их оздоровления](#)». Формирование справки осуществляется в разделе «[Журнал справок](#)».

Для формирования СЭМД требуется наличие одной подписи медицинского работника, заверившего справку (указывается в поле «Документ заверил»).

Для подписи справки следует нажать кнопку «Подписать и отправить» на форме «Медицинская справка о состоянии здоровья ребенка, выезжающего в организацию отдыха детей и их оздоровления» или на форме предварительного просмотра ЭМД, открываемого по кнопке «Печать/ЭМД».

Медицинская справка о состоянии здоровья ребенка, выезжающего в организацию отдыха детей и их оздоровления

Номер справки 470102-283	Дата выдачи спр... 27.06.2022	<input checked="" type="checkbox"/>	<input type="checkbox"/> Необходимость сопровождения пациента
Место учёбы *		Класс *	5
Перенесенные детские инфекционные заболевания *	оспа		
Проведенные профилактические прививки *	манту		
Назначенный лечащим врачом режим лечения *	отдых		
Медицинская группа для занятия физической культурой *	2 - II группа (подготовительная)		
Нуждаемость в условиях доступной среды *	пр		
Отсутствие контакта с больными инфекционными заболеваниями *	за последние 21 день в контакте с больными инфекционными заболеваниями не состоял		
Отсутствие медицинских противопоказаний для пребывания в организации отдыха детей и их оздоровления *	медицинские противопоказания для пребывания в организации отдыха детей и их оздоровления отсутствуют		
Основной диагноз Z00.0 - Общий медицинский осмотр			

Печать/ЭМД

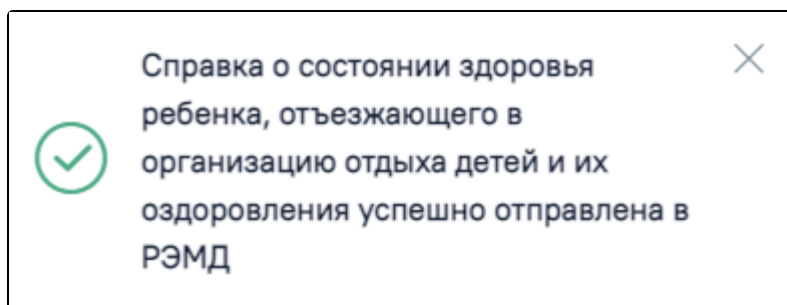
Заккрыть

Сохранить

Подписать и отправить

Кнопка «Подписать и отправить»

В результате успешного подписания появится сообщение о том, что справка о состоянии здоровья ребенка, выезжающего в организацию отдыха детей и их оздоровления успешно отправлена в РЭМД. Справка примет статус «Отправлен», при ошибке отправки «Ошибка при отправке».



Сообщение об успешном проведении операции

В случае, если при отправке документа произошла ошибка, следует переотправить документ, нажав кнопку «Отправить». При необходимости редактирования справки для исправления ошибки следует снять подпись с документа, нажав кнопку «Снять подпись» (Рисунок 1216), затем заново сформировать документ. Кнопка «Снять подпись» доступна при наличии роли «Отмена подписи».

Поликлиника

Пациент:

У Справка/489

Справка

Медицинская справка о состоянии здоровья ребенка, выезжающего в организацию отдыха детей и их оздоровления

Номер справки
470102-284

Дата выдачи спр...
27.06.2022

☐ Необходимость сопровождения пациента

Место учёбы

Класс
5

Перенесенные детские инфекционные заболевания

Проведенные профилактические прививки

Назначенный лечащим врачом режим лечения

Медицинская группа для занятия физической культурой
1 - I группа (основная)

Нуждаемость в условиях доступной среды

Отсутствие контакта с больными инфекционными заболеваниями за последние 21 день в контакте с больными инфекционными заболеваниями не состоял

Отсутствие медицинских противопоказаний для пребывания в организации отдыха детей и их оздоровления
медицинские противопоказания для пребывания в организации отдыха детей и их оздоровления отсутствуют

Основной диагноз
Z00 - Общий осмотр и обследование лиц, не имеющих жалоб или установленного диагноза

Печать/ЭМД

Заккрыть

Снять подпись

Отправить

Журнал ЭМД

Вернуться в ТАП

Отображение кнопок «Снять подпись» и «Отправить»

Для вывода печатной формы «Медицинская справка о состоянии здоровья ребенка, выезжающего в организацию отдыха детей и их оздоровления» необходимо нажать кнопку «Печать/ЭМД». В результате откроется форма предварительного просмотра ЭМД, на которой следует нажать кнопку «Печать». Печать доступна неограниченное количество раз.

Медицинская организация	Название медицинской организации: Государственное бюджетное учреждение здравоохранения _____ области _____ центральная районная больница Адрес: _____ Контакты: Телефон: _____
-------------------------	---

Медицинская справка о состоянии здоровья ребенка, выезжающего в организацию отдыха детей и их оздоровления от 27 Июня 2022

Пациент	ФИО: _____ Пол: Женский Дата рождения (возраст): _____
Идентификаторы пациента	СНИЛС: _____ Полис ОМС: _____
Контактная информация	Адрес постоянной регистрации: _____ Адрес фактического проживания: _____ Контакты: Телефон: _____ Телефон(моб.): + _____

Итого детей: _____

Номер школы: _____
Класс: 5

Описание состояния

Перенесенные детские инфекционные заболевания Проведенные профилактические прививки Назначенный лечащим врачом режим лечения Медицинская группа для занятий физической культурой Необходимость в условиях доступной среды Контакт с инфекционными больными	оспа малярия отряд II группа (подготовительная) пр
Отсутствие медицинских противопоказаний для пребывания в организации отдыха детей и их оздоровления	за последние 21 день в контакте с больными инфекционными заболеваниями не состоял медицинские противопоказания для пребывания в организации отдыха детей и их оздоровления отсутствуют

Итого выезжающих: _____

Предварительный просмотр ЭМД «Медицинская справка о состоянии здоровья ребенка, выезжающего в организацию отдыха детей и их оздоровления»