

# Медицинская справка (для выезжающего за границу)

Для формирования медицинской справки для выезжающего за границу необходимо выбрать вид справки «Медицинская справка (для выезжающего за границу)» и нажать кнопку «Создать».

Журнал справок

▼ Справки

Вид справки  
Медицинская справка (для выезжающего за границу) × 

Создать

Строк на странице: 5 ▼

Номер справки	Дата выдачи	Вид справки	Статус ЭМД
Нет данных для отображения			

Журнал справок в случае лечения

Отобразится форма «Медицинская справка (для выезжающего за границу)».

щего за границу)

: 

📅

Срок командировки \*

Страна \*

 ▼

леваниями, способными нанести вред здоровью людей, оговоренными в Международных медикс × ▼

×

×

×

Закреть

Сохранить

👤


 Подписать и отправить

Форма «Медицинская справка (для выезжающего за границу)»

Для формирования справки необходимо заполнить поля:

- «Номер справки» – присваивается автоматически после сохранения справки. Поле недоступно для заполнения.
- «Дата выдачи справки» – заполняется автоматически текущей датой. Доступно для редактирования с помощью календаря или вручную. Поле обязательно для заполнения.
- «Срок командировки» – заполняется вручную с клавиатуры. Поле обязательно для заполнения.
- «Страна» – выбор значения из справочника. Обязательно для заполнения.
- «Заключение» – выбор значения из справочника. По умолчанию поле заполнено значением «11 - При осмотре установлено, что гражданин не страдает заболеваниями, способными нанести вред здоровью людей, оговоренными в Международных медико-санитарных правилах от 2005 г.». Поле обязательно для заполнения.
- «Примечание» – заполняется вручную с клавиатуры. Поле обязательно для заполнения.
- «Для предоставления в» – по умолчанию поле заполнено значением «По месту требования». Поле доступно для редактирования, заполняется путём ввода данных вручную с клавиатуры.
- «Документ заверил» – в поле следует указать лицо, заверяющее документ, выбор из справочника мед.персонала. Поле обязательно для заполнения. По умолчанию поле будет заполнено данными текущего пользователя, который выполняет заполнение справки.

В нижней части формы расположен блок «Решение врачебной комиссии» также обязательный для заполнения. Блок становится доступным для


редактирования после нажатия кнопки «Сохранить». Для раскрытия блока необходимо нажать кнопку  .



Решение врачебной комиссии					
Поиск решения врачебной комиссии					
Дата решения: 10.08.2023, ВК: , №2022-809, Председатель:					
Заседание комиссии	Цель заседания	Решение комиссии	Связанный документ	Статус решения	
<div> <div>...</div> <div>👁</div> <div>🖨</div> </div> ВК: №2022-809 от 10.08.2023	15 - Назначение и применение лекарственных препаратов, в том числе н...	Направить на консультацию. Обоснование:	Поствакцинальное осложнение №4701012-732 о...	Подписано	🗑

Отображение решения ВК


- «Заседание комиссии» – отображается информация о заседании врачебной комиссии (наименование, номер, дата проведения).
- «Цель заседания» – отображается цель заседания ВК.
- «Решение комиссии» – отображается решение ВК.
- «Связанный документ» – отображается тип связанного документа.
- «Статус решения» – отображается статус решения ВК.

При нажатии кнопки  отображаются следующие поля с дополнительной информацией по решению:

Заседание комиссии	Цель заседания	Решение комиссии	Связанный документ	Статус решения
<div> <div>...</div> <div>👁</div> <div>🖨</div> </div> ВК: №2022-623 от 17.01.2023	1 - Установление состояния здоровья пациента	Оформить форму 088у. Обоснование: нренре	Санаторно-курортная справка №470101278764...	Черновик
<div> <div>Тип консилиума *</div> <div>Сердечно-сосудистые заболевания</div> <div>×</div> <div>▼</div> </div> <div> <div>Цель заседания врачебной комиссии *</div> <div>1 - Установление состояния здоровья пациента</div> <div>×</div> <div>▼</div> </div> <div> <div>Характеристика случая экспертизы</div> <div>1 - Выдача первичного листа нетрудоспособности</div> <div>×</div> <div>▼</div> </div> <div> <div>Перечень обсуждаемых вопросов</div> </div> <div> <div>Заседание врачебной комиссии *</div> <div>№ 2022-623 от 17.01.2023</div> <div>×</div> <div>▼</div> </div> <div> <div>Решение врачебной комиссии</div> <div>Оформить форму 088у. Обоснование:</div> </div> <div> <div>Создать заседание ВК</div> </div> <div> <div>Заккрыть</div> </div>				

Дополнительные поля с информацией о решении ВК

- «Тип консилиума» – отображается тип консилиума ВК. Поле заполняется автоматически из направления пациента на ВК. Поле недоступно для редактирования, является обязательным.
- «Врачебная комиссия» – отображается наименование врачебной комиссии. Поле заполняется автоматически из направления пациента на ВК. Поле недоступно для редактирования, является обязательным.
- «Цель заседания врачебной комиссии» – отображается цель заседания ВК. Поле заполняется автоматически из направления пациента на ВК. Поле недоступно для редактирования, является обязательным.
- «Характеристика случая экспертизы» – отображается характеристика случая экспертизы. Поле заполняется автоматически из направления пациента на ВК. Поле недоступно для редактирования, является обязательным.
- «Перечень обсуждаемых вопросов» – отображается перечень обсуждаемых вопросов ВК. Поле заполняется автоматически из направления пациента на ВК. Поле недоступно для редактирования.
- «Заседание врачебной комиссии» – отображается номер и дата заседания ВК. Поле заполняется автоматически из направления пациента на ВК. Поле недоступно для редактирования, является обязательным.
- «Решение врачебной комиссии» – отображается решение и обоснование решения ВК. Поле заполняется автоматически из направления пациента на ВК. Поле недоступно для редактирования.

При нажатии кнопки  отображается действие «Перейти в решение ВК» при выборе которого в новой вкладке откроется форма «Решение врачебной комиссии». Действие доступно для решений в статусе «Черновик», «Оформлено» и «Подписано».

Решение врачебной комиссии

Тип консилиума \*

Общепольничный

x

▼

Статус: Черновик

Врачебная комиссия

Номер заседания

Дата заседания

Форма проведения \*

2021--482

18.11.2022

1 - Очно

x

▼

Консилиум проведен с помощью телемедицинских технологий

Цель заседания врачебной комиссии \*

1 - Установление состояния здоровья пациента

x

▼

Характеристика случая экспертизы

1 - Выдача первичного листа нетрудоспособности

x

▼

Перечень обсуждаемых вопросов

x

▼

Пациент

МКАБ №16158: рожд. 07.07.1977г. Полис:

x

▼

Социальный статус

Неработающий

Профессия

Случай лечения \*

ТАП №2685108, 15.06.2023, A00.9 - Холера неуточненная, Кардиологи

x

▼

Связанный документ

Санаторно-курортная справка №47010127

Заключение \*

2 - Продолжить лечение

x

▼

Дата госпита...

Причина отказа от госпитализации

▼

Решение

3 - отсутствие медицинских показаний

x

▼

Обоснование \*

Примечание

x

▼

Выявлено при экспертизе



Печать/ЭМД

Заккрыть

Сохранить

Подписать

Форма «Решение врачебной комиссии»

При нажатии кнопки  отображается список доступных печатных форм. Кнопка  доступна для решений ВК в статусе «Оформлено» или «Подписано». Для решений ВК с типом консилиума «Онкологический» для печати также будет доступна форма «Протокол консилиума врачей (онкологический)».

**Заседание комиссии**

... **1** ВК:   
 №2022-809 от 10.08.2023

**2** Протокол заседания ВК  
 Выписка из протокола ВК

Список печатных форм

Чтобы удалить решение ВК из списка следует нажать кнопку . В результате отобразится сообщение об успешном выполнении операции.

Удаление связи решения ВК с документом прошло успешно

Сообщение об успешном удалении связи решения ВК

Для сохранения информации на форме медицинской справки следует нажать кнопку «Сохранить». Если все обязательные поля заполнены, на экране отобразится сообщение об успешном сохранении направления.

Справка успешно сохранена

Сообщение об успешном сохранении справки

Формирование СЭМД «Медицинская справка (для выезжающего за границу)»

Формирования СЭМД «Медицинская справка (для выезжающего за границу)» осуществляется в заполненной форме [«Медицинская справка \(для выезжающего за границу\)»](#). Формирование справки осуществляется в разделе [«Журнал справок»](#).

Для формирования СЭМД требуется наличие одной подписи медицинского работника, заверившего справку (указывается в поле «Документ заверил»).

Для подписи справки следует нажать кнопку «Подписать и отправить» на форме «Медицинская справка (для выезжающего за границу)» или на форме предварительного просмотра ЭМД, открываемого по кнопке «Печать/ЭМД».

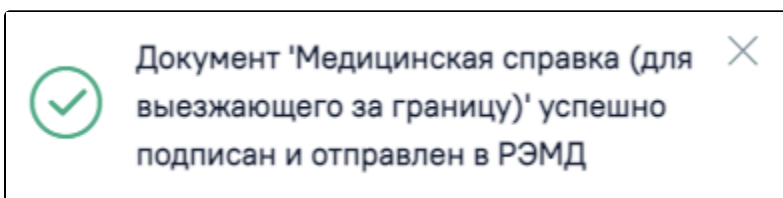
### Медицинская справка (для выезжающего за границу)

Номер справки 470102-951	Дата выдачи справки * 10.01.2023	Срок командировки * x	Страна * 643 - РОССИЯ
Заключение * 11 - При осмотре установлено не страдает заболеваниями, способными нанести вред здоровью людей, оговоренными в ММСП			
Примечание * x			
Для предоставления в По месту требования			
<a href="#">&gt; Врачебная комиссия № 2021-346 от 14.07.2022</a>			
Документ заверил * x			

Печать/ЭМД
Закреть
Сохранить
Подписать и отправить

Кнопка «Подписать и отправить»

В результате успешного подписания появится сообщение о том, что медицинская справка для выезжающего за границу успешно отправлена в РЭМД. Справка примет статус «Отправлен», при ошибке отправки «Ошибка при отправке».



Сообщение об успешном проведении операции

Документ-основание нельзя подписать пока не будет добавлено решение ВК в статусе «Оформлено» или «Подписано», форма предпросмотра ЭМД также будет недоступна.

При необходимости редактирования справки для исправления ошибки следует снять подпись с документа, нажав кнопку «Снять подпись», затем заново сформировать документ. Кнопка «Снять подпись» доступна при наличии роли «Отмена подписи».

### Медицинская справка (для выезжающего за границу)

Номер справки 470102-960	Дата выдачи справки 11.01.2023	Срок командировки 3	Страна 010 - АНТАРКТИДА
Заключение 11 - При осмотре установлено не страдает заболеваниями, способными нанести вред здоровью людей, оговоренными в ММСП			
Примечание			
Для предоставления в По месту требования			
<a href="#">&gt; Врачебная комиссия № 2022-611 от 11.01.2023</a>			
Документ заверил			

Печать/ЭМД
Закреть
Снять подпись

Отображение кнопки «Снять подпись»