

# Заключение лечебного учреждения о нуждаемости престарелого гражданина в постоянном постороннем уходе

Для формирования заключения лечебного учреждения о нуждаемости престарелого гражданина в постоянном постороннем уходе необходимо перейти к разделу «Журнал справок» при помощи бокового меню, выбрать вид справки «Заключение лечебного учреждения о нуждаемости престарелого гражданина в постоянном постороннем уходе» и нажать кнопку «Создать».

аваемости престарелого граждани

Создать

Инициалы	Вид справки	Статус ЭМД
----------	-------------	------------

Журнал справок

В результате отображается форма «Заключение лечебного учреждения о нуждаемости престарелого гражданина в постоянном постороннем уходе».

ого учреждения о нуждаемости престарелого гражданина в постоянном

выдачи справки \*

9.2023

Группа инвалидности \*

3 - Третья группа

Срок действия инвалидности\*

13.07.2023

13.07.2024

недеятельности и степени их выраженности

Категория	Описание	Степень
-----------	----------	---------

Добавить

тствуют

Внешнем уходе

Вести вручную

Документ заверил \*

Терапевты, Терапия, Рентген-кабинет, Поликлиника

Терапевты, Терапия, Рентген-кабинет, Поликлиника

Закрыть

Сохранить

Подписать и отправить

## Заключение лечебного учреждения о нуждаемости престарелого гражданина в постоянном постороннем уходе

На форме отображаются следующие поля:

- «Номер справки» – поле заполняется автоматически после сохранения заключения, недоступно для редактирования.
- «Дата выдачи справки» – поле автоматически заполняется текущей датой. Доступно для редактирования, заполняется вручную с клавиатуры или путем выбора даты из календаря. Дата не может быть больше текущей. Обязательно для заполнения.
- «Группа инвалидности» – заполняется автоматически группой инвалидности пациента, если в МКАБ указано одно значение инвалидности. Если в МКАБ указано две и более инвалидности по одному диагнозу, то поле заполняется последней установленной инвалидности. Если у пациента установлены две и более инвалидности по разным диагнозам, то в выпадающем списке отображается информация по последней установленной инвалидности по каждому диагнозу. При наведении курсора мыши в выпадающем списке на строку с группой инвалидности отображается всплывающая подсказка с дополнительной информацией об инвалидности: дата установления, срок действия, диагноз. Обязательно для заполнения.

Группа инвалидности \*

3 - Третья группа

3 - Третья группа

Установлена 05.06.2023

Срок действия 05.06.2023 - 05.06.2028

Диагноз A01.1 - Паратиф А

Всплывающая подсказка с информацией об инвалидности

- «Срок действия инвалидности» – заполняется автоматически датой начала и датой окончания действия выбранной инвалидности в поле «Группа инвалидности». Поле недоступно для редактирования.


Блок «Сведения об ограничениях жизнедеятельности и степени их выраженности» содержит сведения об ограничениях пациента и степени их выраженности. Если эти данные зафиксированы в результатах направления на МСЭ, то блок предзаполняется автоматически, в заголовке блока отображаются номер и дата направления на МСЭ.


Для добавления новой записи следует нажать кнопку  **Добавить**. В результате отобразятся следующие поля:

- «Категория жизнедеятельности» – заполняется выбором значения из справочника категорий. Для выбора доступны значения, которые не были ранее добавлены в блок «Сведения об ограничениях жизнедеятельности и степени их выраженности». Поле обязательно для заполнения.
- «Описание» – заполняется автоматически описанием выбранной категории жизнедеятельности. Поле недоступно для редактирования.
- «Степень» – заполняется выбором значения из справочника. Поле обязательно для заполнения.


Для сохранения внесенных данных следует нажать кнопку «Сохранить». Если обязательные поля не заполнены, отобразится сообщение об ошибке. Для того чтобы закрыть форму добавления сведений об ограничениях жизнедеятельности и степени их выраженности без сохранения, необходимо нажать кнопку «Отменить».

Ошибка при незаполненных обязательных полях

Для редактирования записи следует нажать кнопку . Кнопка доступна при отсутствии ЭМД или при наличии ЭМД в статусе «Сформирован».

Для удаления записи со сведениями об ограничениях жизнедеятельности следует нажать кнопку . Кнопка доступна при отсутствии ЭМД или при наличии ЭМД в статусе «Сформирован».

- «Медицинские противопоказания» – заполняется вручную с клавиатуры.
- «Заключение» – заполняется выбором значения из справочника. Для выбора доступны значения, определенные для данного вида документа. По умолчанию поле заполнено значением «45 - Нуждается в постоянном постороннем уходе». Поле обязательно для заполнения.
- «Примечание» – заполняется вручную с клавиатуры.






Далее расположен блок «Решение врачебной комиссии» также обязательный для заполнения. Блок становится доступным для редактирования после нажатия кнопки «Сохранить». Для раскрытия блока необходимо нажать кнопку .



✓ Решение врачебной комиссии

### Поиск решения врачебной комиссии

Дата решения: 10.08.2023, ВК: \_\_\_\_\_, №2022-809, Председатель:

	Заседание комиссии	Цель заседания	Решение комиссии	Связанный документ	Статус решения
...  	БК:  №2022-809 от 10.08.2023	15 - Назначение и применение лекарственных препаратов, в том числе н...	Направить на консультацию. Обоснование: 	Поствакцинальное осложнение №4701012-732 о...	Подписано 

Отображение решения ВК

- «Заседание комиссии» – отображается информация о заседании врачебной комиссии (наименование, номер, дата проведения).
- «Цель заседания» – отображается цель заседания ВК.
- «Решение комиссии» – отображается решение ВК.
- «Связанный документ» – отображается тип связанного документа.
- «Статус решения» – отображается статус решения ВК.

При нажатии кнопки  отображаются следующие поля с дополнительной информацией по решению:

Заседание комиссии	Цель заседания	Решение комиссии	Связанный документ	Статус решения
БК: [redacted] №2022-623 от 17.01.2023	1 - Установление состояния здоровья пациента	Оформить форму 088у. Обоснование: нренре	Санаторно-курортная справка №470101278764...	Черновик
<div>Тип консилиума * Сердечно-сосудистые заболевания</div> <div>Цель заседания врачебной комиссии * 1 - Установление состояния здоровья пациента</div> <div>Характеристика случая экспертизы 1 - Выдача первичного листа нетрудоспособности</div> <div>Перечень обсуждаемых вопросов Заседание врачебной комиссии * № 2022-623 от 17.01.2023</div> <div>Решение врачебной комиссии Оформить форму 088у. Обоснование: [redacted]</div>				

Создать заседание БК

Закреть

Дополнительные поля с информацией о решении ВК

- «Тип консилиума» – отображается тип консилиума ВК. Поле заполняется автоматически из направления пациента на ВК. Поле недоступно для редактирования, является обязательным.
- «Врачебная комиссия» – отображается наименование врачебной комиссии. Поле заполняется автоматически из направления пациента на ВК. Поле недоступно для редактирования, является обязательным.
- «Цель заседания врачебной комиссии» – отображается цель заседания ВК. Поле заполняется автоматически из направления пациента на ВК. Поле недоступно для редактирования, является обязательным.
- «Характеристика случая экспертизы» – отображается характеристика случая экспертизы. Поле заполняется автоматически из направления пациента на ВК. Поле недоступно для редактирования, является обязательным.
- «Перечень обсуждаемых вопросов» – отображается перечень обсуждаемых вопросов ВК. Поле заполняется автоматически из направления пациента на ВК. Поле недоступно для редактирования.
- «Заседание врачебной комиссии» – отображается номер и дата заседания ВК. Поле заполняется автоматически из направления пациента на ВК. Поле недоступно для редактирования, является обязательным.
- «Решение врачебной комиссии» – отображается решение и обоснование решения ВК. Поле заполняется автоматически из направления пациента на ВК. Поле недоступно для редактирования.

При нажатии кнопки  отображается действие «Перейти в решение ВК» при выборе которого в новой вкладке откроется форма «Решение врачебной комиссии». Действие доступно для решений в статусе «Черновик», «Оформлено» и «Подписано».

Решение врачебной комиссии

Тип консилиума \*

Общепольничный

x ▾

Статус: Черновик

Врачебная комиссия

Номер заседания

Дата заседания

Форма проведения \*

2021--482

18.11.2022

1 - Очно

x ▾

☐ Консилиум проведен с помощью телемедицинских технологий

Цель заседания врачебной комиссии \*

1 - Установление состояния здоровья пациента

x ▾

Характеристика случая экспертизы

1 - Выдача первичного листа нетрудоспособности

x ▾

Перечень обсуждаемых вопросов

x

Пациент

МКАБ №16158: рожд. 07.07.1977г. Полис:

x ▾

Социальный статус

Неработающий

Профессия

Случай лечения \*

ТАП №2685108, 15.06.2023, A00.9 - Холера неуточненная,

Кардиологи

x ▾

Связанный документ

Санаторно-курортная справка №47010127

Заключение \*

2 - Продолжить лечение

x ▾

Дата госпита...

Причина отказа от госпитализации

▾

Решение

3 - отсутствие медицинских показаний

x ▾

Обоснование \*

Примечание

x

Выявлено при экспертизе



Печать/ЭМД

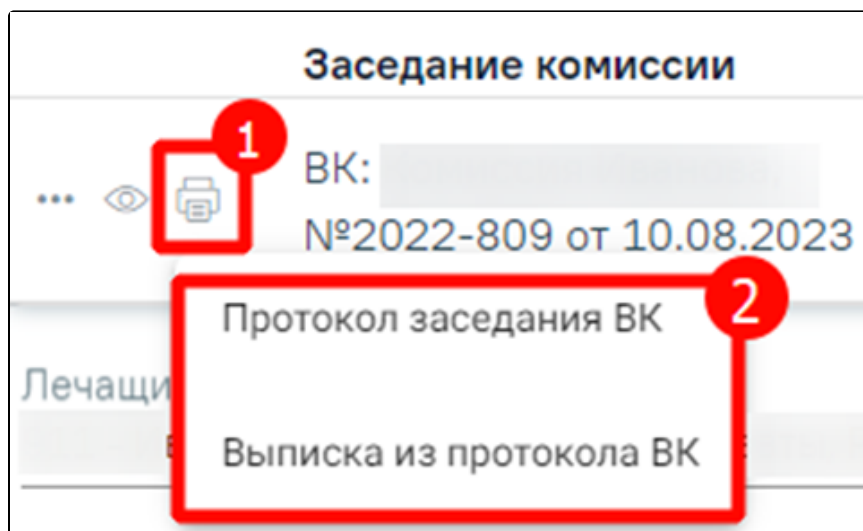
Заккрыть

Сохранить


Подписать

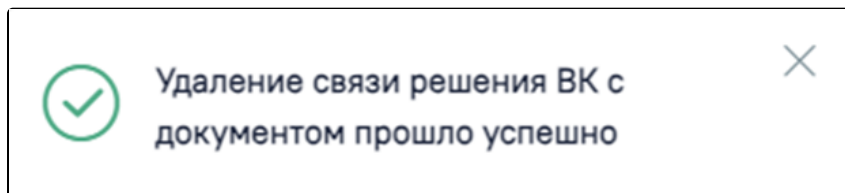
Форма «Решение врачебной комиссии»

При нажатии кнопки  отображается список доступных печатных форм. Кнопка  доступна для решений ВК в статусе «Оформлено» или «Подписано».



Список печатных форм

Чтобы удалить решение ВК из списка следует нажать кнопку . В результате отобразится сообщение об успешном выполнении операции.



Сообщение об успешном удалении связи решения ВК

Ниже блока «Решение врачебной комиссии» отображаются поля:

- «Для предоставления в» – заполняется вручную с клавиатуры. Поле обязательно для заполнения. Для возможности заполнения поля с помощью справочника МО, необходимо выключить флажок «Ввести вручную». В результате будет доступен множественный выбор значений из справочника медицинских организаций, а название поля изменится на «Для предоставления в медицинскую организацию».
- «Ввести вручную» – заполняется путем установки флажка. По умолчанию флажок установлен.
- «Документ составил» – заполняется выбором из справочника медицинского персонала. Поле обязательно для заполнения. По умолчанию поле заполняется данными текущего пользователя.
- «Документ заверил» – по умолчанию заполняется данными авторизованного пользователя. Поле доступно для редактирования, заполняется выбором значения из справочника.

Блок «Связанные документы» содержит три вкладки: «Все ЭМД пациента», «ЭМД, связанные с документом» и «Другие связанные документы». Блок «Связанные документы» отображается только после сохранения формы. Прикрепление, открепление и добавление документов доступно только для направлений в статусе «Черновик».

На вкладке «Все ЭМД пациента» отображаются все ЭМД пациента в статусе «Зарегистрирован».

Вкладка «Все ЭМД пациента» содержит таблицу со следующими столбцами:

- «Дата» – отображается дата создания ЭМД.
- «Номер документа» – отображается номер документа-основания.
- «Тип ЭМД» – отображается тип документа.
- «Дата регистрации» – отображается дата регистрации документа.
- «Номер ЭМД» – отображается регистрационный номер ЭМД.
- «Подписант» – отображается подписант ЭМД.

Над списком ЭМД отображается панель фильтрации. Фильтрация осуществляется по следующим критериям:

- «Номер документа/Номер ЭМД» – заполняется вручную с клавиатуры. При установленном флажке «РРЭМД» поиск осуществляется только по регистрационному номеру ЭМД.
- «Тип ЭМД» – заполняется путем выбора нужного значения из выпадающего списка.
- «Подписант» – заполняется путем выбора нужного значения из выпадающего списка.
- «Дата создания документа» – в поле следует указать даты «с» и «по» для фильтрации по полю «Дата». По умолчанию в поле «с» указывается дата на 30 дней меньше текущей даты.
- «По случаю лечения» – для отображения ЭМД в рамках текущего случая лечения следует установить флажок в поле «По случаю лечения».

- «РРЭМД» – заполняется путем установки флажка, в случае если ЭМД входит в региональный реестр электронных медицинских документов. При установленном флажке «РРЭМД» поля «Подписант» и «По случаю лечения» недоступны для заполнения. При снятии флажка «РРЭМД» поле «Медицинская организация» будет очищено.
- «Медицинская организация» – заполняется путем выбора нужного значения из выпадающего списка. Поле доступно для заполнения после установки флажка «РРЭМД».

Для очистки полей следует нажать кнопку «Очистить». Чтобы найти ЭМД следует нажать кнопку «Найти». Под панелью фильтрации отобразится список ЭМД пациента, соответствующий условиям поиска.

Связанные с документомДругие связанные документы

Тип ЭМД

Дата создания документа09.01.2024 × – ☐ По случаю лечения ☐ РРЭМД



Итого: 4

Номер документа	Тип ЭМД	Дата регистрации	Номер ЭМД	Подписант
58635	121 - Направление на медико-социальную экспертизу (CDA) Редакция 6	03.02.2021 09:26:49	31.12.1.000501236	<div>Государственное бюджетное учреждение здравоохранения  области</div> <div>центральная районная больница</div>
58624	121 - Направление на медико-социальную экспертизу (CDA) Редакция 6	03.02.2021 09:26:49	31.12.1.000001236	<div>Государственное бюджетное учреждение здравоохранения  области</div> <div>центральная районная больница</div>

Список ЭМД

Для записей таблицы доступны действия: «Просмотр» и «Прикрепить ЭМД». Для просмотра ЭМД следует нажать кнопку . Для прикрепления ЭМД

необходимо нажать кнопку .

			Дата			
Дата ↑	Номер документа	Тип ЭМД	регистрации	Номер ЭМД	Подписант	
	28.10.2022	AA-2288941354	35 - Сведения о результатах проведенной медико-социальной экспертизы (CDA) Редакция 2	12.05.2023 12:25:02	50.12.212.0.1.13.1115	

Прикрепление ЭМД

При нажатии кнопки «Прикрепить ЭМД» ЭМД будет помечен как прикрепленный во вкладке «Все ЭМД пациента» и добавлен в таблицу во вкладке «ЭМД, связанные с документом».

Все ЭМД пациентаЭМД, связанные с документомДругие связанные документы

Строк на странице: 10 Записей: 2

Дата	Номер документа	Тип ЭМД	Дата регистрации	Номер ЭМД	Подписант
03.05.2023	470101-202426	121 - Направление на медико-социальную экспертизу (CDA) Редакция 6	12.05.2023 12:18:07	50.12.212.0.1.13.1114	

Прикрепленный ЭМД во вкладке «Все ЭМД пациента»



На вкладке «ЭМД, связанные с документом» отображается список всех ЭМД пациента, привязанных к данному документу. По умолчанию список ЭМД отсортирован в порядке убывания даты и времени, начиная с самых поздних дат и заканчивая самыми ранними.

Все ЭМД пациента    ЭМД, связанные с документом    Другие связанные документы						
Строк на странице: 10    Записей: 1						
Дата	Номер документа	Тип ЭМД	Дата регистрации	Номер ЭМД	Медицинская организация	Комментарий врача к связанному документу
24.11.2023	470101-558635	121 - Направление на медико-социальную экспертизу (CDA) Редакция 6	03.02.2021 09:26:49	31.12.236		

Вкладка «ЭМД, связанные с документом»

Вкладка «ЭМД, связанные с документом» содержит таблицу со следующими столбцами:

- «Дата» – отображается дата создания ЭМД.
- «Номер документа» – отображается номер документа-основания.
- «Тип ЭМД» – отображается вид документа.
- «Дата регистрации» – отображается дата регистрации документа.
- «Номер ЭМД» – отображается регистрационный номер ЭМД.
- «Медицинская организация» – отображается наименование медицинской организации, выдавшей ЭМД.
- «Комментарий врача к связанному документу» – отображается комментарий врача к связанному документу.

Если комментарий содержит более 50 символов, то справа от столбца будет отображаться иконка . При наведении мыши на иконку  отображается полный текст комментария.




Все ЭМД пациента    ЭМД, связанные с документом    Другие связанные документы						
Строк на странице: 10    Записей: 1						
Дата	Номер документа	Тип ЭМД	Дата регистрации	Номер ЭМД	Медицинская организация	Комментарий врача к связанному документу
24.11.2023	470101-558635	121 - Направление на медико-социальную экспертизу (CDA) Редакция 6	03.02.2021 09:26:49	31.12.236	Государственное бюджетное учреждение здравоохранения области центральная районная больница	комментарий к связанному документу, пациент направлен на медико-социальную экспертизу для определения состояния здоровья

Отображение текста комментария


Для записей таблицы доступны действия: «Просмотр», «Редактировать» и «Открепить ЭМД». При нажатии кнопки «Открепить ЭМД» ЭМД будет удален из списка во вкладке «ЭМД, связанные с документом».




Все ЭМД пациента    ЭМД, связанные с документом    Другие связанные документы						
Строк на странице: 10    Записей: 1						
Дата	Номер документа	Тип ЭМД	Дата регистрации	Номер ЭМД	Медицинская организация	Комментарий врача к связанному документу



						документу
		24.11.2023	470101-558635	121 - Направление на медико-социальную экспертизу (CDA) Редакция 6	03.02.2021 09:26:49	31.11.2023 Государственное бюджетное учреждение здравоохранения [blank] области [blank] центральная районная больница
						 Открепить ЭМД

Кнопки «Просмотр», «Редактировать» и «Открепить ЭМД»


При нажатии кнопки  отобразится форма ввода комментария врача к связанному документу.

Все ЭМД пациента    ЭМД, связанные с документом    Другие связанные документы							
Строк на странице: 10    Записей: 1							
Дата	Номер документа	Тип ЭМД	Дата регистрации	Номер ЭМД	Медицинская организация	Комментарий врача к связанному документу	
		24.11.2023	470101-558635	121 - Направление на медико-социальную экспертизу (CDA) Редакция 6	03.02.2021 09:26:49	31.11.2023 Государственное бюджетное учреждение здравоохранения [blank] области [blank] центральная районная больница	
<div> <div>Комментарий врача к связанному документу</div> <div> <div></div> <div>Отменить</div> <div>Сохранить</div> </div> </div>							

Форма ввода комментария врача к связанному документу

Поле «Комментарий врача к связанному документу» заполняется вручную с клавиатуры.

Для сохранения введенных данных следует нажать кнопку «Сохранить», для отмены действия – кнопку «Отменить».

Блок «Другие связанные документы» предназначен для добавления реквизитов бумажных документов пациента в качестве связанных. Для добавления связанного документа на вкладке «Другие связанные документы» следует нажать кнопку  **Добавить**. Отобразится форма добавления связанного документа со следующими полями, которые необходимо заполнить:

- «Серия документа» – заполняется вручную с клавиатуры.
- «Номер документа» – заполняется вручную с клавиатуры.
- «Дата выдачи» – заполняется вручную с клавиатуры или путем выбора значения из календаря. Дата выдачи не может быть больше текущей. Поле обязательно для заполнения.
- «Вид документа» – заполняется путем выбора нужного значения из выпадающего списка. Поле обязательно для заполнения.
- «Описание документа» – заполняется вручную с клавиатуры.

Связанные документы

Все ЭМД пациента

ЭМД, связанные с документом

Другие связанные документы

Строк на странице: 10

Серия	Номер документа	Дата выдачи	Вид документа	Описание
Нет данных для отображения				

Серия документа

Номер документа

Дата выдачи \*

Вид документа \*

Описание документа

Отменить

Прикрепить файл

Сохранить

Добавить

#### Добавление связанного документа на вкладке «Другие связанные документы»

Во вкладке «Другие связанные документы» при добавлении реквизитов бумажных документов доступна возможность прикрепления файла с компьютера. Для того чтобы прикрепить файл, необходимо нажать кнопку «Прикрепить файл».

Связанные документы

Все ЭМД пациента

ЭМД, связанные с документом

Другие связанные документы

Строк на странице: 10

Серия	Номер документа	Дата выдачи	Вид документа	Описание
Нет данных для отображения				

Серия документа

Номер документа

Дата выдачи \*

Вид документа \*

Описание документа

Отменить

Прикрепить файл

Сохранить

Добавить

#### Кнопка «Прикрепить файл»

После нажатия кнопки «Прикрепить файл» откроется проводник для выбора прикрепляемого файла. Доступна загрузка только одного файла для одного связанного документа. После выбора файла кнопка «Прикрепить файл» изменится на «Открепить файл».

Связанные документы

Все ЭМД пациента

ЭМД, связанные с документом

Другие связанные документы

Строк на странице: 10

Серия	Номер документа	Дата выдачи	Вид документа	Описание
Нет данных для отображения				

Дата выдачи \*

Вид документа \*

Серия документа    Номер документа    03.04.2024    x    5 - I протокол консультации    x

Описание документа

Отменить    **Открепить файл**    Сохранить

Добавить





Кнопка «Открепить файл»

Для открепления файла следует нажать кнопку «Открепить файл».  
 Для сохранения внесенных данных следует нажать кнопку «Сохранить».  
 Прикреплённый документ можно напечатать и скачать.

Связанные документы


Все ЭМД пациента    ЭМД, связанные с документом    Другие связанные документы


Строк на странице: 10    Записей: 1




Серия	Номер документа	Дата выдачи	Вид документа	Описание
  		03.04.2024	5 - Протокол консультации	

Добавить

Кнопки «Печать» и «Скачать»

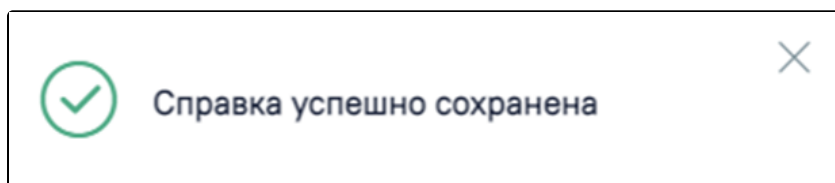
Для печати прикрепленного документа необходимо в строке с нужным документом нажать  . Печать доступна только для форматов .pdf, .jpg, .jpeg, .png.

Для того чтобы скачать прикрепленный документ, необходимо в строке с ним нажать  .

Для просмотра связанного документа следует нажать кнопку  . Для редактирования данных следует нажать кнопку  . Чтобы удалить запись следует нажать кнопку  .

После подписания формы документа вкладка «Все ЭМД пациента» не отображается.

Для сохранения информации на форме медицинской справки следует нажать кнопку «Сохранить». Если все обязательные поля заполнены, на экране отобразится сообщение об успешном сохранении справки.

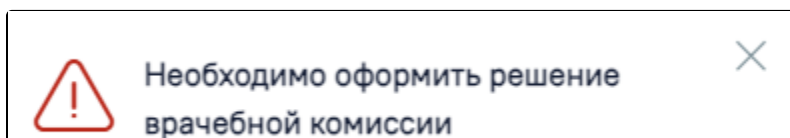


Сообщение об успешном сохранении справки

Чтобы закрыть форму справки без сохранения данных следует нажать кнопку «Закрыть».

Формирование СЭМД «Заключение лечебного учреждения о нуждаемости престарелого гражданина в постоянном постороннем уходе»

Для формирования СЭМД «Заклучение лечебного учреждения о нуждаемости престарелого гражданина в постоянном постороннем уходе» необходимо оформить решение врачебной комиссии с типом решения «45 - Нуждается в постоянном постороннем уходе» иначе при нажатии кнопки «Подписать и отправить» отобразится сообщение об ошибке.



Сообщение о необходимости оформить решение врачебной комиссии

Для формирования СЭМД «Заключение лечебного учреждения о нуждаемости престарелого гражданина в постоянном постороннем уходе» следует нажать кнопку «Подписать и отправить» на форме «Заключение лечебного учреждения о нуждаемости престарелого гражданина в постоянном постороннем уходе» или на форме просмотра ЭМД, открываемой по кнопке «Печать/ЭМД».

### Заключение лечебного учреждения о нуждаемости престарелого гражданина в постоянном постороннем уходе

Номер справки: 470102-2092 | Дата выдачи справки \*: 21.09.2023 | Группа инвалидности \*: 3 - Третья группа | Срок действия инвалидности\*: 05.06.2023 - 05.06.2028

✓ Сведения об ограничениях жизнедеятельности и степени их выраженности

Категория жизнедеятельности	Описание	Степень
Нет данных для отображения		

Добавить

Медицинские противопоказания  
Медицинские противопоказания отсутствуют

Заключение \*  
45 - Нуждается в постоянном постороннем уходе

Примечание

✓ Решение врачебной комиссии

Поиск решения врачебной комиссии  
Дата решения: 23.08.2023, ВК: Комиссия, №2022-833, Председатель:

Заседание комиссии	Цель заседания	Решение комиссии	Связанный документ	Статус решения
ВК: Комиссия, №2022-833 от 23.08.2023	1 - Установление состояния здоровья пациента	Оформить академический отпуск. Обоснование:	Заключение лечебного учреждения о...	Подписано

Печать/ЭМД | Закрыть | Сохранить | Подписать и отправить

Кнопка «Подписать и отправить» на форме «Заключение лечебного учреждения о нуждаемости престарелого гражданина в постоянном постороннем уходе»

### Предварительный просмотр ЭМД

Медицинская организация

Название медицинской организации: Государственное бюджетное учреждение здравоохранения Московской области  
Адрес:   
Лицензия: ЛИ-121-23-75-999, Организация по лицензиям. Дата регистрации: 27.12.2019  
Контакты:   
Телефон:   
Факс(раб.):   
Электронная почта:

**Заключение лечебного учреждения о нуждаемости престарелого гражданина в постоянном постороннем уходе от 21 Сентября 2023**

Пациент	ФИО:
Идентификаторы пациента	Пол: Женский Дата рождения (возраст): 06.12.1980 (43 лет) Номер истории болезни, амбулаторной карты: СНИЛС: Полис ОМС:
Документ, удостоверяющий личность	Документ: Паспорт гражданина Российской Федерации Серия: Номер:

Кем выдан: УМВД России по Белгородской области , код подразделения	
Дата выдачи документа: 15.08.2007	
Адрес постоянной регистрации:	
Адрес фактического проживания:	
Контакты:	
Телефон(моб.):	
Электронная почта:	

Законный (уполномоченный) представитель пациента	ФИО:
Документ, удостоверяющий личность представителя	Документ: Свидетельство о рождении
	Серия:
	Номер:
	Кем выдан: ЗАГС, код подразделения
	Дата выдачи документа: 21.05.2010
Контантная информация	Адрес фактического места жительства:
	Контакты:
	Телефон:

Сведения о документе:	
Инвалидность	Третья группа
Медицинские противопоказания	Медицинские противопоказания отсутствуют
Заключение	Нуждается в постоянном постороннем уходе

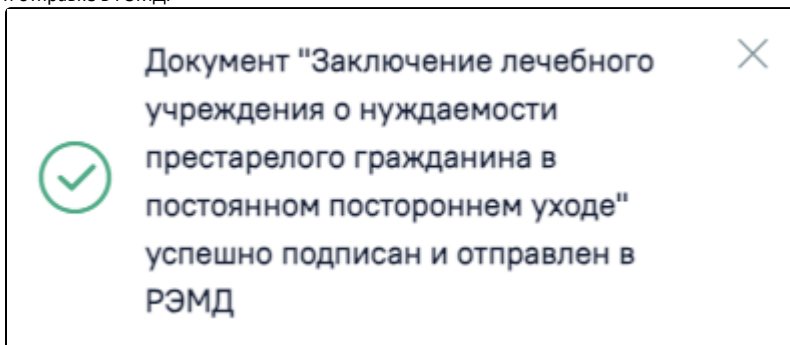
Печать

Скачать

Подписать и отправить

Кнопка «Подписать и отправить» на форме предпросмотра ЭМД

В результате отобразится сообщение об успешном формировании СЭМД «Заключение лечебного учреждения о нуждаемости престарелого гражданина в постоянном постороннем уходе» и отправке в РЭМД.



Сообщение об успешном формировании СЭМД «Заключение лечебного учреждения о нуждаемости престарелого гражданина в постоянном постороннем уходе» и отправке в РЭМД

Для печати СЭМД «Заключение лечебного учреждения о нуждаемости престарелого гражданина в постоянном постороннем уходе» следует нажать кнопку «Печать» на форме предварительного просмотра ЭМД.

### Предварительный просмотр ЭМД

Нарисовать

1 из 1

Медицинская организация	Название медицинской организации: Государственное бюджетное учреждение здравоохранения Адрес : Лицензия: ПИ-121-23-75-999, Организация по лицензиям. Дата регистрации: 27.12.2019 Контакты: Телефон(моб.): Факс(раб.): Электронная почта:
-------------------------	---

**Заключение лечебного учреждения о нуждаемости престарелого гражданина в постоянном постороннем уходе от 21 Сентября 2023**

Пациент	ФИО: Пол: Женский Дата рождения (возраст): 06.12.1980 (43 лет)
Идентификаторы пациента	Номер истории болезни, амбулаторной карты: СНИЛС: Полис ОМС:
Документ, удостоверяющий личность	Документ: Паспорт гражданина Российской Федерации Серия: Номер: Кем выдан: УМВД России по Белгородской области , код подразделения Дата выдачи документа: 15.08.2007
Контантная информация	Адрес постоянной регистрации: Адрес фактического проживания: Контакты: Телефон(моб.): Электронная почта:

Законный (уполномоченный) представитель пациента	ФИО: _____
Документ, удостоверяющий личность представителя	Документ: Свидетельство о рождении
	Серия: _____
	Номер: _____
	Кем выдан: ЗАГС, код подразделения
Контактная информация	Дата выдачи документа: 21.05.2010
	Адрес фактического места жительства: _____
	Контакты: Телефон: _____

Сведения о документе

Инвалидность	Третья группа
Медицинские противопоказания	Медицинские противопоказания отсутствуют
Заключение	Нуждается в постоянном постороннем уходе

Печать

Скачать

Кнопка «Печать» на форме предварительного просмотра ЭМД