

Справка об отсутствии медицинских противопоказаний для работы с использованием сведений, составляющих государственную тайну

Для формирования справки об отсутствии медицинских противопоказаний для работы с использованием сведений, составляющих государственную тайну необходимо перейти к разделу «Журнал справок» при помощи бокового меню, выбрать вид справки «Справка об отсутствии медицинских противопоказаний для работы с использованием сведений, составляющих государственную тайну» и нажать кнопку «Создать»

Журнал справок

Справки

Вид справки
Справка об отсутствии медицинских противопоказаний для работы с испол ✕

Создать

Строк на странице: 5

Номер справки

Дата выдачи

Вид справки

Статус ЭМД

Нет данных для отображения

Раздел «Журнал справок»

В результате отображается форма «Справка об отсутствии медицинских противопоказаний для работы с использованием сведений, составляющих государственную тайну».


Справка об отсутствии медицинских противопоказаний для работы с использованием сведений, составляющих государственную тайну

Номер справки	Дата выдачи справки *	16.01.2024	x	📅
Дата и время обследо...	Врач-психиатр *			
Случай лечения врача-психиатра				
Дата и время обследо...	Врач-психиатр-нарколог *			
Случай лечения врача-психиатра-нарколога				
Дата и время обследо...	Врач-невролог *			
Случай лечения врача-невролога				
➤ Решение врачебной комиссии				
Заключение * 34 - Врачебной комиссией вынесено заключение об отсутствии медицинских противопоказаний для работы с использованием сведений, составляющих госуда... x				
Примечание				
Для предоставления в По месту требования				
Документ составил *				
Документ заверил *				
<div> <div>Печать/ЭМД</div> <div>Закрыть</div> <div>Сохранить</div> <div>Подписать</div> </div>				

Форма «Справка об отсутствии медицинских противопоказаний для работы с использованием сведений, составляющих государственную тайну»

Для формирования справки необходимо заполнить поля:

- «Номер справки» – заполняется автоматически после сохранения заключения, поле недоступно для редактирования.
- «Дата выдачи справки» – заполняется автоматически текущей датой. Доступно для редактирования с помощью календаря или вручную. Обязательно для заполнения.
- «Дата и время обследования» – указывается дата и время обследования врачом психиатром, заполняется с помощью календаря или вручную. Дата обследования не может быть больше даты выдачи справки.
- «Врач-психиатр» – заполняется выбором значения из справочника медицинского персонала. В поле доступны для выбора только врачи с должностью «81 – Врач-психиатр».
- «Случай лечения врача-психиатра» – поле доступно после выбора значения в поле «Врач-психиатр». В поле доступны для выбора случаи лечения пациента (в период за год до даты выдачи справки), в котором в качестве врача указан врач из поля «Врач-психиатр».
- «Дата и время обследования» – указывается дата и время обследования врачом психиатром-наркологом. Поле заполняется с помощью календаря или вручную. Дата обследования не может быть больше даты выдачи справки.
- «Врач психиатр-нарколог» – заполняется выбором значения из справочника медицинского персонала. В поле доступны для выбора только врачи с должностью «87 – Врач психиатр-нарколог».
- «Случай лечения врача-психиатра-нарколога» – поле доступно после выбора значения в поле «Врач-психиатр-нарколог». В поле доступны для выбора случаи лечения пациента (в период за год до даты выдачи справки), в котором в качестве врача указан врач из поля «Врач-психиатр-нарколог».
- «Дата и время обследования» – указывается дата и время обследования врачом неврологом. Поле заполняется с помощью календаря или вручную. Дата обследования не может быть больше даты выдачи справки.
- «Врач-невролог» – заполняется выбором значения из справочника медицинского персонала. В поле доступны для выбора только врачи с должностью «45 – Врач-невролог».
- «Случай лечения врача-невролога» – поле доступно после выбора значения в поле «Врач-невролог». В поле доступны для выбора случаи лечения пациента (в период за год до даты выдачи справки), в котором в качестве врача указан врач из поля «Врач-невролог».

Далее расположен блок «Решение врачебной комиссии» также обязательный для заполнения. Блок становится доступным для редактирования после нажатия кнопки «Сохранить». Для раскрытия блока необходимо нажать кнопку .

Решение врачебной комиссии				
Поиск решения врачебной комиссии				
Заседание комиссии	Цель заседания	Решение комиссии	Связанный документ	Статус решения
Нет данных для отображения				

Блок «Решение врачебной комиссии»

Замечание. Рекомендуется заранее провести [заседание ВК](#) и оформить [решение ВК](#).

Для выбора решения врачебной комиссии следует заполнить поле «Поиск решения врачебной комиссии» путем выбора нужного решения из справочника. Для выбора доступны все решения, не имеющие связанного документа. Поиск осуществляется по наименованию ВК, номеру заседания и ФИО председателя. При наведении курсора мыши в выпадающем списке на решение ВК отображается всплывающая подсказка с дополнительной информацией о решении ВК:

Решение врачебной комиссии

Поиск решения врачебной комиссии

Дата решения: 10.08.2023, ВК: Комиссия Иванова, №2022-809, Председатель:

Врачебная комиссия:

Заседание: № 2022-809 от 10.08.2023

Цель заседания: 2 - Установление диагноза

Председатель: Ревматологи


Заключение: Продолжить лечение

Статус решения: Подписано


Всплывающая подсказка с подробной информацией о решении ВК

- «Врачебная комиссия» – отображается наименование врачебной комиссии.
- «Заседание» – отображается номер заседания и дата проведения.
- «Цель заседания» – отображается цель заседания ВК.
- «Председатель» – отображается ФИО и должность председателя ВК.
- «Заключение» – отображается заключение ВК.
- «Статус решения» – отображается статус решения ВК.

Добавить можно только одно решение ВК. В результате отобразится сообщение об успешном добавлении решения ВК.



Добавление связи Решения ВК с документом прошло успешно



Сообщение об успешном выполнении операции

Далее добавленное решение отобразится в списке решений ВК в виде таблицы со следующими столбцами:

✓ Решение врачебной комиссии

Поиск решения врачебной комиссии

Дата решения: 10.08.2023, ВК: _____, №2022-809, Председатель: _____

	Заседание комиссии	Цель заседания	Решение комиссии	Связанный документ	Статус решения
<div> <div>...</div> <div>👁</div> <div>🖨</div> </div>	ВК: [REDACTED] №2022-809 от 10.08.2023	15 - Назначение и применение лекарственных препаратов, в том числе н...	Направить на консультацию. Обоснование: [REDACTED]	Поствакцинальное осложнение №4701012-732 о...	Подписано <div>🗑</div>

Отображение решения ВК

- «Заседание комиссии» – отображается информация о заседании врачебной комиссии (наименование, номер, дата проведения).
- «Цель заседания» – отображается цель заседания ВК.
- «Решение комиссии» – отображается решение ВК.
- «Связанный документ» – отображается тип связанного документа.
- «Статус решения» – отображается статус решения ВК.

При нажатии кнопки отображаются следующие поля с дополнительной информацией по решению:

Заседание комиссии	Цель заседания	Решение комиссии	Связанный документ	Статус решения
БК: <div>№2022-623 от 17.01.2023</div>	1 - Установление состояния здоровья пациента	Оформить форму 088у. Обоснование: нрнре	Санаторно-курортная справка №470101278764...	Черновик

Тип консилиума *

Сердечно-сосудистые заболевания

×

Врачебная комиссия *

1 - Установление состояния здоровья пациента

×

Характеристика случая экспертизы

1 - Выдача первичного листа нетрудоспособности

×

Перечень обсуждаемых вопросов

Заседание врачебной комиссии *
№ 2022-623 от 17.01.2023

Решение врачебной комиссии
Оформить форму 088у. Обоснование:

Создать заседание БК

Закрыть

Дополнительные поля с информацией о решении ВК

- «Тип консилиума» – отображается тип консилиума ВК. Поле заполняется автоматически из направления пациента на ВК. Поле недоступно для редактирования, является обязательным.
- «Врачебная комиссия» – отображается наименование врачебной комиссии. Поле заполняется автоматически из направления пациента на ВК. Поле недоступно для редактирования, является обязательным.
- «Цель заседания врачебной комиссии» – отображается цель заседания ВК. Поле заполняется автоматически из направления пациента на ВК. Поле недоступно для редактирования, является обязательным.
- «Характеристика случая экспертизы» – отображается характеристика случая экспертизы. Поле заполняется автоматически из направления пациента на ВК. Поле недоступно для редактирования, является обязательным.
- «Перечень обсуждаемых вопросов» – отображается перечень обсуждаемых вопросов ВК. Поле заполняется автоматически из направления пациента на ВК. Поле недоступно для редактирования.
- «Заседание врачебной комиссии» – отображается номер и дата заседания ВК. Поле заполняется автоматически из направления пациента на ВК. Поле недоступно для редактирования, является обязательным.
- «Решение врачебной комиссии» – отображается решение и обоснование решения ВК. Поле заполняется автоматически из направления пациента на ВК. Поле недоступно для редактирования.

При нажатии кнопки отображается действие «Перейти в решение ВК» при выборе которого в новой вкладке откроется форма «Решение врачебной комиссии». Действие доступно для решений в статусе «Черновик», «Оформлено» и «Подписано».

Решение врачебной комиссии

Тип консилиума *

Общепольничный

x ▾

Статус: Черновик

Врачебная комиссия

Номер заседания

Дата заседания

Форма проведения *

2021--482

18.11.2022

1 - Очно

x ▾

☐ Консилиум проведен с помощью телемедицинских технологий

Цель заседания врачебной комиссии *

1 - Установление состояния здоровья пациента

x ▾

Характеристика случая экспертизы

1 - Выдача первичного листа нетрудоспособности

x ▾

Перечень обсуждаемых вопросов

x

Пациент

МКАБ №16158: рожд. 07.07.1977г. Полис:

x ▾

Социальный статус

Неработающий

Профессия

Случай лечения *

ТАП №2685108, 15.06.2023, A00.9 - Холера неуточненная,

Кардиологи

x ▾

Связанный документ

Санаторно-курортная справка №47010127

Заключение *

2 - Продолжить лечение

x ▾

Дата госпита...

Причина отказа от госпитализации

▾

Решение

3 - отсутствие медицинских показаний

x ▾

Обоснование *

Примечание

x

Выявлено при экспертизе



Печать/ЭМД

Заккрыть

Сохранить

Подписать

Форма «Решение врачебной комиссии»

При нажатии кнопки  отображается список доступных печатных форм. Кнопка  доступна для решений ВК в статусе «Оформлено» или «Подписано».

Заседание комиссии

ВК: []
№2022-809 от 10.08.2023

Протокол заседания ВК

Выписка из протокола ВК

Список печатных форм

Чтобы удалить решение ВК из списка следует нажать кнопку . В результате отобразится сообщение об успешном выполнении операции.

Удаление связи решения ВК с документом прошло успешно

Сообщение об успешном удалении связи решения ВКНиже блока «Решение врачебной комиссии» отображаются поля:

- «Заключение» – заполняется выбором значения из справочника. Для выбора доступны значения, определенные для данного вида документа. По умолчанию поле заполнено значением «34 - Врачебной комиссией вынесено заключение об отсутствии медицинских противопоказаний для работы с использованием сведений, составляющих государственную тайну».
- «Примечание» – заполняется вручную с клавиатуры.
- «Для предоставления в» – заполняется вручную с клавиатуры. Для возможности заполнения поля с помощью справочника МО, необходимо выключить флажок «Ввести вручную». В результате будет доступен множественный выбор значений из справочника медицинских организаций.
- «Ввести вручную» – заполняется путем установки флажка. По умолчанию флажок установлен.
- «Документ составил» – заполняется выбором из справочника медицинского персонала. Поле обязательно для заполнения. По умолчанию поле заполняется данными текущего пользователя.
- «Документ заверил» – заполняется выбором из справочника медицинского персонала. Поле обязательно для заполнения. По умолчанию поле заполняется данными текущего пользователя.

Для сохранения информации на форме справки следует нажать кнопку «Сохранить». На экране отобразится сообщение об успешном сохранении справки.

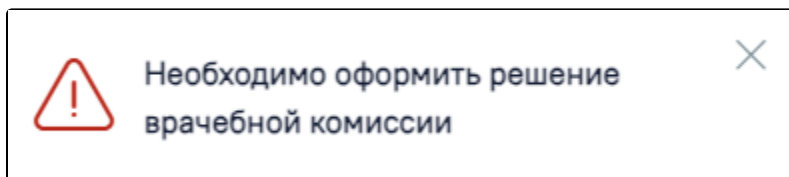
Справка успешно сохранена

Сообщение об успешном сохранении справки

Чтобы закрыть форму справки без сохранения данных следует нажать кнопку «Закрыть».

Формирование СЭМД «Справка об отсутствии медицинских противопоказаний для работы с использованием сведений, составляющих государственную тайну»

Для формирования СЭМД «Справка об отсутствии медицинских противопоказаний для работы с использованием сведений, составляющих государственную тайну» необходимо оформить решение врачебной комиссии с типом решения «34 - Врачебной комиссией вынесено заключение об отсутствии медицинских противопоказаний для работы с использованием сведений, составляющих государственную тайну» иначе при нажатии кнопки «Подписать и отправить» отобразится сообщение об ошибке.



Сообщение о необходимости оформить решение врачебной комиссии

Для формирования СЭМД «Справка об отсутствии медицинских противопоказаний для работы с использованием сведений, составляющих государственную тайну» следует нажать кнопку «Подписать» на форме «Справка об отсутствии медицинских противопоказаний для работы с использованием сведений, составляющих государственную тайну» или кнопку «Подписать и отправить» на форме просмотра ЭМД, открываемой по кнопке «Печать/ЭМД» – «СЭМД "Справка об отсутствии медицинских противопоказаний для работы с использованием сведений, составляющих государственную тайну"».

Справка об отсутствии медицинских противопоказаний для работы с использованием сведений, составляющих государственную тайну

Номер справки 470102-2189	Дата выдачи справки * 04.10.2023	x	📅
Дата и время обследования * 04.10.2023	x	📅	14:56 x
Врач-психиатр *	x ▾		
Случай лечения врача-психиатра 2686924; 26.09.2023; К30; Функциональная диспепсия; Медицинский осмотр;	x ▾		
Дата и время обследования * 04.10.2023	x	📅	14:56 x
Врач-психиатр-нарколог *	x ▾		
Случай лечения врача-психиатра-нарколога 2686924; 26.09.2023; К30; Функциональная диспепсия; Медицинский осмотр;	x ▾		
Дата и время обследования * 04.10.2023	x	📅	14:56 x
Врач-невролога *	x ▾		
Случай лечения врача-невролога 2686924; 26.09.2023; К30; Функциональная диспепсия; Медицинский осмотр;	x ▾		
> Решение врачебной комиссии			
Заключение * 34 - Врачебной комиссией вынесено заключение об отсутствии медицинских противопоказаний для работы с использованием сведений, составляющих госуда x ▾			
Примечание			
Для предоставления в По месту требования x <input checked="" type="checkbox"/> Ввести вручную			
Документ составил * (Терапевты, Терапия, Рентген-кабинет, Полик x 🏠	Документ заверил * (Терапевты, Терапия, Рентген-кабинет, Полик x 🏠		
Печать/ЭМД	Заккрыть	Сохранить	Подписать

Кнопка «Подписать» на форме «Справка об отсутствии медицинских противопоказаний для работы с использованием сведений, составляющих государственную тайну»

ный просмотр ЭМД

парисовать

1 из 1

Название: Государственное бюджетное учреждение здравоохранения

Адрес: Лицензия: ЛИ-121-23-75-999, Организация по лицензиям. Дата регистрации: 27.12.2019

Контакты: Телефон:

об отсутствии медицинских противопоказаний для работы с использованием сведений, являющих государственную тайну от 5 Октября 2023

Пациент

ФИО: Пол: Женский Дата рождения (возраст): 30.06.1992 (31 лет)

Идентификаторы

СНИЛС: Полис ОМС:

Документ: Паспорт гражданина Российской Федерации

Серия: Номер: Дата выдачи документа: 30.05.2018

Кем выдан:

Адрес постоянной регистрации: 308033, г Белгород, ул Королева, д 2а, помещ 3

Адрес фактического проживания: 308033, г Белгород, ул Королева, д 2а, помещ 3

Контакты: Телефон (моб.): +78902541136, Электронная почта: diagutina@softtrust.ru

документе

Специалист Дата обследования Ф.И.О. Заключение

хиатр 05.10.2023 11:14 Не выявлено медицинских противопоказаний для работы с использованием сведений, составляющих государственную тайну

хиатр- 05.10.2023 11:14 Не выявлено медицинских противопоказаний для работы с использованием сведений, составляющих государственную тайну

ролог 05.10.2023 11:14 Не выявлено медицинских противопоказаний для работы с использованием сведений, составляющих государственную тайну

Исходя из выводов комиссии вынесено заключение об отсутствии медицинских противопоказаний для работы с использованием сведений, составляющих государственную тайну

Комиссия

Председатель: врач-терапевт, Заместитель председателя: врач-терапевт,

Составил

Должность, ФИО: врач-терапевт, Контакты: Телефон: Электронная почта:

Проверил

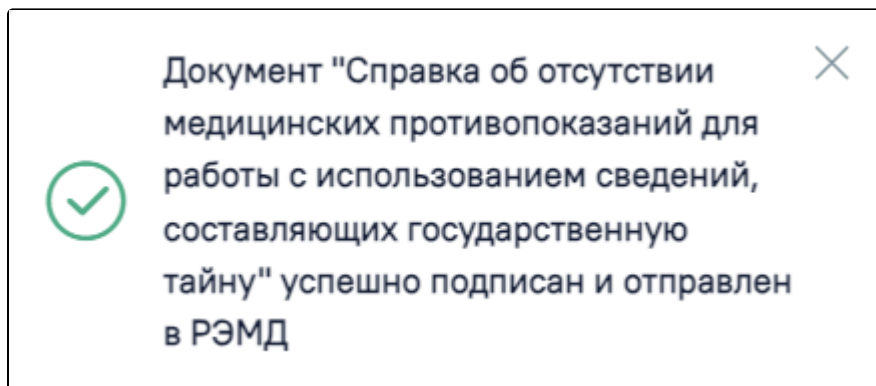
Должность, ФИО: врач-терапевт, Контакты: Телефон: Электронная почта: f

Печать

Подписать и отправить

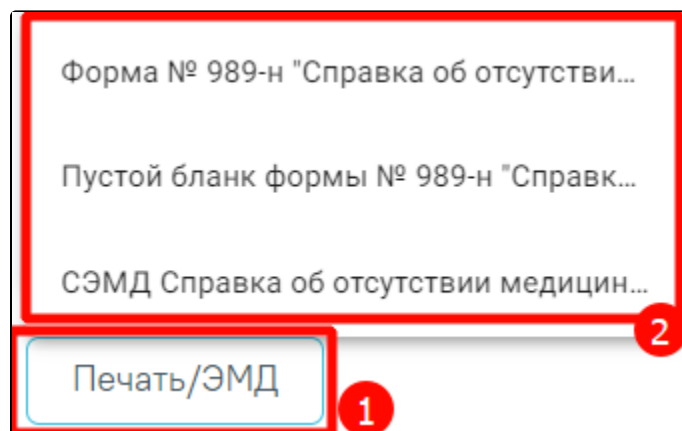
Кнопка «Подписать и отправить» на форме просмотра ЭМД

В результате отобразится сообщение об успешном формировании СЭМД «Справка об отсутствии медицинских противопоказаний для работы с использованием сведений, составляющих государственную тайну» и отправке в РЭМД.



Сообщение об успешном формировании и отправке СЭМД «Справка об отсутствии медицинских противопоказаний для работы с использованием сведений, составляющих государственную тайну» в РЭМД

При нажатии кнопки «Печать/ЭМД» отображается список доступных печатных форм.



Форма № 989-н "Справка об отсутствии...

Пустой бланк формы № 989-н "Справк...

СЭМД Справка об отсутствии медицин...

Печать/ЭМД

Список доступных печатных форм

Для печати формы №989-н следует выбрать пункт «Форма № 989-н "Справка об отсутствии медицинских противопоказаний для работы с использованием сведений, составляющих государственную тайну"». Также печать формы №989-н доступна из [Журнала электронных справок](#). В результате в новой вкладке браузера отобразится печатная форма справки.

**Справка
об отсутствии медицинских противопоказаний для работы
с использованием сведений, составляющих государственную тайну
от «05» Октября 2023 г.**

Государственное бюджетное учреждение здравоохранения _____

_____ (полное наименование медицинской организации, место нахождения, почтовый адрес, телефон)

выдана _____

_____ (Ф. И. О. гражданина)

дата рождения **«30» Июня 1992 г.**

пол: мужской/ **женский** (нужное подчеркнуть)

проживающему(ей) по адресу: _____

_____ (место **жительства** (пребывания) гражданина — нужное подчеркнуть)

По результатам проведенного обследования не выявлено медицинских противопоказаний для работы с использованием сведений, составляющих государственную тайну:

врач психиатр-нарколог **05.10.2023,** _____

_____ (дата обследования, Ф.И.О., подпись, печать врача (медицинской организации))

врач-психиатр **05.10.2023,** _____

_____ (дата обследования, Ф.И.О., подпись, печать врача (медицинской организации))

врач-невролог **05.10.2023,** _____

_____ (дата обследования, Ф.И.О., подпись, печать врача (медицинской организации))

Врачебной комиссией вынесено заключение об отсутствии медицинских противопоказаний для работы с использованием сведений, составляющих государственную тайну.

Председатель врачебной комиссии

врач-терапевт

_____ (должность)

_____ (подпись)

_____ (Ф.И.О.)

Члены врачебной комиссии:

_____ (должность)

_____ (подпись)

_____ (Ф.И.О.)

_____ (должность)

_____ (подпись)

_____ (Ф.И.О.)

_____ (должность)

_____ (подпись)

_____ (Ф.И.О.)

Место печати медицинской организации

Форма № 989-н «Справка об отсутствии медицинских противопоказаний для работы с использованием сведений, составляющих государственную тайну»

Для печати пустого бланка формы №989-н следует выбрать пункт «Пустой бланк формы № 989-н "Справка об отсутствии медицинских противопоказаний для работы с использованием сведений, составляющих государственную тайну"». В результате в новой вкладке браузера отобразится печатная форма бланка. В пустом бланке заполняются сведения о дате выдаче справки, о МО, выдавшей справку (наименование, адрес, телефон), и о пациенте (ФИО, дата рождения, пол, адрес).

**Справка
об отсутствии медицинских противопоказаний для работы
с использованием сведений, составляющих государственную тайну
от «05» Октября 2023 г.**

Государственное бюджетное учреждение здравоохранения _____

_____ (полное наименование медицинской организации, место нахождения, почтовый адрес, телефон)

выдана _____

_____ (Ф. И. О. гражданина)

дата рождения **«30» Июня 1992 г.**

пол: мужской/ **женский** (нужное подчеркнуть)

проживающему(ей) по адресу: _____

_____ (место **жительства** (пробытия) гражданина — нужное подчеркнуть)

По результатам проведенного обследования не выявлено медицинских противопоказаний для работы с использованием сведений, составляющих государственную тайну:

врач психиатр-нарколог _____

_____ (дата обследования, Ф.И.О., подпись, печать врача (медицинской организации))

врач-психиатр _____

_____ (дата обследования, Ф.И.О., подпись, печать врача (медицинской организации))

врач-невролог _____

_____ (дата обследования, Ф.И.О., подпись, печать врача (медицинской организации))

Врачебной комиссией вынесено заключение об отсутствии медицинских противопоказаний для работы с использованием сведений, составляющих государственную тайну.

Председатель врачебной комиссии

_____ (должность)

_____ (подпись)

_____ (Ф.И.О.)

Члены врачебной комиссии:

_____ (должность)

_____ (подпись)

_____ (Ф.И.О.)

_____ (должность)

_____ (подпись)

_____ (Ф.И.О.)

_____ (должность)

_____ (подпись)

_____ (Ф.И.О.)

Место печати медицинской организации

Пустой бланк формы № 989-н «Справка об отсутствии медицинских противопоказаний для работы с использованием сведений, составляющих государственную тайну»

Для печати СЭМД «Справка об отсутствии медицинских противопоказаний для работы с использованием сведений, составляющих государственную тайну» следует нажать кнопку «Печать» на форме предварительного просмотра ЭМД.