

# Заключение о результатах медицинского освидетельствования для усыновления (удочерения) и попечительства

Для формирования заключения о результатах медицинского освидетельствования для усыновления (удочерения) и попечительства необходимо перейти к разделу «Журнал справок» при помощи бокового меню, выбрать вид справки «Заклучение о результатах медицинского освидетельствования для усыновления (удочерения) и попечительства» и нажать кнопку «Создать».

Заклучение о результатах медицинского освидетельствования граждан, на

Создать

Инициалы	Вид справки	Статус ЭМД
----------	-------------	------------

Журнал справок

В результате отображается форма «Заклучение о результатах медицинского освидетельствования для усыновления (удочерения) и попечительства».

Заклучение о результатах медицинского освидетельствования для усыновления (удочерения) и попечительства

Номер справки

Дата выдачи справки \*

05.10.2023

>

Решение врачебной комиссии

Заклучение \*

Для предоставления в \*

По месту требования

☒ Ввести вручную

Документ заверил \*

(Терапевты, Терапия, Рентген-кабинет, Поликлиника)

>

Связанные документы

Печать/ЭМД

Заккрыть

Сохранить

Подписать и отправить

Заклучение о результатах медицинского освидетельствования для усыновления (удочерения) и попечительства

Для формирования справки необходимо заполнить поля:

- «Номер справки» – заполняется автоматически после сохранения заключения, поле недоступно для редактирования.
- «Дата выдачи справки» – заполняется автоматически текущей датой. Доступно для редактирования с помощью календаря или вручную. Обязательно для заполнения.






Далее расположен блок «Решение врачебной комиссии» также обязательный для заполнения. Блок становится доступным для редактирования после нажатия кнопки «Сохранить». Для раскрытия блока необходимо нажать кнопку .



✓ Решение врачебной комиссии

### Поиск решения врачебной комиссии

Дата решения: 10.08.2023, ВК: \_\_\_\_\_, №2022-809, Председатель:

	Заседание комиссии	Цель заседания	Решение комиссии	Связанный документ	Статус решения
...  	БК:  №2022-809 от 10.08.2023	15 - Назначение и применение лекарственных препаратов, в том числе н...	Направить на консультацию. Обоснование: 	Поствакцинальное осложнение №4701012-732 о...	Подписано 

Отображение решения ВК

- «Заседание комиссии» – отображается информация о заседании врачебной комиссии (наименование, номер, дата проведения).
- «Цель заседания» – отображается цель заседания ВК.
- «Решение комиссии» – отображается решение ВК.
- «Связанный документ» – отображается тип связанного документа.
- «Статус решения» – отображается статус решения ВК.

При нажатии кнопки  отображаются следующие поля с дополнительной информацией по решению:

Заседание комиссии	Цель заседания	Решение комиссии	Связанный документ	Статус решения
БК: <div>№2022-623 от 17.01.2023</div>	1 - Установление состояния здоровья пациента	Оформить форму 088у. Обоснование: нренре	Санаторно-курортная справка №470101278764...	Черновик
<div>Тип консилиума * Сердечно-сосудистые заболевания</div> <div>Цель заседания врачебной комиссии * 1 - Установление состояния здоровья пациента</div> <div>Характеристика случая экспертизы 1 - Выдача первичного листа нетрудоспособности</div> <div>Перечень обсуждаемых вопросов Заседание врачебной комиссии * № 2022-623 от 17.01.2023</div> <div>Решение врачебной комиссии Оформить форму 088у. Обоснование:</div>				

Создать заседание БК

Закреть

Дополнительные поля с информацией о решении ВК

- «Тип консилиума» – отображается тип консилиума ВК. Поле заполняется автоматически из направления пациента на ВК. Поле недоступно для редактирования, является обязательным.
- «Врачебная комиссия» – отображается наименование врачебной комиссии. Поле заполняется автоматически из направления пациента на ВК. Поле недоступно для редактирования, является обязательным.
- «Цель заседания врачебной комиссии» – отображается цель заседания ВК. Поле заполняется автоматически из направления пациента на ВК. Поле недоступно для редактирования, является обязательным.
- «Характеристика случая экспертизы» – отображается характеристика случая экспертизы. Поле заполняется автоматически из направления пациента на ВК. Поле недоступно для редактирования, является обязательным.
- «Перечень обсуждаемых вопросов» – отображается перечень обсуждаемых вопросов ВК. Поле заполняется автоматически из направления пациента на ВК. Поле недоступно для редактирования.
- «Заседание врачебной комиссии» – отображается номер и дата заседания ВК. Поле заполняется автоматически из направления пациента на ВК. Поле недоступно для редактирования, является обязательным.
- «Решение врачебной комиссии» – отображается решение и обоснование решения ВК. Поле заполняется автоматически из направления пациента на ВК. Поле недоступно для редактирования.

При нажатии кнопки  отображается действие «Перейти в решение ВК» при выборе которого в новой вкладке откроется форма «Решение врачебной комиссии». Действие доступно для решений в статусе «Черновик», «Оформлено» и «Подписано».

Решение врачебной комиссии

Тип консилиума \*

Общепольничный

x ▾

Статус: Черновик

Врачебная комиссия

Номер заседания

Дата заседания

Форма проведения \*

2021--482

18.11.2022

1 - Очно

x ▾

☐ Консилиум проведен с помощью телемедицинских технологий

Цель заседания врачебной комиссии \*

1 - Установление состояния здоровья пациента

x ▾

Характеристика случая экспертизы

1 - Выдача первичного листа нетрудоспособности

x ▾

Перечень обсуждаемых вопросов

x

Пациент

МКАБ №16158: рожд. 07.07.1977г. Полис:

x ▾

Социальный статус

Неработающий

Профессия

Случай лечения \*

ТАП №2685108, 15.06.2023, A00.9 - Холера неуточненная,

Кардиологи

x ▾

Связанный документ

Санаторно-курортная справка №47010127

Заключение \*

2 - Продолжить лечение

x ▾

Дата госпита...

Причина отказа от госпитализации

▾

Решение

3 - отсутствие медицинских показаний

x ▾

Обоснование \*

Примечание

x

Выявлено при экспертизе

Печать/ЭМД

Заккрыть

Сохранить

Подписать

Форма «Решение врачебной комиссии»

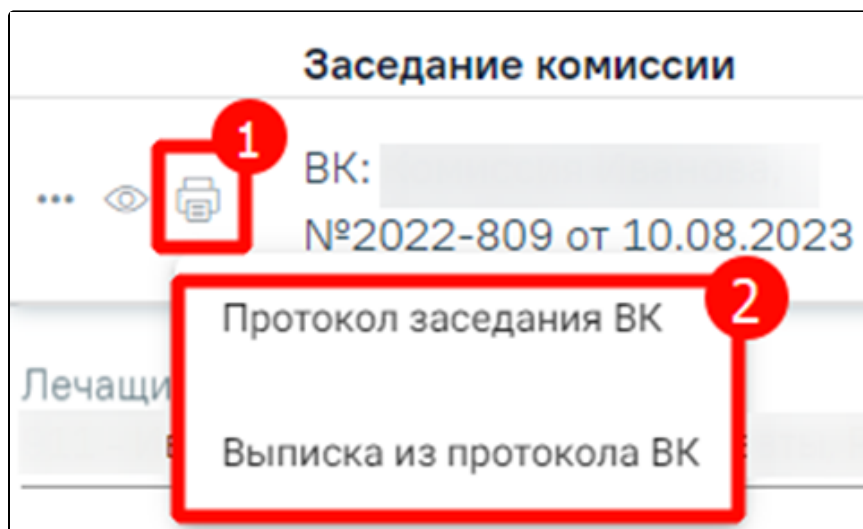
При нажатии кнопки




отображается список доступных печатных форм. Кнопка

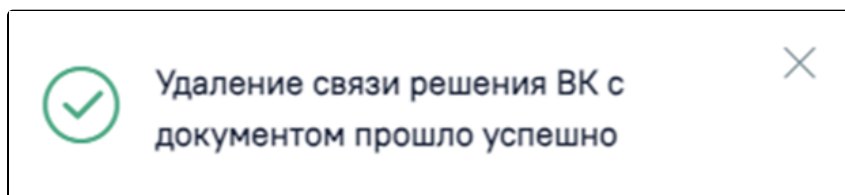


доступна для решений ВК в статусе «Оформлено» или «Подписано».



Список печатных форм

Чтобы удалить решение VK из списка следует нажать кнопку . В результате отобразится сообщение об успешном выполнении операции.



Сообщение об успешном удалении связи решения VK

Ниже блока «Решение врачебной комиссии» отображаются поля:

- «Заключение» – заполняется выбором значения из справочника. Для выбора доступны значения, определенные для данного вида документа. Поле предзаполняется в соответствии с выбранным решением VK в блоке «Решение врачебной комиссии».
- «Для предоставления в» – заполняется вручную с клавиатуры. Для возможности заполнения поля с помощью справочника МО, необходимо выключить флажок «Ввести вручную». В результате будет доступен выбор значений из справочника медицинских организаций.
- «Ввести вручную» – заполняется путем установки флажка. По умолчанию флажок установлен.
- «Документ заверил» – заполняется выбором из справочника медицинского персонала. Поле обязательно для заполнения. По умолчанию поле будет заполнено данными текущего пользователя.

На вкладке «Все ЭМД пациента» отображаются все ЭМД пациента в статусе «Зарегистрирован».

Вкладка «Все ЭМД пациента» содержит таблицу со следующими столбцами:

- «Дата» – отображается дата создания ЭМД.
- «Номер документа» – отображается номер документа-основания.
- «Тип ЭМД» – отображается тип документа.
- «Дата регистрации» – отображается дата регистрации документа.
- «Номер ЭМД» – отображается регистрационный номер ЭМД.
- «Подписант» – отображается подписант ЭМД.

Над списком ЭМД отображается панель фильтрации. Фильтрация осуществляется по следующим критериям:

- «Номер документа/Номер ЭМД» – заполняется вручную с клавиатуры. При установленном флажке «РРЭМД» поиск осуществляется только по регистрационному номеру ЭМД.
- «Тип ЭМД» – заполняется путем выбора нужного значения из выпадающего списка.
- «Подписант» – заполняется путем выбора нужного значения из выпадающего списка.
- «Дата создания документа» – в поле следует указать даты «с» и «по» для фильтрации по полю «Дата». По умолчанию в поле «с» указывается дата на 30 дней меньше текущей даты.
- «По случаю лечения» – для отображения ЭМД в рамках текущего случая лечения следует установить флажок в поле «По случаю лечения».
- «РРЭМД» – заполняется путем установки флажка, в случае если ЭМД входит в региональный реестр электронных медицинских документов. При установленном флажке «РРЭМД» поля «Подписант» и «По случаю лечения» недоступны для заполнения. При снятии флажка «РРЭМД» поле «Медицинская организация» будет очищено.
- «Медицинская организация» – заполняется путем выбора нужного значения из выпадающего списка. Поле доступно для заполнения после установки флажка «РРЭМД».

Для очистки полей следует нажать кнопку «Очистить». Чтобы найти ЭМД следует нажать кнопку «Найти». Под панелью фильтрации отобразится список ЭМД пациента, соответствующий условиям поиска.

Связанные с документом

Другие связанные документы


Тип ЭМД


Дата создания документа  
09.01.2024 x - ☐ По случаю лечения ☐ РРЭМД



Итого: 4

Номер документа	Тип ЭМД	Дата регистрации	Номер ЭМД	Подписант
58635	121 - Направление на медико-социальную экспертизу (CDA) Редакция 6	03.02.2021 09:26:49	31.12.1.000501236	Государственное бюджетное учреждение здравоохранения [область] центральная районная больница
58624	121 - Направление на медико-социальную экспертизу (CDA) Редакция 6	03.02.2021 09:26:49	31.12.1.000001236	Государственное бюджетное учреждение здравоохранения [область] центральная районная больница

Список ЭМД

Для записей таблицы доступны действия: «Просмотр» и «Прикрепить ЭМД». Для просмотра ЭМД следует нажать кнопку . Для прикрепления ЭМД

необходимо нажать кнопку .

Дата ↑	Номер документа	Тип ЭМД	Дата регистрации	Номер ЭМД	Подписант
 28.10.2022	AA-2288941354	35 - Сведения о результатах проведенной медико-социальной экспертизы (CDA) Редакция 2	12.05.2023 12:25:02	50.12.212.0.1.13.1115	

Прикрепление ЭМД

При нажатии кнопки «Прикрепить ЭМД» ЭМД будет помечен как прикрепленный во вкладке «Все ЭМД пациента» и добавлен в таблицу во вкладке «ЭМД, связанные с документом».

Все ЭМД пациента		ЭМД, связанные с документом		Другие связанные документы	
Строк на странице: 10		Записей: 2			
Дата	Номер документа	Тип ЭМД	Дата регистрации	Номер ЭМД	Подписант
03.05.2023	470101-202426	121 - Направление на медико-социальную экспертизу (CDA) Редакция 6	12.05.2023 12:18:07	50.12.212.0.1.13.1114	

Прикрепленный ЭМД во вкладке «Все ЭМД пациента»

На вкладке «ЭМД, связанные с документом» отображается список всех ЭМД пациента, привязанных к данному документу. По умолчанию список ЭМД отсортирован в порядке убывания даты и времени, начиная с самых поздних дат и заканчивая самыми ранними.

Все ЭМД пациента

ЭМД, связанные с документом

Другие связанные документы

Строк на странице: 10

Записей: 1



Дата	Номер документа	Тип ЭМД	Дата регистрации	Номер ЭМД	Медицинская организация	Комментарий врача к связанному документу
<div> <div>👁</div> <div>✎</div> <div>24.11.2023</div> </div>	470101-558635	121 - Направление на медико-социальную экспертизу (CDA) Редакция 6	03.02.2021 09:26:49	31.12-236		

🗑

Вкладка «ЭМД, связанные с документом»

Вкладка «ЭМД, связанные с документом» содержит таблицу со следующими столбцами:

- «Дата» – отображается дата создания ЭМД.
- «Номер документа» – отображается номер документа-основания.
- «Тип ЭМД» – отображается вид документа.
- «Дата регистрации» – отображается дата регистрации документа.
- «Номер ЭМД» – отображается регистрационный номер ЭМД.
- «Медицинская организация» – отображается наименование медицинской организации, выдавшей ЭМД.
- «Комментарий врача к связанному документу» – отображается комментарий врача к связанному документу.

Если комментарий содержит более 50 символов, то справа от столбца будет отображаться иконка . При наведении мыши на иконку  отображается полный текст комментария.

Все ЭМД пациента

ЭМД, связанные с документом

Другие связанные документы

Строк на странице: 10

Записей: 1

	Дата	Номер документа	Тип ЭМД	Дата регистрации	Номер ЭМД	Медицинская организация	Комментарий врача к связанному документу
<div> <div></div> <div></div> </div>	24.11.2023	470101-558635	121 - Направление на медико-социальную экспертизу (CDA) Редакция 6	03.02.2021 09:26:49	31.12. 236	Государственное бюджетное учреждение здравоохранения области центральная районная больница	<div>комментарий к связанному документу, пациент направлен на медико-социальную экспертизу для определения состояния здоровья</div> <div>комментарий к связанному документу</div> <div> <div></div> <div></div> </div>

Отображение текста комментария

Для записей таблицы доступны действия: «Просмотр», «Редактировать» и «Открепить ЭМД». При нажатии кнопки «Открепить ЭМД» ЭМД будет удален из списка во вкладке «ЭМД, связанные с документом».

Все ЭМД пациента

ЭМД, связанные с документом

Другие связанные документы

Строк на странице: 10

Записей: 1


Дата	Номер документа	Тип ЭМД	Дата регистрации	Номер ЭМД	Медицинская организация	Комментарий врача к связанному документу
<div> <div>👁️</div> <div>✎</div> <div>24.11.2023</div> </div>	470101-558635	121 - Направление на медико-социальную экспертизу (CDA) Редакция 6	03.02.2021 09:26:49	31.11.2021 12:36	Государственное бюджетное учреждение здравоохранения областной центральной районной больницы	<div>📄</div> <div>Открепить ЭМД</div>

Кнопки «Просмотр», «Редактировать» и «Открепить ЭМД»

Для подтверждения открепления ЭМД в отобразившемся диалоговом окне следует нажать кнопку «Да», для отмены – кнопку «Нет».

ЭМД, связанные с документом		Другие связанные документы			
Дата регистрации	Номер ЭМД	Медицинская организация	Комментарий врача к связанному документу		
28.03.2024 17:30:12	111.222.333.444	Государственное бюджетное учреждение здравоохранения			
26.07.2022 13:45:30	50.12.212.0.113.2226	Государственное бюджетное учреждение здравоохранения			
Нет				Да	

Кнопки «Да» и «Нет»

При нажатии кнопки  отобразится форма ввода комментария врача к связанному документу.


Все ЭМД пациента		ЭМД, связанные с документом			Другие связанные документы	
Строк на странице: 10		Записей: 1				
Дата	Номер документа	Тип ЭМД	Дата регистрации	Номер ЭМД	Медицинская организация	Комментарий врача к связанному документу
24.11.2023	470101-558635	121 - Направление на медико-социальную экспертизу (CDA) Редакция 6	03.02.2021 09:26:49	31.11.2021 12:36	Государственное бюджетное учреждение здравоохранения области центральная районная больница	
<div> <div>Комментарий врача к связанному документу</div> <div></div> <div>Отменить Сохранить</div> </div>						

Форма ввода комментария врача к связанному документу

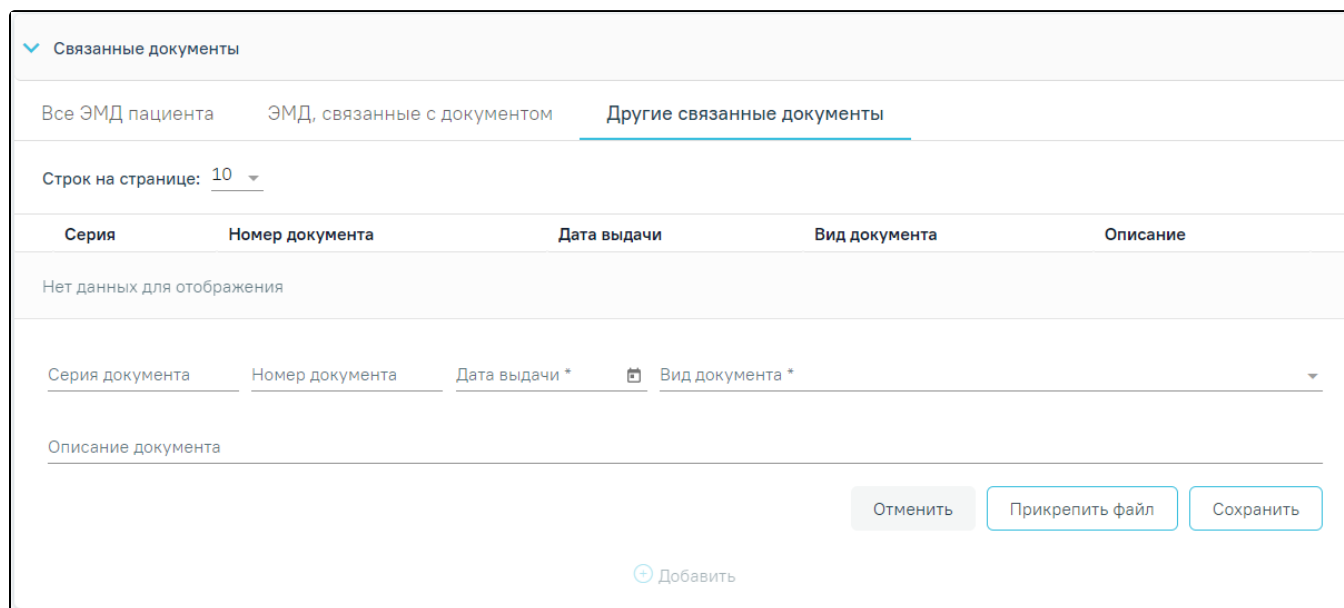
Поле «Комментарий врача к связанному документу» заполняется вручную с клавиатуры.



Для сохранения введенных данных следует нажать кнопку «Сохранить», для отмены действия – кнопку «Отменить».

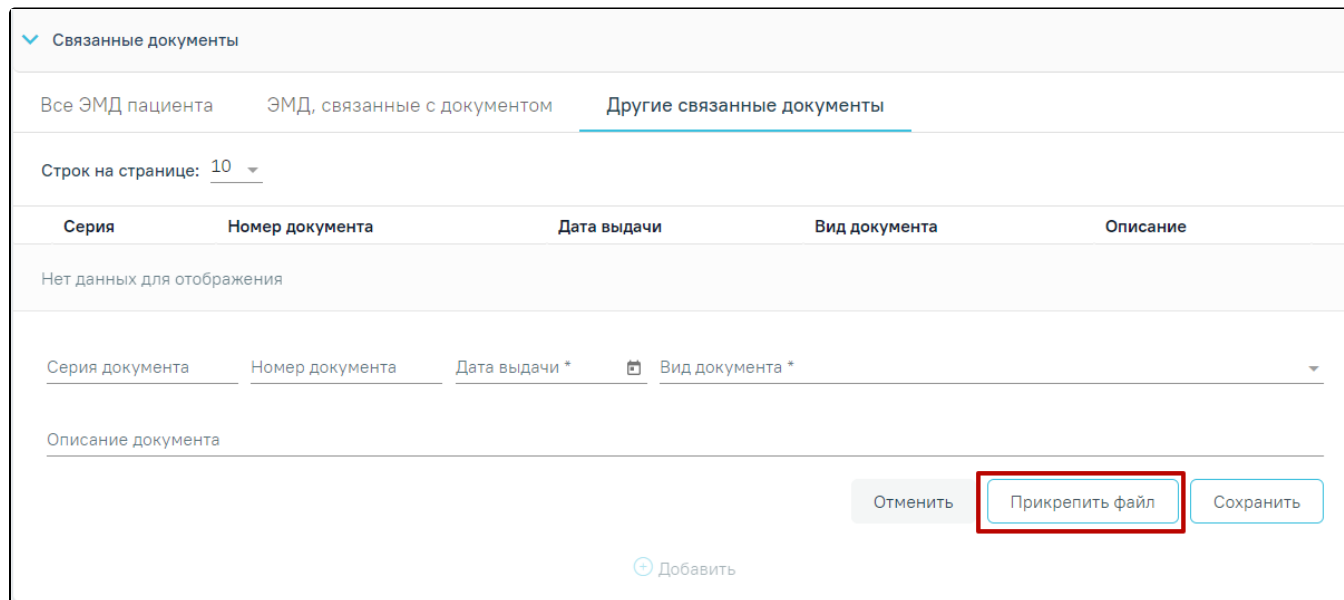
Блок «Другие связанные документы» предназначен для добавления реквизитов бумажных документов пациента в качестве связанных. Для добавления связанного документа на вкладке «Другие связанные документы» следует нажать кнопку  **Добавить**. Отобразится форма добавления связанного документа со следующими полями, которые необходимо заполнить:

- «Серия документа» – заполняется вручную с клавиатуры.
- «Номер документа» – заполняется вручную с клавиатуры.
- «Дата выдачи» – заполняется вручную с клавиатуры или путем выбора значения из календаря. Дата выдачи не может быть больше текущей. Поле обязательно для заполнения.
- «Вид документа» – заполняется путем выбора нужного значения из выпадающего списка. Поле обязательно для заполнения.
- «Описание документа» – заполняется вручную с клавиатуры.



Добавление связанного документа на вкладке «Другие связанные документы»

Во вкладке «Другие связанные документы» при добавлении реквизитов бумажных документов доступна возможность прикрепления файла с компьютера. Для того чтобы прикрепить файл, необходимо нажать кнопку «Прикрепить файл».



Кнопка «Прикрепить файл»

После нажатия кнопки «Прикрепить файл» откроется проводник для выбора прикрепляемого файла. Доступна загрузка только одного файла для одного связанного документа. После выбора файла кнопка «Прикрепить файл» изменится на «Открепить файл».

Связанные документы

Все ЭМД пациента

ЭМД, связанные с документом

Другие связанные документы

Строк на странице: 10

Серия	Номер документа	Дата выдачи	Вид документа	Описание
Нет данных для отображения				
Серия документа	Номер документа	Дата выдачи * 03.04.2024	Вид документа * 5 - Протокол консультации	
Описание документа				

Отменить

Открепить файл

Сохранить

Добавить

Кнопка «Открепить файл»

Для открепления файла следует нажать кнопку «Открепить файл».

Для сохранения внесенных данных следует нажать кнопку «Сохранить».

Прикрепленный документ можно напечатать и скачать.





Связанные документы

Все ЭМД пациента

ЭМД, связанные с документом

Другие связанные документы

Строк на странице: 10    Записей: 1




Серия	Номер документа	Дата выдачи	Вид документа	Описание
  		03.04.2024	5 - Протокол консультации	

Добавить

Кнопки «Печать» и «Скачать»

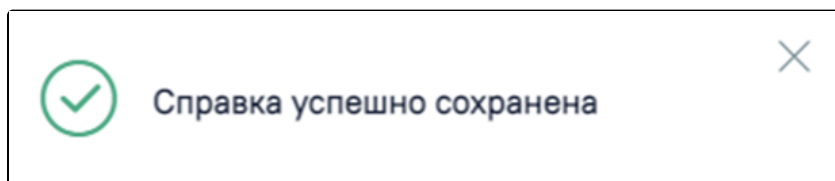
Для печати прикрепленного документа необходимо в строке с нужным документом нажать . Печать доступна только для форматов .pdf, .jpg, .jpeg, .png.

Для того чтобы скачать прикрепленный документ, необходимо в строке с ним нажать .

Для просмотра связанного документа следует нажать кнопку . Для редактирования данных следует нажать кнопку . Чтобы удалить запись следует нажать кнопку .

После подписания формы документа вкладка «Все ЭМД пациента» не отображается.

Для сохранения информации на форме медицинской справки следует нажать кнопку «Сохранить». Если все обязательные поля заполнены, на экране отобразится сообщение об успешном сохранении справки.

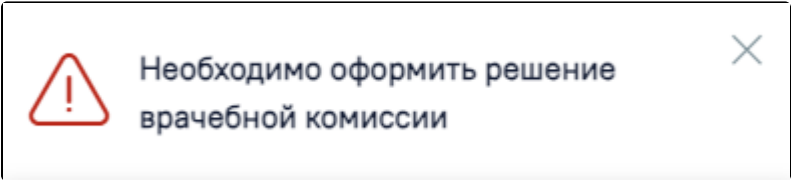


Сообщение об успешном сохранении справки

Чтобы закрыть форму справки без сохранения данных следует нажать кнопку «Закрыть».

Формирование СЭМД «Заключение о результатах медицинского освидетельствования граждан, намеревающихся усыновить (удочерить), взять под опеку (попечительство), в приемную или патронатную семью детей-сирот и детей, оставшихся без попечения родителей»

Для формирования СЭМД «Заключение о результатах медицинского освидетельствования граждан, намеревающихся усыновить (удочерить), взять под опеку (попечительство), в приемную или патронатную семью детей-сирот и детей, оставшихся без попечения родителей» необходимо оформить решение врачебной комиссии с типом «35 - Выявлено наличие заболеваний, при наличии которых лицо не может усыновить (удочерить) ребенка, принять его под опеку (попечительство), взять в приемную или патронатную семью» или «36 - Выявлено отсутствие заболеваний, при наличии которых лицо не может усыновить (удочерить) ребенка, принять его под опеку (попечительство), взять в приемную или патронатную семью», иначе при нажатии кнопки «Подписать и отправить» отобразится сообщение об ошибке.



Сообщение о необходимости оформления решения врачебной комиссии

Для формирования СЭМД «Заключение о результатах медицинского освидетельствования граждан, намеревающихся усыновить (удочерить), взять под опеку (попечительство), в приемную или патронатную семью детей-сирот и детей, оставшихся без попечения родителей» следует нажать кнопку «Подписать и отправить» на форме «Заключение о результатах медицинского освидетельствования для усыновления (удочерения) и попечительства» или на форме предварительного просмотра ЭМД, открываемую по кнопке «Печать/ЭМД» – «СЭМД "Заключение о результатах медицинского освидетельствования граждан, намеревающихся усыновить (удочерить), взять под опеку (попечительство), в приемную или патронатную семью детей-сирот и детей, оставшихся без попечения родителей"».

### Заключение о результатах медицинского освидетельствования для усыновления (удочерения) и попечительства

Номер справки  
470102-2205

Дата выдачи справки \*  
06.10.2023

Решение врачебной комиссии

Поиск решения врачебной комиссии

Дата решения: 22.08.2023, ВК: Комиссия №2022-832, Председатель:

Заседание комиссии	Цель заседания	Решение комиссии	Связанный документ	Статус решения
ВК: Комиссия №2022-832 от 22.08.2023	1 - Установление состояния здоровья пациента	Направить на консультацию. Обоснование: лаллала	Заключение о результатах медицинского...	Подписано

Заключение \*

36 - Выявлено отсутствие заболеваний, при наличии которых лицо не может усыновить (удочерить) ребенка, принять его под опеку (попечительство), взять в п

Для предоставления в \*

По месту требования

Ввести вручную

Документ заверил \*

(Терапевты, Терапия, Рентген-кабинет, Поликлиника)

Связанные документы

Печать/ЭМД

Закрыть

Сохранить

Подписать и отправить

Кнопка «Подписать и отправить» на форме справки

Смотр ЭМД

1 из 1

🔍 🖨️ 💾 ⚙️

название: Государственное бюджетное учреждение здравоохранения

адрес:

лицензия:

контакты: Телефон:

по месту требования

услугах медицинского освидетельствования граждан, намеревающихся усыновить  
> под опеку (попечительство), в приемную или патронатную семью детей-сирот и детей,  
оставшихся без попечения родителей от 6 Октября 2023

ФИО:

пол: Женский

дата рождения (возраст): 30.06.1992 (31 лет)

НИЛС:

полис ОМС:

документ: Паспорт гражданина Российской Федерации

серия: Номер: Дата выдачи документа: 30.05.2018

кем выдан:

адрес постоянной регистрации:

адрес фактического проживания:

контакты: Телефон (моб.):

в отсутствие заболеваний, при наличии которых лицо не может усыновить (удочерить) ребенка, принять его под опеку  
или попечительство, взять в приемную или патронатную семью

должность, ФИО: врач-терапевт,

контакты: Телефон:

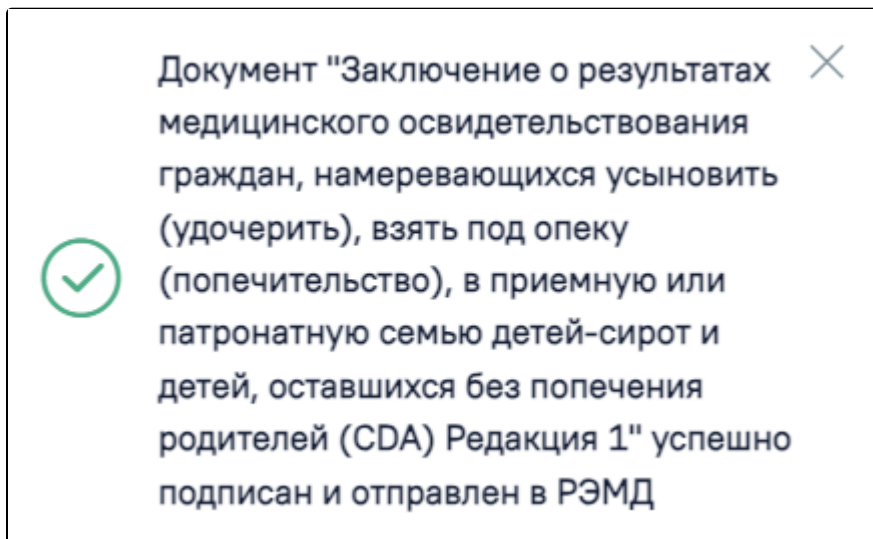
ФИО председателя врачебной комиссии: И

контакты: Телефон:

Подписать и отправить

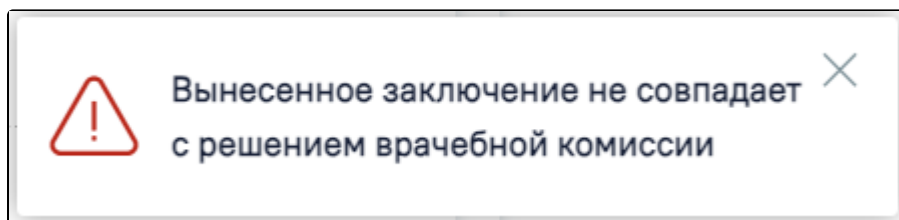
Кнопка «Подписать и отправить» на форме предварительного просмотра ЭМД

В результате отобразится сообщение об успешном формировании СЭМД «Заклучение о результатах медицинского освидетельствования граждан, намеревающихся усыновить (удочерить), взять под опеку (попечительство), в приемную или патронатную семью детей-сирот и детей, оставшихся без попечения родителей» и отправке в РЭМД.



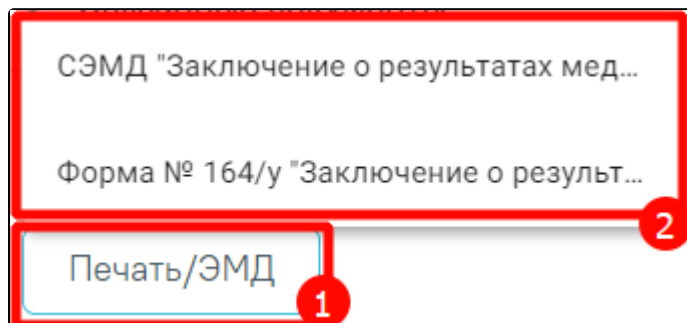
Сообщение об успешном выполнении операции

Если значение поля «Заключение» не совпадает с решением ВК, при нажатии кнопки «Подписать и отправить» отобразится сообщение о соответствующей ошибке.



Сообщение о несовпадении вынесенного заключения с решением врачебной комиссии

При нажатии кнопки «Печать/ЭМД» отображается список доступных печатных форм.



Список доступных печатных форм

Для печати СЭМД «Заключение о результатах медицинского освидетельствования граждан, намеревающихся усыновить (удочерить), взять под опеку (попечительство), в приемную или патронатную семью детей-сирот и детей, оставшихся без попечения родителей» следует нажать кнопку «Печать» на форме предварительного просмотра ЭМД, открываемую по кнопке «Печать/ЭМД» – «СЭМД "Заключение о результатах медицинского освидетельствования граждан, намеревающихся усыновить (удочерить), взять под опеку (попечительство), в приемную или патронатную семью детей-сирот и детей, оставшихся без попечения родителей"».

Для печати формы №164/у следует выбрать пункт «Форма № 164/у "Заключение о результатах медицинского освидетельствования граждан, намеревающихся усыновить (удочерить), взять под опеку (попечительство), в приемную или патронатную семью детей-сирот и детей, оставшихся без попечения родителей"». В результате в новой вкладке браузера отобразится печатная форма заключения.

УТВЕРЖДЕНА  
приказом Министерства здравоохранения  
Российской Федерации  
от 18 июня 2014 г. № 290н

**Заключение  
о результатах медицинского освидетельствования граждан,  
намеревающихся усыновить (удочерить), взять под опеку (попечительство),  
в приемную или патронатную семью детей-сирот и детей,  
оставшихся без попечения родителей  
от «06» октября 2023 г.**

1. Выдано \_\_\_\_\_  
(наименование и адрес медицинской организации)

2. Наименование органа, куда представляется заключение По месту требования

3. Фамилия, имя, отчество \_\_\_\_\_  
(Ф.И.О. лица, намеревающегося усыновить (удочерить), взять под опеку (попечительство), в приемную или патронатную семью детей-сирот и детей, оставшихся без попечения родителей)

4. Пол (мужской/женский) женский

5. Дата рождения «30» июня 1992 г.

6. Адрес места жительства \_\_\_\_\_

7. Заключение (ненужное зачеркнуть):

Выявлено наличие (отсутствие) заболеваний, при наличии которых лицо не может усыновить (удочерить) ребенка, принять его под опеку (попечительство), взять в приемную или патронатную семью \*.

Председатель врачебной комиссии: \_\_\_\_\_  
(Ф.И.О.)  
врач-терапевт \_\_\_\_\_ 06.10.2023  
(подпись) (дата)

\* Постановление Правительства Российской Федерации от 14 февраля 2013 г. № 117 "Об утверждении перечня заболеваний, при наличии которых лицо не может усыновить (удочерить) ребенка, принять его под опеку (попечительство), взять в приемную или патронатную семью" (Собрание законодательства Российской Федерации, 2013, № 36, ст. 4577).