

Журнал заявок

- Заявка на лекарственные препараты без персонифицированной потребности
- Заявка на лекарственные препараты с персонифицированной потребностью

В Журнале заявок отображаются заявки МО для осуществления сбора потребности на закупку лекарственных препаратов, изделий медицинского назначения и специализированного лечебного медицинского питания по государственным контрактам для МО по потребности пациента-льготника и без учета потребности для пациента-льготника. Доступ к журналу осуществляется при наличии у пользователя роли «Ввод потребности по заявке».

Журнал заявок

Расширенный поиск

Период

01.01.2024 – 31.12.2024

Номер, наименование заявки

Введите номер, наименование заявки

Статус заявки

Открыта

Найти

Очистить

Сохранить в Excel

Записей на странице: 50

1 - 50 из 90

	Номер, наименование заявки	Лимит финансирования, Р	Сумма заявки, Р	Статус	Окончание срока подачи заявки	Комментарий
	000083	0,00	0,00	Открыта	31.12.2024	
	000069	78 000,00	13 903 648,00	Открыта	23.03.2024	
	000067	0,00	0,00	Открыта	17.03.2024	
	000065	6 660,00	0,00	Открыта	27.02.2026	

Журнал заявок

Доступны следующие поля фильтрации журнала:

- «Период» – в поле указывается диапазон дат создания заявок. По умолчанию заполняется 01.01 и 31.12 числами текущего года. Доступно для редактирования путем ввода значения вручную с клавиатуры или выбором дат из календаря.
- «Номер, наименование заявки» – поиск по части или целому значению номера и наименованию сводной заявки. Заполняется вручную с клавиатуры.
- «Статус заявки» – поиск по статусу заявки МО. Заполняется выбором значения из справочника. Для выбора доступны значения «Открыта» или «Подписана». По умолчанию в поле указано значение «Открыта».

Расширенный поиск

Для выполнения расширенного поиска необходимо нажать кнопку , после чего отобразятся дополнительные поля фильтрации:

Журнал заявок

Скрыть расширенный поиск

Период

01.01.2024 – 31.12.2024

Номер, наименование заявки

Введите номер, наименование заявки

Статус заявки

Открыта

Медицинская организация

Категории льгот

Выберите категории льгот

Вид заявки

Выберите вид заявки

Тип заявки

Выберите тип заявки

Найти

Очистить

Сохранить в Excel

Расширенные поля фильтрации

- «Медицинская организация» – по умолчанию заполняется МО текущего пользователя. Недоступно для редактирования.
- «Категории льгот» – поиск по коду и наименованию категорий льгот. Заполняется выбором из справочника. Доступен множественный выбор значений.
- «Вид заявки» – поиск по виду заявки. Заполняется выбором значения из справочника. Для выбора доступны значения «Плановая» или «Дополнительная».
- «Тип заявки» – поиск по признаку ввода персонифицированной потребности. Заполняется выбором значения из справочника. Для выбора доступны значения «Персонифицированная» или «Не персонифицированная».


После того, как все необходимые поля фильтра заполнены, можно осуществить поиск сводных заявок, нажав кнопку «Найти». При нажатии кнопки

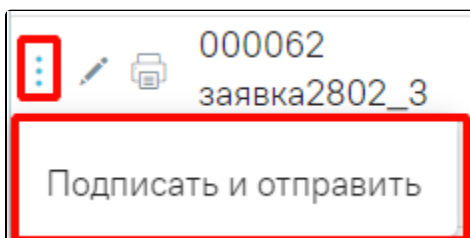
Сохранить в Excel

список всех найденных заявок будет выгружен в файл формата xls. Для очистки полей следует нажать кнопку «Очистить».

В списке заявок отображается следующая информация:

- «Номер, наименование заявки» – отображается номер и наименование сводной заявки.
- «Лимит финансирования, Р» – отображается лимит финансирования заявки для МО в рублях. Если лимит не указан, то отображается значение «0,00».
- «Сумма заявки, Р» – отображается сумма заявки в рублях. Если сумма не указана, то отображается значение «0,00».
- «Статус» – отображается статус заявки МО.
- «Окончание срока подачи заявки» – отображается дата окончания срока подачи заявки.
- «Комментарий» – отображается комментарий к заявке МО.

При нажатии кнопки  в строке с заявкой отображается действие «Подписать и отправить». Кнопка доступна для заявок в статусе «Открыта».



Действие «Подписать и отправить»

Для просмотра заявки следует нажать кнопку . Просмотр доступен для заявок в статусе «Утверждена» и «Подписана». В результате отображается форма заявки МО.

Для печати заявки следует нажать кнопку .

Для редактирования заявки следует нажать кнопку . Редактирование доступно для заявок в статусе «Открыта». В результате отображается форма заявки МО, доступная для редактирования.

Заявка на лекарственные препараты без персонифицированной потребности

Заявка на лекарственные препараты без персонифицированной потребности отображается при нажатии кнопки  в строке с соответствующей заявкой.

Кнопка «Подписать и отправить» доступна, если указаны сумма потребности и заявка хотя бы для одной позиции формуляра. В результате нажатия кнопки статус заявки «Открыта» меняется на статус «Подписана».

Статус заявки успешно сменен

Сообщение о смене статуса заявки при нажатии кнопки «Подписать и отправить»

Заявка на лекарственные препараты с персонифицированной потребностью

Заявка на лекарственные препараты с персонифицированной потребностью отображается при нажатии кнопки  в строке с соответствующей заявкой.

Заявка на лекарственные препараты

Статус: Открыта

Номер

000069

Дата

29.02.2024

Наименование заявки

заявка2902

Окончание срока подачи заявки

23.03.2024

Лимит финансирования, Р

45000

Плановая

Дополнительная

☒ Персонифицированная

☐ Контроль лимитов

Свернуть

Поиск пациента

Пациенты-льготники

Формуляр

Поиск пациента

Расширенный поиск

Поиск по ФИО, номеру МКАБ, полису ОМС

Введите ФИО, номер МКАБ, полис ОМС

Дата рождения

Введите дату

Найти

Очистить

Записей на странице: 10

0 из 0

ФИО

Дата рождения

СНИЛС

Полис

Нет данных для отображения

Прикрепить сканкопию

Печать

Отменить

Сохранить

Подписать и отправить

Заявка на лекарственные препараты с персонифицированной потребностью

Поля «Номер», «Дата», «Наименование заявки», «Окончание срока подачи заявки», «Лимит финансирования, Р», «Плановая/Дополнительная», «Персонифицированная» и «Контроль лимитов» доступны только для просмотра, заполняются в соответствии со [Сводной заявкой](#), из которой была оформлена заявка МО..

Далее отображаются вкладки «Поиск пациента», «Пациенты-льготники» и «Формуляр».

Вкладка «Поиск пациента»

На вкладке «Поиск пациента» отображаются поля фильтрации:

Поиск пациента

Пациенты-льготники

Формуляр

Поиск пациента

Поиск по ФИО, номеру МКАБ, полису ОМС

Введите ФИО, номер МКАБ, полис ОМС

Дата рождения

Введите дату

Поиск по СНИЛС

Введите СНИЛС

Категории льгот

Участок

Участковый врач

Найти

Очистить

Записей на странице: 10

0 из 0

ФИО	Дата рождения	СНИЛС	Полис
Нет данных для отображения			

Вкладка «Поиск пациента»

- «Поиск по ФИО, номеру МКАБ, полису ОМС» – заполняется вручную с клавиатуры. Поиск по части или целому значению, ФИО, МКАБ или полису ОМС.
- «Дата рождения» – заполняется вручную с клавиатуры или выбором значения из календаря. Поиск по дате рождения.

Расширенный поиск

Для выполнения расширенного поиска необходимо нажать кнопку , после чего отобразятся дополнительные поля фильтрации:

- «Поиск по СНИЛС» – заполняется вручную с клавиатуры.
- «Категории льгот» – заполняется выбором из справочника.
- «Участок» – заполняется выбором из справочника.
- «Участковый врач» – заполняется выбором из справочника.

Для очистки полей фильтрации следует нажать кнопку «Очистить». Для поиска следует нажать кнопку «Найти».

Результат поиска отображается в виде таблицы со следующими столбцами:

- «ФИО» – отображается ФИО пациента.
- «Дата рождения» – отображается дата рождения пациента.
- «СНИЛС» – отображается номер СНИЛС пациента.
- «Полис» – отображается номер полиса пациента.

Слева от ФИО отображается кнопка «Добавить».

Поиск пациента

Пациенты-льготники

Формуляр

Поиск пациента

Поиск по ФИО, номеру МКАБ, полису ОМС

Введите ФИО, номер МКАБ, полис ОМС

Дата рождения

01.04.1967

Поиск по СНИЛС

Введите СНИЛС

Категории льгот

Участок

Участковый врач

Найти



Очистить

Записей на странице: 10

1 - 10 из 529

ФИО	Дата рождения	СНИЛС	Полис
<div>+</div>	01.04.1967		
<div>+</div>	01.04.1967		

Кнопка «Добавить»

В результате нажатия кнопка  меняется на значок , а также заполняются сведения «ФИО», «СНИЛС», «Дата рождения» и «Категории льгот» на вкладке «Пациенты-льготники».

Вкладка «Пациенты-льготники»

На вкладке «Пациенты-льготники» отображаются поля фильтрации:

Поиск пациента

Пациенты-льготники

Формуляр

Поиск по ФИО, номеру МКАБ, полису ОМС

Поиск по СНИЛС

Введите ФИО, номер МКАБ, полис ОМС





Введите СНИЛС

Найти

Очистить

Записей на странице: 10

1 - 1 из 1

ФИО	Дата рождения	СНИЛС	Категории льгот
 	01.04.1967		Психические заболевания 

Вкладка «Пациенты-льготники»

- «Поиск по ФИО, номеру МКАБ, полису ОМС» – заполняется вручную с клавиатуры. Поиск по части или целому значению, ФИО, МКАБ или полису ОМС.
- «Поиск по СНИЛС» – заполняется вручную с клавиатуры.

Для очистки полей фильтрации следует нажать кнопку «Очистить». Для поиска следует нажать кнопку «Найти».


Результат поиска отображается в виде таблицы со следующими столбцами:






- «ФИО» – отображается ФИО пациента.
- «Дата рождения» – отображается дата рождения пациента.
- «СНИЛС» – отображается номер СНИЛС пациента.
- «Категории льгот» – отображается номер полиса пациента.

При нажатии кнопки  отображаются добавленные препараты по пациенту с указанием наименования препарата, потребности и кол-ва по заявке.

ФИО	Дата рождения	СНИЛС	Категории льгот		
<div><div><div></div><div></div></div><div></div></div>	01.04.1967	<div></div>	Психические заболевания		
Наименование		Программа финансирования	Кол-во по потребности	Кол-во по заявке	
НОРФЛОКСАЦИН (Норфлоксацин) ТАБЛЕТКИ, ПОКРЫТЫЕ ОБОЛОЧКОЙ 400 мг		Вакцинопрофилактика	33	434340	

Отображение добавленных препаратов по пациенту

Чтобы удалить пациента из заявки следует нажать кнопку . Далее отобразится окно подтверждения действия, в котором следует нажать «Да».

ФИО	Дата рождения	СНИЛС	Категории льгот
  	01.04.1967		Психические заболевания 


Вы действительно хотите удалить пациента из заявки?

Нет

Да

Подтверждение удаления пациента из заявки

Форма «Персонифицированная потребность»

При нажатии кнопки  отображается форма «Персонифицированная потребность».

Потребность

Дата рождения: 04.1967

СНИЛС

Категории льгот

Группа или наименование ЛП/ИМН/Спец.питания/Расх.матер.

Группа или наименование ЛП/ИМН/Спец.питания/Расх.матер.

× ☒ Все ☐ Заказанные

Выбор продукта лечебного питания ☐ Расх. материалы

Записей на странице: 10 1 - 1 из 1

Программы финансирования:		ВЗН 2018	
Техническое задание для торгов	Цена, Р	Потребность	Заявка
878, , 45, Совместим с пра	45,00	0 ×	0 ×

Отменить

Сохранить

Форма «Персонифицированная потребность»

Поля «ФИО», «Дата рождения», «СНИЛС» и «Категории льгот» заполняются автоматически и недоступны для редактирования.

- «МНН» – заполняется выбором из справочника. Поиск по международному непатентованному наименованию.
- «Поиск по коду, наименованию ЛП/ИМН/Спец.питания/Расходных материалов» – заполняется вручную с клавиатуры.
- «Все/Заказные» – заполняется путем установки переключателя. По умолчанию поиск осуществляется по всем позициям в формуляре. При установке переключателя «Заказные» поиск осуществляется только по тем позициям в формуляре, для которых заполнена потребность и заявка.
- «ЛП/ИМН/Специализированный продукт лечебного питания/Расх. материалы/Все» – заполняется путем установки переключателя. В зависимости от установленного переключателя список автоматически будет отфильтрован по конкретной группе: «ЛП» – отображаются лекарственные препараты из справочника ЕСКЛП, «ИМН» – отображаются изделия медицинского назначения, «Специализированный продукт лечебного питания» – отображается список позиций по справочнику специализированного питания, «Расх. материалы» – отображается список позиций по справочнику расходных материалов, «Все» – отображаются все записи, без учета принадлежности к той или иной группе.

Для очистки полей фильтрации следует нажать кнопку «Очистить». Для поиска следует нажать кнопку «Найти».

Результаты поиска отображаются в виде таблицы со следующими столбцами:

- «Программы финансирования» – группировочная строка. Отображаются наименования всех программ финансирования из Сводной заявки для МО.
- «Наименование» – отображается наименование ЛП/ИМН/Спец.питания/Расх.материалов.
- «Техническое задание для торгов» – отображается «Характеристика», «Потреб. ед», «Кол-во единиц», «Совместимость» к позиции товара.
- «Цена, Р» – отображается цена за единицу препарата.
- «Потребность» – добавление количественной потребности к позиции товара в разрезе программ финансирования.
- «Заявка» – указание количества препаратов к заявке для ЛП в разрезе программ финансирования.

Для возврата на вкладку «Пациенты-льготники» без сохранения данных следует нажать кнопку «Отменить». Для сохранения внесенных данных следует нажать кнопку «Сохранить».

Вкладка «Формуляр»

Вкладка «Формуляр» содержит следующие поля фильтрации:

Поиск пациента
Пациенты-льготники
Формуляр

МНН
Поиск по коду или наименованию ЛП/ИМН/Спец.питания/Расх.матер.

Выберите МНН
Введите код или наименование ЛП/ИМН/Спец.питания/Расх.матер.

☒ Все
☐ ЛП
☐ ИМН
☐ Специализированный продукт лечебного питания
☐ Расх. материалы

Записей на странице: 5
1 - 2 из 2

Программы финансирования:			Вакцинопрофилактика		Всего	
Лимит финансирования:			0,00		0,00	
Итого:			16,00		16,00	
Наименование	Техническое задание для торгов	Цена	Потребность	Заявка	Потребность	Заявка
> Одежда специальная для защиты от воды		1	4	4	4	4
> Одежда специальная для защиты от воды		2	6	6	6	6


Вкладка «Формуляр»

- «МНН» – заполняется выбором из справочника. Поиск по международному непатентованному наименованию.
- «Поиск по коду, наименованию ЛП/ИМН/Спец.питания/Расходных материалов» – заполняется вручную с клавиатуры.
- «Все/Заказные» – заполняется путем установки переключателя. По умолчанию поиск осуществляется по всем позициям в формуляре. При установке переключателя «Заказные» поиск осуществляется только по тем позициям в формуляре, для которых заполнена потребность и заявка.
- «ЛП/ИМН/Специализированный продукт лечебного питания/Расх. материалы/Все» – заполняется путем установки переключателя. В зависимости от установленного переключателя список автоматически будет отфильтрован по конкретной группе: «ЛП» – отображаются лекарственные препараты из справочника ЕСКЛП, «ИМН» – отображаются изделия медицинского назначения, «Специализированный продукт лечебного питания» – отображается список позиций по справочнику специализированного питания, «Расх. материалы» – отображается список позиций по справочнику расходных материалов, «Все» – отображаются все записи, без учета принадлежности к той или иной группе.

Для очистки полей фильтрации следует нажать кнопку «Очистить». Для поиска следует нажать кнопку «Найти».

Результаты поиска отображаются в виде таблицы со следующими столбцами:

- «Программы финансирования» – группировочная строка. Отображаются наименование программ финансирования.
- «Лимит финансирования» – отображается предельный объем финансирования по заявке на лекарственные средства.
- «Итого» – отображается итоговая сумма.
- «Наименование» – отображается наименование ЛП/ИМН/Спец.питания/Расх.материалов.
- «Техническое задание для торгов» – отображается «Характеристика», «Потреб. ед», «Кол-во единиц», «Совместимость» к позиции товара.
- «Цена, Р» – отображается цена за единицу препарата.
- «Потребность» – отображается сумма потребностей по всем пациентам.
- «Заявка» – отображается сумма заявок по всем пациентам.

При нажатии кнопки  отображается список пациентов в рамках данного препарата с возможностью корректировки потребностей.

Программы финансирования:			Вакцинопрофилактика		Всего	
Лимит финансирования:			78 000,00		78 000,00	
Итого:			13 903 648,00		13 903 648,00	
Наименование	Техническое задание для торгов	Цена	Потребность	Заявка	Потребность	Заявка
НОРФЛОКСАЦИН (Норфлоксацин) ✓ ТАБЛЕТКИ, ПОКРЫТЫЕ ОБОЛОЧКОЙ 400 мг		32	136	434489	136	434489
Записей на странице: 5 1 - 4 из 4 < >						
ВАСИЛИЙ ИВАНОВИЧ			9 x	9 x	9	9
АНАТОЛИЙ ИВАНОВИЧ			4 x	50 x	4	50
ДАРЬЯ ИВАНОВНА			50 x	50 x	50	50
АНДРЕЙ ПЕТРОВИЧ			40 x	40 x	40	40

Раскрытая строка со списком пациентов

Для прикрепления сканкопии к заявке следует нажать кнопку «Прикрепить сканкопию».

При нажатии кнопки «Печать» отображается форма предварительного просмотра.

Для возврата в Журнал заявок без сохранения данных следует нажать кнопку «Отменить». Для сохранения внесенных данных необходимо нажать кнопку «Сохранить».

✓

Успешно сохранено

✕

Сообщение об успешном сохранении

Кнопка «Подписать и отправить» доступна, если хотя бы для одного пациента указаны сумма потребности и заявка хотя бы для одной позиции формуляра. В результате нажатия кнопки статус заявки «Открыта» меняется на статус «Подписана».

✓

Статус заявки успешно сменен

✕

Сообщение о смене статуса заявки при нажатии кнопки «Подписать и отправить»