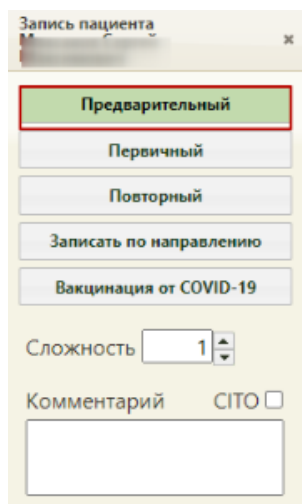


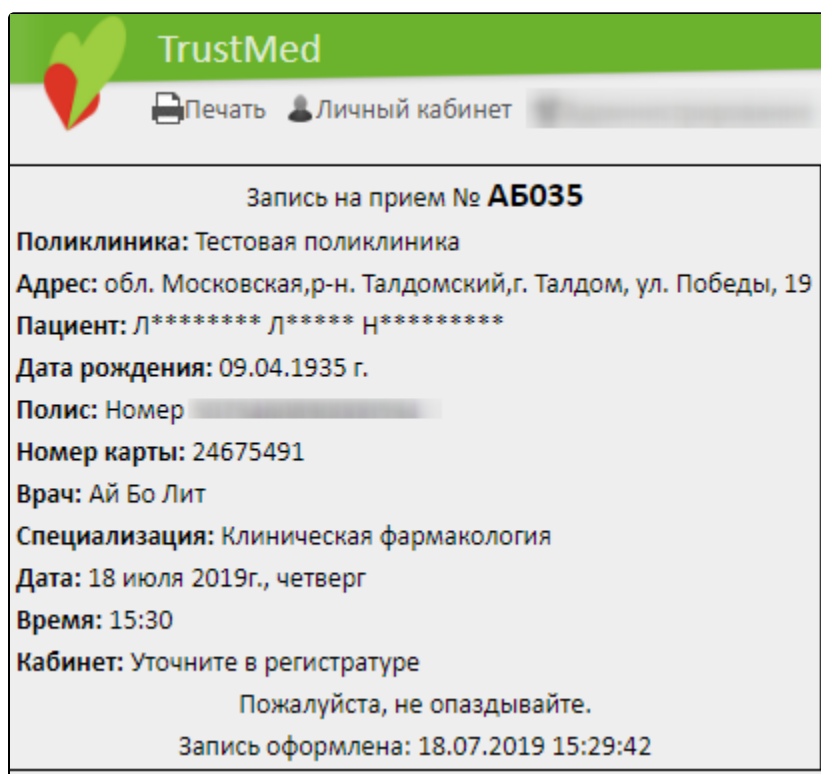
Предварительный приём

Если пациент планирует посетить врача, но ещё точно не определился с датой и временем посещения, следует выбрать тип приёма «Предварительный». При этом, в дальнейшем будет необходимо уточнение подтверждения визита данного пациента.



Выбор предварительного типа приёма

После выбора ячейки расписания, пациента, а также типа приёма «Предварительный» отобразится печатная форма записи на приём, в которой будет указана основная информация об оформленной записи:



Талон на приём

Для печати талона на приём следует нажать кнопку «Печать».

Откроется вкладка предварительного просмотра печатной формы. Дальнейшая печать выполняется средствами браузера.


Печать

Всего: 1 лист бумаги

Печать

Отмена

Принтер



Ip2 на 192.168.7.2

Страницы

Все

Копии

1

Раскладка

Книжная


Цветная печать

Цветная печать

Дополнительные настройки

▼

Печатать с помощью системного диалогового окна (Ctrl+Shift+P)



19.07.2019

Талон на прием

Запись на прием № 00020

Поликлиника: Стационар (ГБУЗ МО "Талдомская ЦРБ")

Адрес: обл. Московская, р-н. Талдомский, г. Талдом, ул. Победы, 19

Пациент: [REDACTED]

Дата рождения: 16.06.1959 г.

Полис: Серия [REDACTED]

Номер карты: 14346

Оборудование: Ап-т рентгенодиагностический передвижной Mobildrive

Специализация: Рентгенология

Дата: 19 июля 2019г., пятница

Время: 11:45

Кабинет: Уточните в регистратуре

Пожалуйста, не опаздывайте.

Запись оформлена: 19.07.2019 11:29:26

Предварительный просмотр печатной формы информации о записи на прием

Ячейка расписания для типа приёма «Предварительный» выделена красным цветом.

15:30	15:45
[В] Л***** Л***** Н***** , 09.04.1935 г. Тип ячейки: Прием по очереди Талон № АБ035 Сложность: 1	

Занятая ячейка предварительного приёма в расписании

При необходимости статус записи можно перевести из предварительного в первичный. Для этого следует нажать на занятую ячейку расписания и в меню управления записью выбрать пункт «Первичный».

Запись пациента

Пригласить пациента

Неявка пациента

Предварительный

Первичный

Повторный

Записать повторно

Отменить запись

Перенести запись

Открыть МКАБ

Подтвердить запись

Открыть ТАП

Случай лечения

Стоматология

Исследование

Распечатать талон

Записать льготника

Пункт «Первичный»

Отобразится форма редактирования ТАП. Если на эту дату у этого врача для этого пациента уже имеется ТАП, то будет открыт этот ТАП. Если ТАП не был заведен ранее, то он будет создан автоматически.

ТАП/МКАБ

Лицевая сторона
Оборотная сторона
Нетрудоспособность
Диагнозы
Услуги
Медицинские записи →
Действия

Дата
28.03.2020

Пациент

Открыть медицинскую карту

Признак работающего
Да

Инвалидность
III гр

Социальный статус
Работающий

Специалист/Ресурс

Вид оплаты
1 - ОМС

Место обслуживания
1 - Поликлиника

Цель посещения
1.0 - Посещение по заболеванию

Тип диспансеризации

Примечание

Форма ТАП

После сохранения ТАП ячейка расписания примет тип «Первичный».