


Журнал вызовов врача на дом

- [Обслуживание вызова врача на дом](#)
- [Отмена вызова врача на дом](#)
- [Формирование маршрутного листа](#)
- [Создание нового вызова](#)
- [Формирование выписки из ИЭМК пациента](#)
- [Просмотр подробной информации о вызове на дом](#)

После успешной авторизации откроется форма Журнала вызовов врача, авторизованного в приложении. По умолчанию отображаются вызовы пользователя за последние 2 дня, вначале списка отображаются активные вызовы.

<div>☰</div> <div>Кабинет врача-терапевта</div> <div>👤 ⋮</div>				
<div>Журнал</div> <div>⌵ Фильтры</div>				
Адрес	ФИО / Возраст	Состояние / Вид вызова	Источник	Обработка
Московская обл, г Талдом	22 года	Активный Первичный	🚚	01:38 ⋮ >
г Белгород, ул Магистральная	25 лет	Завершенный Первичный	🚚	01:24 ⋮ >
Белгородская обл, Белгородский р-н	26 лет	Завершенный Первичный	🚚	28:33 ⋮ >

Журнал вызовов врача на дом

При нажатии кнопки  отобразится боковое меню с разделами:

- «Поиск пациента» – осуществляется переход к форме поиска пациентов для просмотра [выписки из ИЭМК](#).
- «Журнал вызовов» – осуществляется переход к Журналу вызовов на дом.

12:45

Онкологи

Кабинет врача-терапевта2

Фильтры

Возраст	Состояние/ Вид вызова	Источник	Обработка	
	Активный Первичный		00:52	
	Активный Первичный		00:48	
	Активный Первичный		00:47	

Боковое меню

Отсортировать список вызовов на дом можно по столбцам «Адрес», «ФИО/Возраст», «Состояние/Вид вызова», «Обработке». При раскрытии записи Журнала отображается дополнительная информация по вызову.

[blocked URL](#)

Раскрытие строки с вызовом

При нажатии кнопки «Фильтры» отобразится форма фильтрации списка вызовов. Для скрытия панели фильтрации необходимо повторно нажать кнопку «Фильтры».

12:49

Онкологи
Кабинет врача-терапевта2

Фильтры

Журнал

Вид вызова

Выберите

Состояние

Все

Период вызова

19.04.2022 – 19.04.2022

Источник вызова

Выберите

Причина отмены

Выберите

Найти

Очистить

Адрес	ФИО / Возраст	Состояние/ Вид вызова	Источник	Обработка	
Белгородская обл., Чернянский р-н., с. Хитрово, [скрыт]	[скрыт] 38 лет	Активный Первичный		00:52	<div>...</div> >
Белгородская обл., г. Белгород, пер. Мирный 2-й, д. [скрыт]	[скрыт] 61 год	Активный Первичный		00:48	<div>...</div> >

Панель фильтрации списка вызовов

Поиск доступен по следующим критериям: вид вызова, состояние вызова, период вызова, причина отмены, источник вызова. Поля «Вид вызова», «Состояние», «Источник вызова», «Причина отмены» заполняются выбором значения из выпадающего списка. Поля «Период вызова с» и «по» заполняются выбором подходящей даты из календаря.

Для инициализации поиска необходимо нажать кнопку «Найти». Список вызовов будет отфильтрован по выбранным критериям поиска.

При нажатии кнопки отобразится боковое меню. Пункты меню «Поиск пациента» и «Журнал вызовов» доступны всегда.

Поиск пациента

Журнал вызовов

6

Терапевты
НМП Сестринский профиль

Фильтры

ФИО / Возраст	Состояние/ Вид вызова	Источник	Обработка	
[скрыт]	Активный Первичный		48:09	<div>...</div> >

Боковое меню


При нажатии кнопки «Обработать» в боковом меню отобразятся пункты меню для навигации по разделам обработки вызова, которые необходимо заполнить. Процесс заполнения разделов описан ниже. Также из бокового меню можно осуществить переход к разделам «Выписка из ИЭМК» и «Диспансеризация».

Онкологи

Кабинет врача-терапевта2

Обслуженный

Первичный



30:14

Представитель

Примечание

Выписка из ИЭМК

Диспансеризация >

Обработать >

Боковое меню при обработке вызова

Если раздел необязательный для заполнения и в нём нет данных, то индикации напротив раздела не будет, например, «Запись на приём». Оранжевой точкой промаркированы разделы, которые необходимо заполнить. Наличие флажка напротив раздела означает, что в разделе имеется запись.

Раздел «Справки» отображается, если в МКАБ пациента в поле «Соц. статус» указано значение «Студент», «Неработающий» или «Прочие».

Навигация по всем разделам доступна только после заполнения пункта «Жалобы». При переходе с формы «Жалобы» по кнопке «Далее» происходит автоматическое создание [ТАП](#). При попытке выбрать пункт меню без предварительного заполнения жалоб отобразится уведомление о необходимости перейти в раздел «Жалобы».

1

Обслуженный

Онкологи

Кабинет врача-терапевта2

И пр-кт

Обслуженный
Первичный

30:20

Пол

Мужской

Телефон

Представитель

Примечание

Выписка из ИЭМК

Диспансеризация >

Обработать >

Пункт «Жалобы»

2

Активный

Онкологи

Кабинет врача-терапевта2

И пр-кт

Активный
Первичный

00:02

Пол

Мужской

Телефон

Представитель

Примечание

Отменить вызов

Перейдите к оформлению вызова с экрана Жалобы

Обслужить

Обработать >

Уведомление об ошибке

Обслуживание вызова врача на дом

Обслужить можно только вызов на дом в состоянии «Активный». Обслужить вызов врача на дом можно двумя способами:

1. Через журнал вызовов.
2. Через форму вызова.

Для обслуживания вызова на дом через журнал вызовов необходимо в строке вызова нажать кнопку



и выбрать пункт «Обслужить

Адрес	ФИО / Возраст	Состояние/ Вид вызова	Источник	Обработка
Белгородская обл., г. Белгород, пер. Мирный 2-й, д. [фамилия]	[фамилия] 61 год	Активный Первичный	[иконка]	03:51 [меню] >
[фамилия]	[фамилия]	[состояние]		
[фамилия]	[фамилия]	[состояние]		

✓ Обслужить вызов

Новый вызов

Диспансеризация /профосмотр

Выписка из ИЭМК

Выбор пункта «Обслужить вызов»

Для обслуживания вызова на дом через форму вызова необходимо выбрать вызов и нажать кнопку «Обслужить».

[blocked URL](#)

Кнопка «Обслужить»

Отобразится форма подтверждения обслуживания вызова, на которой необходимо нажать кнопку «Да, обслужить». Вызов будет переведён в статус «Обслуженный».

[blocked URL](#)

Форма подтверждения смены статуса

Вызов в состоянии «Обслуженный» можно обработать и завершить. Также можно обработать вызовы, оформленные на предыдущие даты. Для этого необходимо выбрать вызов и нажать кнопку «Обработать».

Если у пациента существует МКАБ в МО, из которой вызван врач, то при нажатии кнопки «Обработать» отобразится [форма для фиксации и обработки данных по вызову на дом](#).

Если у пациента отсутствует МКАБ в данной МО, из которой вызван врач, то при нажатии кнопки «Обработать» отобразится [поиск данных пациента по данным МИП](#) (Мастер-индекс пациента).

[blocked URL](#)

Кнопка «Обработать» в обслуженном вызове на дом

Внимание! При переходе в офлайн режим кнопки «Обработать», «Диспансеризация» и «Отменить» станут неактивны. Возможность обработки, создания нового вызова, маршрутного листа и отмены вызова доступна только при работе в онлайн режиме.

Отобразится форма отмены вызова на дом, на которой необходимо из справочника указать причину отмены вызова и нажать кнопку «Отменить вызов». Вызов будет переведён в статус «Отменённый». Отменить можно только вызов на дом в статусе «Активный».

Отмена вызова № 77447

Адрес	ФИО / Возраст	Состояние/ Вид вызова	Источник	Обработка	
<div>██████████, пр-кт. Ленинский, д.78</div>	<div>██████████</div>	<div><div></div>Активный Первичный</div>	<div></div>	<div>00:04</div>	<div><div>⋮</div><div>></div></div>

Причина отмены

Укажите причину

Дубль вызова

▼

<

Назад

⌛

Отменить вызов

Форма указания причины отмены вызова

Формирование маршрутного листа

В приложении доступна возможность формирования маршрутного листа для прохождения диспансеризации/медицинского обследования. Для формирования маршрутного листа необходимо выбрать вызов и нажать кнопку «Диспансеризация».

Вызовы на дом

Терапевты
НМП Сестринский профиль

Вызов № 77452

Обслуженный

г. Коломна,
ул. Олега Кошевого,

Обслуженный
Первичный

70:37

Детали вызова

Дата вызова	Время	Пол	Телефон	Представитель
22.04.2022	11:49	Мужской		

Жалобы
головокружение

Примечание

Адрес

Адрес
г. Коломна, ул. Олега Кошевого,


Назад к журналу

Выписка из ИЭМК

Диспансеризация

Обработать

Кнопка «Диспансеризация»

Также сформировать маршрутный лист можно из журнала вызовов врача на дом. Для этого следует в строке вызова нажать кнопку  и выбрать пункт «Диспансеризация/профосмотр».

Вызовы на дом

Онкологи
Кабинет врача-терапевта2

Журнал

Фильтры

Адрес	ФИО / Возраст	Состояние/ Вид вызова	Источник	Обработка
		Активный Первичный		01:58

Обслужить вызов

Новый вызов

Диспансеризация /профосмотр

Выписка из ИЭМК

Выбор пункта «Диспансеризация/профосмотр»

При отсутствии у пациента приглашения на диспансеризацию/медицинское обследование на экране отобразится уведомление.

Вызовы на дом

Онкологи

Кабинет врача-терапевта2

Вызов № 80559

Обслуженный

Обслуженный Первичный

02:06

Детали вызова

Дата вызова

Время

Пол

Телефон

Представитель

26.04.2022

15:17

Мужской

Жалобы

Примечание

Адрес

Адрес

Отсутствует приглашение на прохождение первого этапа диспансеризации

Назад к журналу

Выписка из ИЭМК


Диспансеризация

Обработать

Уведомление об отсутствии приглашения на диспансеризацию

Если пациент подлежит диспансеризации/медицинскому обследованию, при нажатии кнопки «Диспансеризация» откроется форма [маршрутного листа](#) с планом диспансеризации в соответствии с моделью пациента.

Создание нового вызова

Для пациентов, чей вызов есть в журнале, доступно создание нового вызова. Для создания нового вызова следует в строке вызова нажать кнопку  и выбрать пункт «Новый вызов». В результате чего откроется форма «[Оформление вызова](#)».

Журнал

Фильтры

Адрес	ФИО / Возраст	Состояние/ Вид вызова	Источник	Обработка
..., пл. Ленина, д.43		Обслуженный Первичный		19:24

Обслужить вызов

Новый вызов

Диспансеризация /профосмотр

Выписка из ИЭМК


Выбор пункта «Новый вызов»

Формирование выписки из ИЭМК пациента

Получение выписки из ИЭМК доступно несколькими способами:

- 1. Через журнал вызовов.
- 2. Через форму вызова.
- 3. Через пункт меню «Поиск пациента».



Для получения выписки из ИЭМК из журнала вызовов необходимо в строке вызова нажать кнопку  и выбрать пункт «Выписка из ИЭМК».

Журнал

Фильтры

Адрес	ФИО / Возраст	Состояние/ Вид вызова	Источник	Обработка
		Активный Первичный		00:50 <div>...</div>

✓ Обслужить вызов

Новый вызов

Диспансеризация /профосмотр

Выписка из ИЭМК

Пункт «Выписка из ИЭМК»

Для получения выписки из ИЭМК из формы вызова необходимо выбрать вызов в списке и нажать кнопку «Выписка из ИЭМК».

Вызов № 77448

✓ Обслуженный

ДМИТРИЙ
ВЛАДИМИРОВИЧ
49 лет

Обслуженный
Первичный

01:19

Детали вызова

Дата вызова

22.04.2022

Время

11:10

Пол

Мужской

Телефон

Представитель

Жалобы

боль в животе, головокружение

Примечание

Адрес

Адрес

Назад к журналу

Выписка из ИЭМК

Диспансеризация

Обработать

Кнопка «Выписка из ИЭМК»

В результате будет осуществлен переход к странице с [выпиской из ИЭМК](#) пациента.

Просмотр подробной информации о вызове на дом

Для обслуженных и завершенных вызовов на дом доступен просмотр подробной информации о вызове, информация об установленных диагнозах, оказанных услугах, назначениях по текущему случаю лечения, а также список записей пациента на прием.

Для отображения завершенных вызовов необходимо в Журнале в фильтре «Состояние» установить значение «Завершенный», для обслуженных вызовов установить значение «Обслуженный».

При нажатии на строку с вызовом отобразится подробная информация о вызове, а также информация об установленных диагнозах, оказанных услугах, назначениях по текущему случаю лечения и список записей пациента на прием.

[blocked URL](#)

Подробная информация о вызове, установленные диагнозы

бавить

Удделение	Код услуги	Наименование услуги	Код диагноза
Кабинет врача-терапевта2	B01.065.001	Прием (осмотр, консультация) врача-стоматолога-терапевта первичный	A00.1

иём

+ Добавить

Врач	Медицинская организация	Дата и время	Кабинет
(Этаж 2)	Поликлиника	29.04.2022 09:30	

Оказанные услуги, записи на приём

дом

Терапевты

НМП Сестринский профиль

159

✓ Завершенный


+ Добавить

Дата	Рецепт	Врач	Назначение	Подробност и	Статус
4.2022 26.04.2022			Ибупрофен-Акрихин, сусп. д/перор. прим., 100 мг/5 мл, 100 г, апельсин., с доз. ложк., №1 (1 фл. темн.	Принимать 100 г перорально 2 раза в день 1 день	Назначен

Назначения лекарственных средств

В разделе «Записи на приём» отображается список записей пациента на приём с указанием информации о специализации, ФИО врача, наименование медицинской организации, дате и времени предстоящего приема и кабинете.



Для отмены записи на приём необходимо нажать кнопку  и выбрать пункт «Отменить запись». На экране отобразится окно с подтверждением действий. Для отмены записи необходимо нажать кнопку «Да, отменить», для отмены удаления нажать «Нет».

Вызовы на дом

Терапевты
НМП Сестринский профиль

Вызов № 78462

✓ Завершённый

Дата	Отделение	Код услуги	Наименование услуги	Код диагноза
27.04.2022	НМП Сестринский профиль	2109601	ОБРАЩЕНИЕ ПО ПОВОДУ ЗАБОЛЕВАНИЯ К ВРАЧУ-ТЕРАПЕВТУ	J00

Записи на приём

+

Специализация	Врач	Кабинет
Лабораторная диагностика	НМП Сестринский профиль	НМП Сестринский профиль
Авиационная и космическая медицина	поликлиника	стационар


Назад к журналу

Выписка из ИЭМК

Диспансеризация

Окно подтверждения действия



При нажатии на значок  справа от должности авторизованного врача отобразится выпадающий список должностей врача. Текущая должность отмечена галочкой, над списком должностей отображается ФИО авторизованного пользователя. Для переключения на другую должность следует нажать на необходимую должность. Журнал вызовов будет обновлён в соответствии с новой должностью врача.

[blocked URL](#)Список должностей врача, настройки и версия приложения, кнопка «Выход»

Ниже на форме отображаются кнопка «Настройки» и версия приложения. При нажатии кнопки «Выйти» будет произведён выход авторизованного пользователя из приложения.