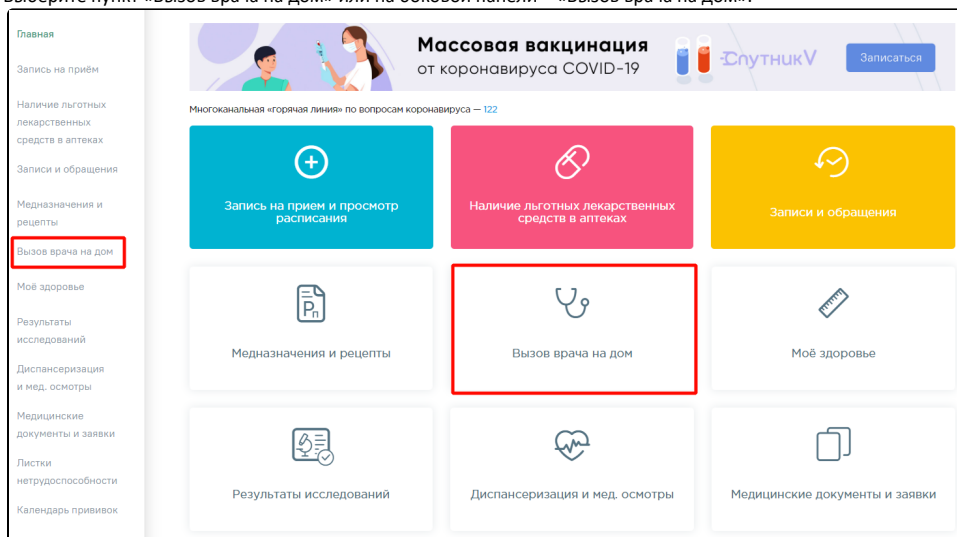


Как вызвать врача на дом

Пошаговое руководство

1. Выберите пункт «Вызов врача на дом» или на боковой панели – «Вызов врача на дом».



2. Отобразится форма с информацией об участковом враче пациента. В нижней части формы введите следующие данные: адрес, жалобы и симптомы. Контактный телефон заполнится автоматически из учетной записи сайта «Госуслуги», если он отсутствует, введите его в соответствующее поле. Если пациенту требуется больничный лист, нужно выбрать одноименный пункт в списке жалоб.

Вызов врача на дом

Ваш участок: МО №826 (ВОП 22) Участковый врач: _____

✚ ГОРОДСКАЯ ПОЛИКЛИНИКА - ПОЛИКЛИНИЧЕСКОЕ ОТДЕЛЕНИЕ

📍 _____

📞 122

[🕒 Просмотреть расписание](#)

Для оформления вызова на дом заполните, пожалуйста, все поля формы.

Жалобы и симптомы *

[нужен больничный лист] температура кашель боль в горле боль в животе диарея тошнота и рвота нарушение ритма сердца

боли в груди давление боль в голове головокружение обмороки общая слабость насморк увеличение лимфоузлов

расстройство желудка одышка отеки онемение рук и ног шаткость походки нестерпимые боли дискомфорт в разных частях тела

лёгкие травмы сильная икота проблемы со сном общее беспокойство набухание дёсен повышенное слюноотделение проблемы с кормлением

недомогание после прививки диатез сыпь зуд

Адрес для вызова врача на дом *

_____ X

Подъезд Этаж Код домофона Контактный телефон *

Примечание



Данные «Адрес», «Дом» и «Контактный телефон» являются обязательными для заполнения, без них невозможно осуществить вызов врача.

Если в учетной записи пациента на портале «Госуслуги» не указан адрес фактического проживания, то в поле «Адрес для вызова врача на дом» автоматически будет указан адрес регистрации. Если адрес регистрации также отсутствует в учетной записи сайта «Госуслуги», то поле необходимо заполнить вручную.

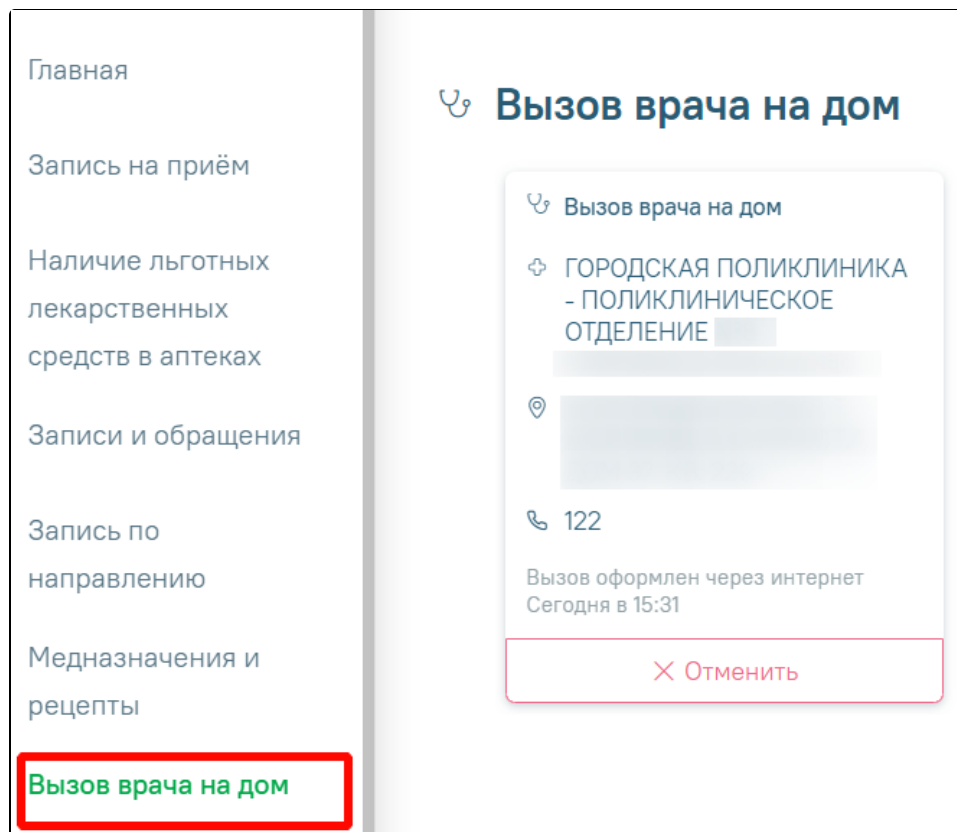
В случае если были заполнены не все поля формы отобразится предупреждающее сообщение.

Для оформления вызова на дом заполните, пожалуйста, все поля формы.

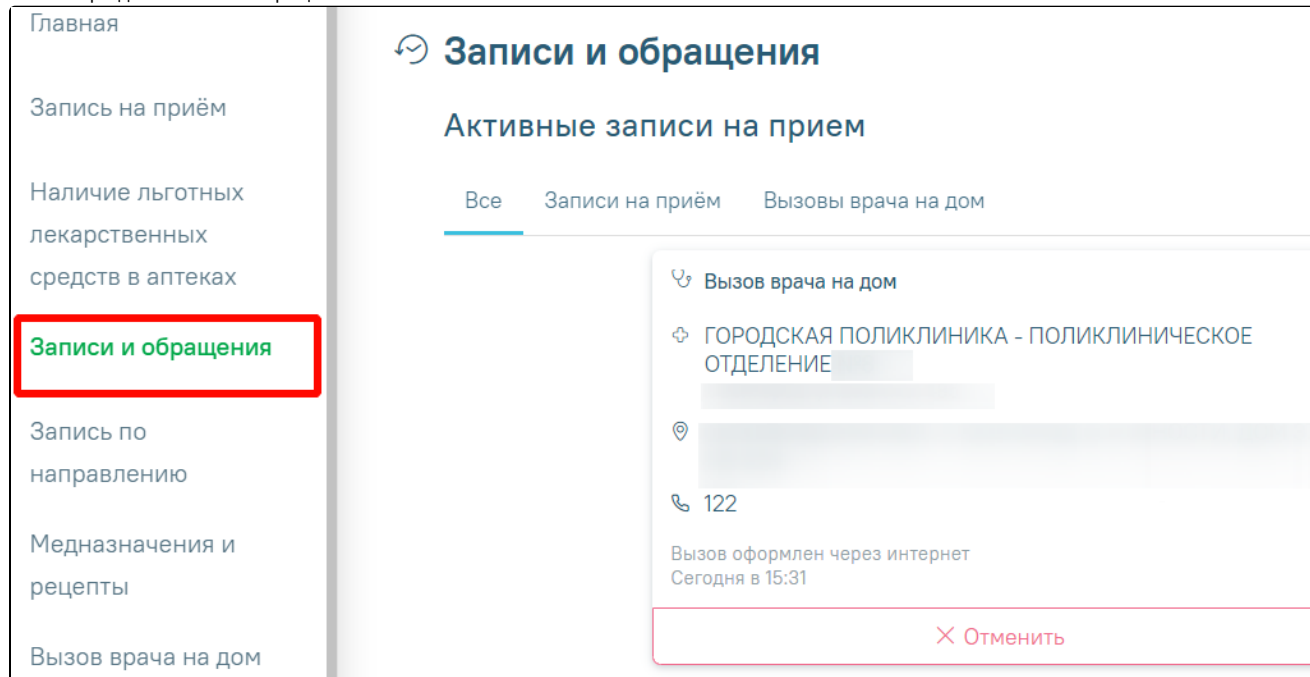
В зависимости от указанного адреса будут подобраны медицинские организации, которые обслуживают пациентов, проживающих по данному адресу. Выберите одну из них, а затем нажмите кнопку «Вызвать врача».

Если медицинская организация не выбрана, то ниже заголовка будет отображаться соответствующее уведомление и кнопка «Вызвать врача» будет недоступна для нажатия.

3. Информация о зарегистрированном вызове отобразится в разделе «Вызов врача на дом»:



А также в разделе «Записи и обращения»:



В случае если активный вызов уже имеется и время приема не назначено, то отобразится сообщение о необходимости перехода в раздел «Записи и обращения» для получения подробной информации.

[blocked URL](#)



Если пациент не прикреплен ни к одному лечебному учреждению, вызов врача на дом недоступен. При попытке оформить вызов отобразится информационное сообщение:

У Вас отсутствует прикрепление к медицинскому учреждению. В данный момент Вы не можете оформить вызов врача. Обратитесь в Ваше медицинское учреждение для прикрепления к участку.

Обратитесь в регистратуру медицинского учреждения для прикрепления к участку.

Связанные статьи

- [Как посмотреть расписание приема врача](#)
- [Как записаться на прием к врачу](#)
- [Как вызвать врача на дом](#)
- [Где посмотреть мои последние посещения лечебных учреждений](#)
- [Как оставить отзыв о посещении врача](#)