

Журнал ЭМД

Фильтрация ЭМД

Печатная форма ЭМД

Фильтрация ЭМД

Для перехода в Журнал ЭМД необходимо на главной странице Системы выбрать пункт «Журнал электронных медицинских документов» раздела «Электронные медицинские документы». Раздел доступен для пользователей с ролью «Электронные медицинские документы». В результате перехода в новой вкладке браузера откроется Журнал электронных медицинских документов.

Электронных документов

Номер документа/Номер ЭМД

Статус документа

Дата обновления статуса с

по

Подписант

(Терапевты)

Массовая отправка в РЭМД

Excel

14

< Пред.

1

2

3

След. >

Ид	ФИО	Номер ЭМД	Статус	Дата обновления статуса	Подписанты
Прием (осмотр) врача-специалиста (ВИМИС) (профилактика)			Ошибка при отправке	31.10.2023	
Протокол консультации PDF/A-1)			Отправлен	07.11.2023	

Журнал ЭМД

В журнале доступна фильтрация данных по полям:

- «ФИО/СНИЛС» – осуществляется поиск по ФИО или СНИЛС получателя услуги.
- «Номер документа/Номер ЭМД» – осуществляется поиск по номеру документа или номеру ЭМД получателя услуги (регистрационный номер, присваиваемый при регистрации в реестре ЭМД).
- «Статус документа» – выбор значения из списка документов. Может принимать значения: «Сформирован», «Подписан», «Удалена подпись», «Ожидает подписания», «Ошибка при отправке», «Отправлен», «Зарегистрирован», «Ошибка регистрации», «Загружен», «Ошибка при загрузке», «Ожидает загрузки из РЭМД».
- «Дата документа» – даты указываются в полях «с» и «по» выбором даты из календаря или вводом вручную.
- «Дата обновления статуса» – даты указываются в полях «с» и «по» выбором даты из календаря или вводом вручную.
- «Вид документа» – выбор вида документа из выпадающего списка.
- «Подписант» – выбор подписанта из справочника.

Для очистки полей фильтра следует нажать «Очистить» рядом с кнопкой «Найти».

После указания необходимых данных для поиска следует нажать кнопку «Найти». В результате будет отображен список документов сформированных, отправленных и зарегистрированных в РЭМД.

Исх. документов

Номер документа/Номер ЭМД Статус документа ▼

2023 x 📅 Дата обновления статуса с по

Подписант (Терапевты) x ▼

3 < Пред. 1 2 3 След. >


Ид	ФИО	Номер ЭМД	Статус	Дата обновления статуса	Подписанты
Протокол консультации PDF/A-1)			Отправлен	07.11.2023	
Протокол инструментального исследования (CDA) Редакция 3			Отправлен	07.11.2023	

Список документов в журнале ЭМД

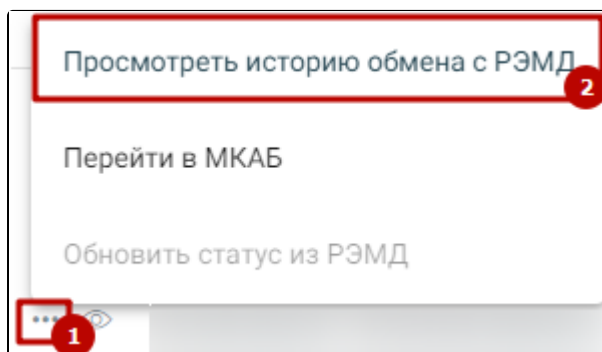
список всех найденных ЭМД будет выгружен в файл формата xls.

Для массовой отправки документов в РЭМД, необходимо ввести корректные значения в поле фильтрации и нажать на одноименную кнопку. Подробнее см. раздел [«Массовая отправка в РЭМД»](#).


При каждом повторном открытии журнала данные, по которым ранее была осуществлена фильтрация, сохраняются. Также сохраняется номер страницы и ее масштаб.

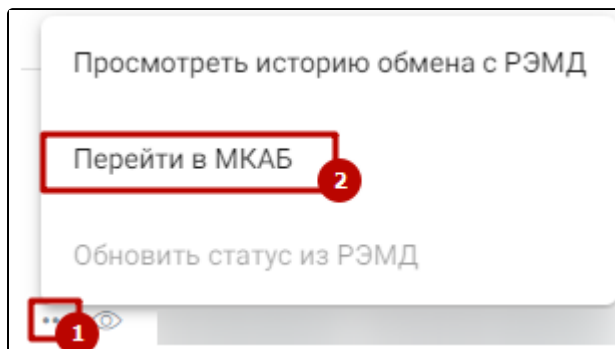
В списке документов журнала ЭМД отображается следующая информация: дата документа, номер документа, вид документа, версия, ФИО пациента, дата регистрации, номер ЭМД, статус, ФИО подписанта. При наведении на иконку  отображается уточняющая информация: для статусов с видом «Ошибка» – код и описание ошибки, для подписантов – наименование роли подписанта (Врач, Председатель).

Для просмотра истории обработки документа или обновления статуса из РЭМД следует нажать кнопку , а затем выбрать пункт «Просмотреть историю обмена с РЭМД».




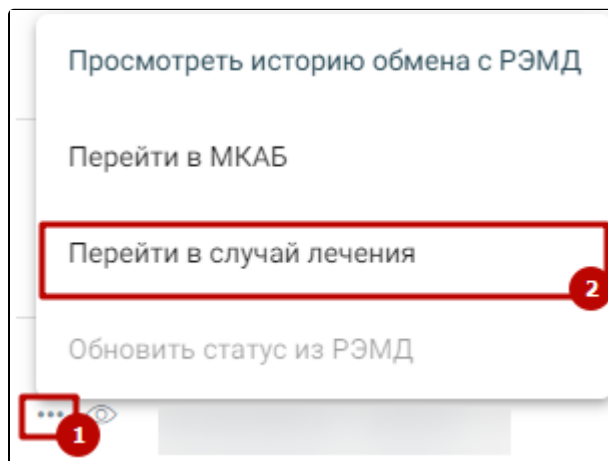
Выбор действия «Просмотреть историю обмена с РЭМД»

Для перехода в МКАБ следует нажать кнопку  и выбрать пункт «Перейти в МКАБ».



Выбор пункта «Перейти в МКАБ»

Для перехода в случай лечения, который связан с документов, следует нажать кнопку  и выбрать пункт «Перейти в случай лечения». В зависимости от типа случая лечения переход осуществляется в [карту мероприятий](#), в [карту осмотра зубов](#) или [случай лечения](#).



Выбор пункта «Перейти в случай лечения»

Печатная форма ЭМД

При нажатии кнопки  откроется печатная форма ЭМД.

Для печати ЭМД следует нажать кнопку «Печать». Для скачивания документа ЭМД следует нажать кнопку «Скачать». Документ будет автоматически загружен на компьютер.

Идентификатор документа	547c2-560a-4f3d-b338-09d9d933696d
Дата документа	2021-02-04
Время документа	10:00:00
Имя документа	Направление на консультацию
Имя пациента	Иванов Иван Иванович
Имя врача	Петров Петр Петрович
Имя учреждения	Государственное бюджетное учреждение здравоохранения Московской области "Балашихинская центральная районная больница"
Имя пациента (фамилия, имя, отчество)	Иванов Иван Иванович
Имя пациента (ИНН)	50-07-0030303
Имя пациента (СНИЛС)	50-07-0030303-001-000000000000
Имя пациента (Пол)	Мужской
Имя пациента (Возраст)	52 лет
Имя пациента (Адрес регистрации)	г. Балашиха, ул. Ленина, д. 1
Имя пациента (Контакты)	Тел.: +7 (495) 123-4567; Тел. (моб.): +7 (915) 123-4567; Электронная почта: ivanov@mail.ru
Имя пациента (Направляющее учреждение)	Государственное бюджетное учреждение здравоохранения Московской области "Балашихинская центральная районная больница"
Имя пациента (По адресу)	г. Балашиха, ул. Ленина, д. 1
Имя пациента (Контакты)	Тел.: +7 (495) 123-4567; Факс (раб.): +7 (495) 123-4567; Электронная почта: info@bcb.ru

1

Пациент:	Иванов Иван Иванович
Идентификаторы пациента:	СНИЛС: 50-07-0030303-001-000000000000 Полис ОМС: 50-07-0030303-001-000000000000 (ФИЛИАЛ АО "МАКС-М" в г. ЧЕРКЕССКЕ)
Пол:	Мужской
Возраст:	52 лет
Контактная информация:	Адрес регистрации: г. Балашиха, ул. Ленина, д. 1 Контакты: Тел.: +7 (495) 123-4567; Тел. (моб.): +7 (915) 123-4567; Электронная почта: ivanov@mail.ru

Направляющее учреждение:	Государственное бюджетное учреждение здравоохранения Московской области "Балашихинская центральная районная больница"
По адресу:	г. Балашиха, ул. Ленина, д. 1
Контакты:	Тел.: +7 (495) 123-4567; Факс (раб.): +7 (495) 123-4567; Электронная почта: info@bcb.ru

Направление на консультацию от 4 Февраля 2021

Направление

Цель: На консультацию
Куда: Государственное бюджетное учреждение здравоохранения Московской области "Балашихинская центральная районная больница"

Коды льгот

Льготы не установлены

Место работы, должность

Место работы неизвестно или отсутствует

Код диагноза по МКБ

A00.0 - Холера, вызванная холерным вибрионом 01, биовар cholerae

Обстоятельства направления

ва

Скачать

Печатная форма ЭМД

Для вывода на печать печатной формы необходимо нажать кнопку «Печать». Для загрузки печатной формы необходимо нажать кнопку «Скачать».