



Прикрепление пациента к участку

Для прикрепления пациента к участку в блоке «Прикрепление пациентов к участку по адресному пространству» следует в строке записи нажать кнопку .

Адрес пациента	ФИО пациента	Текущий участок
 , ул Энтузиастов, дом 19, корп. 2, кв. 128	М***** К***** Д*****	Участок №1 Т.Н.
Прикрепить к участку	ул Энтузиастов, дом 19, корп. 2, кв. 60	К***** Г***** О*****

Прикрепление пациента к участку



Откроется форма «Прикрепление пациента к участку».

Прикрепление к участку

✓ Прикрепление пациентов к участку по адресному пространству

Адрес Найти

Строк на странице: 5 Записей: 1

Адрес пациента	ФИО пациента	Текущий участок
 Респ. Мордовия, г		
Участок	Специалист	
3-Тер - Педиатрический, расположенный		
Основание прикрепления	Дата прикрепления	
По регистрации	26.12.2022 	

Отменить Сохранить

Форма «Прикрепление пациента к участку»

Поля «Участок» и «Специалист» заполняются автоматически и недоступны для редактирования. В поле «Участок» отображается наименование участка, адресное пространство которого редактируется. Участок прикрепления пациента соответствует возрасту пациента и типу участка, в котором находился пациент.

В поле «Специалист» отображается ФИО врача, закрепленного за участком. Поле «Основание прикрепления» заполняется значением «По регистрации» и недоступно для редактирования. Поле «Дата прикрепления» заполняется автоматически текущей датой и доступно для редактирования, путем выбора значения из календаря или вводом даты с клавиатуры.

Для сохранения данных следует нажать кнопку «Сохранить». После сохранения в старой записи прикрепления отобразится «Дата открепления», «Признак открепления» и «Причина открепления».

Для отмены сохранения данных и закрытия вкладки «Прикрепление пациента к участку» следует нажать кнопку «Отменить».