

Операции

- Формирование реестра
- Экспертиза реестра оказанной медицинской помощи
- Выгрузка реестра обратившихся пациентов на идентификацию
- Загрузка результатов идентификации
- Создание реестров на оплату
- Выгрузка реестра счетов оказанных медицинских услуг
- Загрузка ФЛК реестра счетов
- Загрузка медико-экономического контроля
- Удаление данных из реестра

В разделе «Операции» отображается блок операций, а также ход выполнения выбранной операции.

Свойства реестра

Операции

Результат экспертизы

Сведения об оказанной мед. помощи

Журнал

Отчёты

Настройки

Реестры счетов

Переформировать

Отчеты ОМС

Свернуть

Выполняется операция "Переформировать"

Прервать

16:33:11

Подготовка данных прошла успешно

16:33:53

Сформировано 6 услуг амбулатории на сумму 1186.00

16:34:43

Сформировано 0 услуг скорой помощи на сумму 0.00

16:34:45

Амбулаторных случаев без услуг 19

16:34:45

Стационарных случаев без услуг 0

16:34:45

Случаев скорой помощи без услуг 0

16:34:47

Сформировано 0 услуг стационара на сумму 0.00

16:34:59

В реестр не попадут следующие случаи:
A01.01.001 - Сбор анамнеза и жалоб в дерматологии - 1 на сумму 0.00
k01 ретинированные зубы - 1 на сумму 0.00
Биопсия кожи - 1 на сумму 0.00
Биопсия узлов, тофусов - 1 на сумму 0.00
Вид оплаты не соответствует виду оплаты периода - 270 на сумму 126628.00
Визуальное исследование при сосудистой патологии - 11 на сумму 0.00
Визуальный осмотр терапевтический - 1 на сумму 0.00
ВНИМАНИЕ! Случай обращения по заболеванию не завершен, услуг более 1 - 2 на сумму 2658.00
ВНИМАНИЕ! тип - Посещение с профилактической целью - A06.30.002 - 3 на сумму 4500.00
Гистологическое исследование препарата пункционной биопсии печени - 1 на сумму 0.00
Измерение артериального давления на периферических артериях - 59 на сумму 0.00
Исследование уровня лейкоцитов в крови - 2 на сумму 0.00
Исследование уровня простатспецифического антигена в крови - 3 на сумму 0.00
Комплексное обследование, несовершеннолетние - 8 на сумму 0.00
Лечебно-диагностическая процедура - 1 на сумму 0.00
Нагрузочные пробы для исследования регуляции внутриглазного давления - 21 на сумму 0.00

Вкладка «Операции»

Для каждого типа реестра, а также в зависимости от Региональных настроек и статуса реестра доступен различный набор операций. Описание операций представлено в разделах с описанием особенностей каждого реестра.

Формирование реестра

Формирование реестра осуществляется по кнопке «Сохранить и переформировать» на форме «Создание реестра счетов» или по кнопке «Переформировать» на панели операций.

В результате нажатия кнопки будет запущена операция формирования реестра. В области формирования реестра появится результат выполнения протокола.

Реестры счетов/ Операции

3, Посмотреть, ОМС, Сформирован

Иераревты, Рентген-кабинет

...

Загрузить ФЛК

Выгрузить реестры на оплату

Загрузить МЭК

^ Свернуть

Выберите операцию

:19:42

Подготовка данных, дождитесь окончания операции

:20:36

Подготовка данных прошла успешно

:21:25

Сформировано 14 услуг амбулатории на сумму 19437.00

:23:06

Сформировано 0 услуг скорой помощи на сумму 0.00

:23:08

Амбулаторных случаев без услуг 69

:23:08

Стационарных случаев без услуг 0

:23:08

Случаев скорой помощи без услуг 0

:23:09

Сформировано 0 услуг стационара на сумму 0.00

:23:13

Будут исключены из реестра:
Амбулаторные услуги - 1 на сумму 2319.00 - случай обращения по заболеванию не завершен

:23:22

В реестр не попадут следующие случаи (подобно в Отчете по амб.случаям, которые не попадают в отчетный период):
Не заполнен основной диагноз в ТАП - 27 случаев на сумму 14415.00
Не указан врач в ТАП - 2 случаев на сумму 0.00
Нет тарифа для услуг - 131 случаев на сумму 3791.00
Случаи диспансеризации не завершены (возможно, будет еще прием) - 5 случаев на сумму 16611.00
Случаи не завершены (необходимо закрыть ТАП) - 100 случаев на сумму 19923.00
Случаи обращения по заболеванию не завершены (возможно, будет еще прием) - 8 случаев на сумму 16572.00
Случаи обращения по заболеванию не завершены, услуг более 1 (необходимо закрыть ТАП) - 2 случаев на сумму 2658.00
Случай в периоде (01.01.2022-01.01.2024) Большой парень - 1 случаев на сумму 2319.00
Случай в периоде (01.01.2022-20.02.2023) - 2 случаев на сумму 9402.00
Случай в периоде (01.01.2022-21.02.2023) - 2 случаев на сумму 9402.00
Случай в периоде (01.01.2023-01.03.2023) о - 2 случаев на сумму 6486.00
Случай в периоде (01.01.2023-26.04.2023) ТИП №84 - 110 случаев на сумму 76228.00

Сохранить

Результат формирования реестра

Необходимо обратить внимание на информационные сообщения типа «В реестр не попадут случаи» или «Из реестра будут исключены случаи», проверить суммы и количество случаев. В случае возникновения ошибок необходимо обратиться к техподдержке, предварительно сохранив результаты выполнения

Сохранить

операции. Сохранение результатов выполняется при нажатии кнопки

в файл формата .pdf.

После формирования статус реестра примет значение «Сформирован».

Поликлиника

Реестры счетов

Реестр: 01.01.2022 - 31.01.2022, ОМС, Сформирован

Иераревты, Рентген-кабинет

Свойства реестра

Операции

Переформировать

Провести экспертизу

Выгрузить на идентификацию

Загрузить результат идентификации

Загрузить ФЛК

Сформировать реестры на оплату

Выгрузить реестры на оплату

Загрузить МЭК

Удалить данные

^ Свернуть

Статус реестра в результате формирования

Далее необходимо провести экспертизу, описанную ниже.



Обратите внимание: Выполнение операции по переформированию реестра оказанной медицинской помощи необходимо проводить перед выгрузкой счета при любом изменении данных в реестре.

Экспертиза реестра оказанной медицинской помощи

Для запуска экспертизы необходимо нажать кнопку «Провести экспертизу», расположенную на панели операций. В результате будет запущена операция проведения экспертизы.

10:18:10	Пройдено 120 критериев из 126
10:18:14	-----
	Экспертиза завершена успешно

	Всего случаев - 1610 на сумму 980994.00
	Случаев с замечаниями - 1605 на сумму 980994.00

Сообщение «Экспертиза завершена успешно»

При наличии ошибок экспертизы в реестре их надо исправить (см. п. Сведения об оказанной мед.помощи) и провести экспертизу еще раз.

Для просмотра результата экспертизы необходимо перейти на вкладку «Экспертиза реестра оказанной медицинской помощи».

Выгрузка реестра обратившихся пациентов на идентификацию

Выгрузку реестра обратившихся пациентов в ТФОМС выполняют для того, чтобы провести идентификацию граждан по единому регистру застрахованных и определить страховую принадлежность. Поэтому для верной идентификации пациентов предварительно необходимо исправить ошибки, выявленные экспертизой, по персональным данным пролеченных больных.

Для того чтобы выгрузить сформированный реестр, необходимо выбрать отчетный период и нажать кнопку «Выгрузить на идентификацию».

The screenshot shows a horizontal row of buttons in a light blue box. The buttons are: 'Переформировать', 'Провести экспертизу', 'Выгрузить на идентификацию' (highlighted with a red border), 'Загрузить результат идентификации', 'Загрузить ФЛК', 'Сформировать реестры на оплату', 'Выгрузить реестры на оплату', 'Загрузить МЭК', and 'Удалить данные'. Below the buttons is a 'Свернуть' button with an upward arrow icon.

Выгрузка реестра в ТФОМС

В результате отобразится окно указания параметров. По умолчанию в поле указано наименование пакета. Название пакета должно начинаться на QPID, далее указан код учреждения и текущая дата выгрузки.

[blocked URL](#) Составные части названия пакета

Внимание!!! Изменить можно только последнюю цифру, все остальные изменения недопустимы.

[blocked URL](#)

Окно «Укажите параметры операции»

Для продолжения выполнения операции следует нажать кнопку

Продолжить

Если в поле «Название пакета» было указано некорректное наименование, то при выполнении операции отобразятся соответствующие сообщения об ошибках.

[blocked URL](#) Сообщения об ошибках

Если в поле «Название пакета» было указано корректное наименование, на странице отобразится информация о ходе выгрузки, а также появится сообщение о завершении операции.

реестра

...

Переформировать Провести экспертизу Выгрузить на идентификацию Загрузить результат идентификации

Загрузить ФЛК Удалить данные

^ Свернуть

Выберите операцию

17:48:26 Выгружено 69 записей

Окно выгрузки реестра в ТФОМС

Программа автоматически формирует файл формата dbf, который содержит информацию о пациентах, которые необходимо отправить в СМО или ТФОМС.

После проведения операции «Выгрузить на идентификацию» статус реестра примет значение «Выгружен на идентификацию».

Поликлиника (ГБУЗ МО "Зеленоградский ЦРБ") / Реестры счетов
 Реестр: 01.12.2021 - 31.12.2021, Реестр для инструкции, ОМС **Выгружен на идентификацию**

...

Переформировать Провести экспертизу Выгрузить на идентификацию Загрузить результат идентификации

Загрузить ФЛК Удалить данные

^ Свернуть

Статус реестра после операции «Выгрузить на идентификацию»

Загрузка результатов идентификации

Чтобы загрузить реестр оказанной медицинской помощи из ТФОМС, следует на панели навигации нажать кнопку «Загрузить результат идентификации».

Переформировать Провести экспертизу Выгрузить на идентификацию **Загрузить результат идентификации**

Загрузить ФЛК Удалить данные

^ Свернуть

Загрузка ответа от ТФОМС

Появится окно выбора файла загрузки результата идентификации на компьютере, в котором необходимо выбрать файл ответа с помощью кнопки «Открыть».

Результатом загрузки идентификации от ТФОМС является ошибка «Не идентифицированный пациент», которая появится у случаев лечения, не найденных в регистре застрахованных.

перацию
Загружен файл APID_4701012912211.dbf
Проверка НСИ выполнена успешно
Подготовка данных выполнена успешно
Обновлено амбулаторных полисов - 0 Добавлено амбулаторных полисов - 0 Замкнато амбулаторных полисов - 0 Обновлено полисов в стационарных случаях - 0 Обновлено полисов в случаях скорой помощи - 0
Ошибка идентификации: Неидентифицированный пациент - 1 МКАБ, 0 МКСБ, 0 СМП

Окно загрузки результата идентификации с ошибкой

После загрузки результатов идентификации необходимо выполнить исправление ошибок в реестре счетов оказанной медицинской помощи, описанное в п. Особенности работы с реестрами за оказанную мед. помощь.

После проведения операции «Загрузить результат идентификации» статус реестра примет значение «Загружен результат идентификации».

Поликлиника ("СЗЗ МО" "Земельный ЦРБ") / Реестры счетов Период: 01.12.2021 - 31.12.2021, Реестр для инструкции, ОМС	Иванов Петр Сергеевич Лерапелты, Рентген-кабинет			
Реестра	Загружен результат идентификации			
...	Переформировать	Провести экспертизу	Выгрузить на идентификацию	Загрузить результат идентификации
Загрузить ФЛК	Сформировать реестры на оплату	Удалить данные		
^ Свернуть				

Реестр в статусе «Загружен результат идентификации»

Создание реестров на оплату

После загрузки идентификации или исправления данных о полисе пациента и СМО, необходимо переформировать период, либо создать реестры на оплату оказанных услуг в СМО. Для этого следует на панели операций нажать кнопку «Сформировать реестры на оплату».

Переформировать	Провести экспертизу	Выгрузить на идентификацию	Загрузить результат идентификации
Загрузить ФЛК	Сформировать реестры на оплату	Удалить данные	
^ Свернуть			

Выбор операции «Создать реестры на оплату»

В результате запустится операция создания реестров на оплату.

В окне выполнения операции появится отчет о процессе выполнения. В результате формирования реестра появится уведомление об успешном выполнении операции. Отобразится информация о количестве случаев, вошедших в реестр, и сумме по ним.

Поликлиника (ТЭПЗ МО "Защитники ЦРБ") / Реестры счетов
 01.12.2021 - 31.12.2021, Реестр для инструкции, ОМС, Сформированы реестры на оплату в СМО

Иванов Петр Сергеевич
 Терапевты, Рентген-кабинет

тра

...

Переформировать Провести экспертизу Выгрузить на идентификацию Загрузить результат идентификации

Сформировать реестры на оплату Выгрузить реестры на оплату Удалить данные

^ Свернуть

Выберите операцию

18:05:46 Реестры успешно сформированы

18:05:46

ОМС счета в АО МАКС (амбулатория) случаев 13 услуг 13 на сумму 5300.00
 ОМС счета в СОГАЗ (амбулатория) случаев 2 услуг 2 на сумму 1000.00
 ОМС счета по интритерриториальным пациентам (амбулатория) случаев 5 услуг 5 на сумму 2800.00
 ОМС счета по неидентифицированным (амбулатория) случаев 7 услуг 7 на сумму 3100.00

Выполнение операции «Сформировать реестры на оплату»

После проведения операции «Сформировать реестры на оплату» статус реестра примет значение «Сформированы реестры на оплату в СМО».

Поликлиника (ТЭПЗ МО "Защитники ЦРБ") / Реестры счетов
 Реестр: 01.12.2021 - 31.12.2021, Реестр для инструкции, ОМС, Сформированы реестры на оплату в СМО

Иванов Петр Сергеевич
 Терапевты, Рентген-кабинет

на реестра

ии

...

Переформировать Провести экспертизу Выгрузить на идентификацию Загрузить результат идентификации

Сформировать реестры на оплату Выгрузить реестры на оплату Удалить данные

^ Свернуть

Статус реестра после выполнения операции «Сформировать реестры на оплату»

Выгрузка реестра счетов оказанных медицинских услуг

Для выгрузки реестров счетов оказанных услуг в СМО или ТФОМС необходимо на панели операций нажать кнопку «Выгрузить реестры на оплату».

...

Переформировать Провести экспертизу Выгрузить на идентификацию Загрузить результат идентификации

Сформировать реестры на оплату Выгрузить реестры на оплату Удалить данные

^ Свернуть

Выбор операции «Выгрузить реестры на оплату»

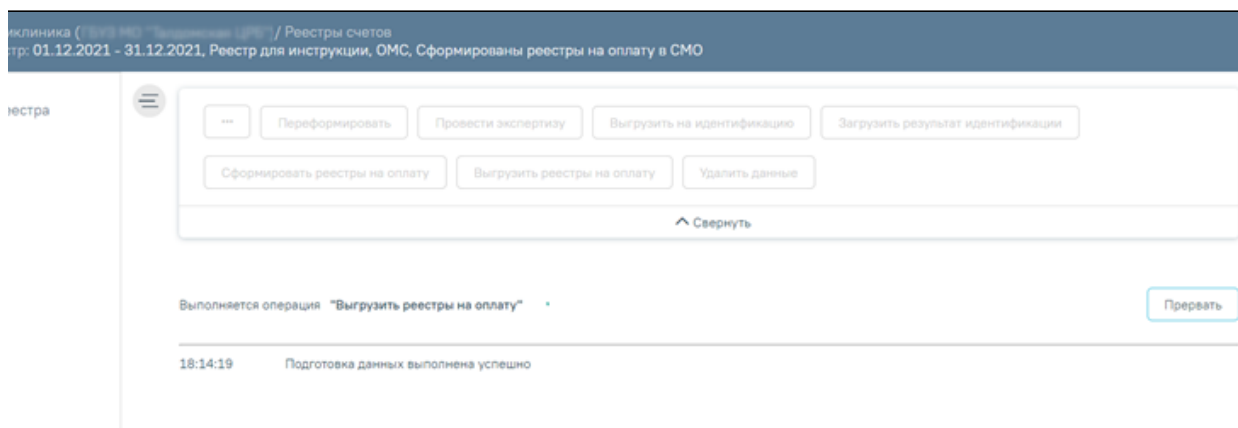
В результате отобразится предупреждающее сообщение о запуске операции

[blocked URL](#)Предупреждающее сообщение

После нажатия кнопки отобразится окно указания параметров операции, в котором необходимо заполнить обязательные поля.

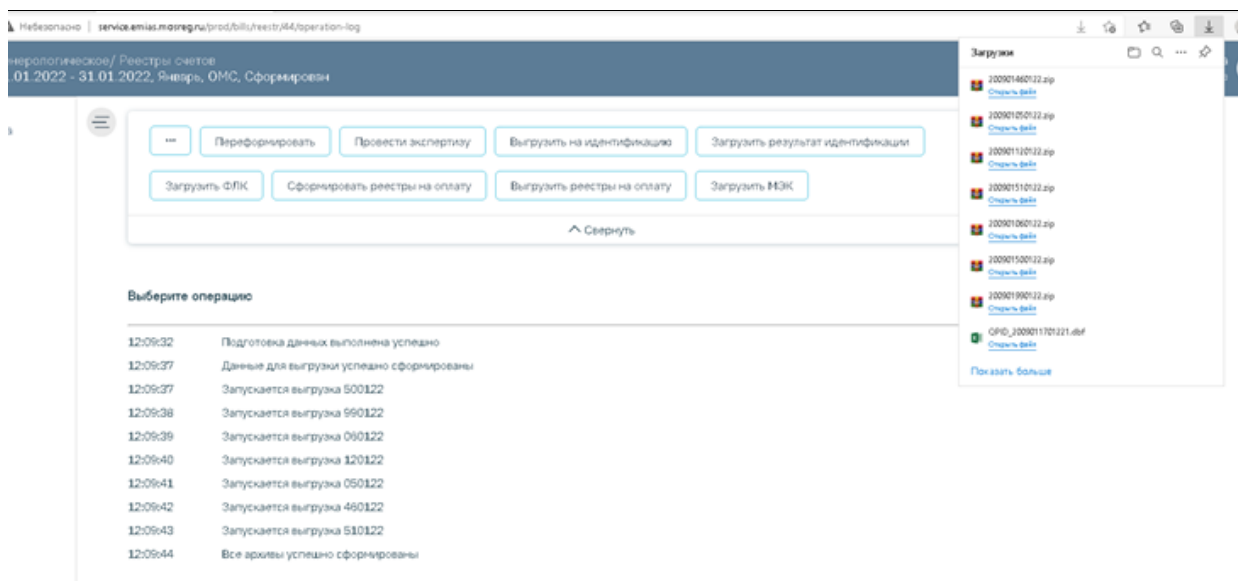
[blocked URL](#)Окно «Укажите параметры операции»

Для продолжения выполнения операции следует нажать кнопку . В результате запустится операция выгрузки реестров в СМО. Для прекращения выполнения операции необходимо нажать кнопку «Прервать».



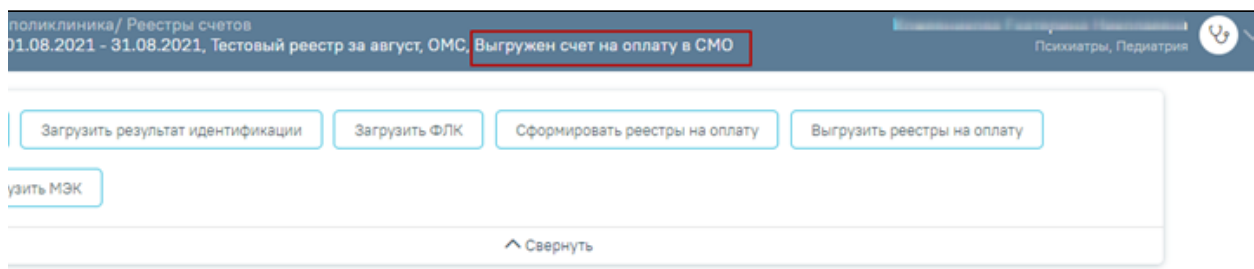
Выполнение операции «Выгрузить реестр на оплату»

В результате выполнения операции реестры счетов оказанных услуг будут выгружены в ZIP-архив в соответствии с ОТР-ИВ-7. Программа представит информацию о выгруженных файлах и об их месторасположении



Выгрузка реестра в СМО

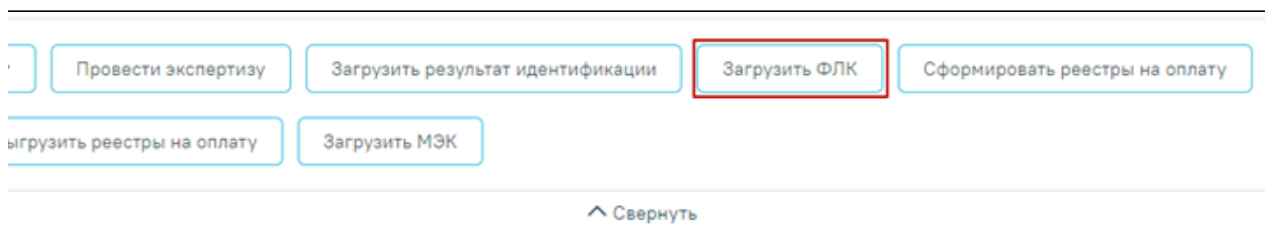
После проведения операции «Выгрузить реестры на оплату» статус реестра примет значение «Выгружен счет на оплату в СМО».



Статус реестра «Выгружен счет на оплату в СМО»

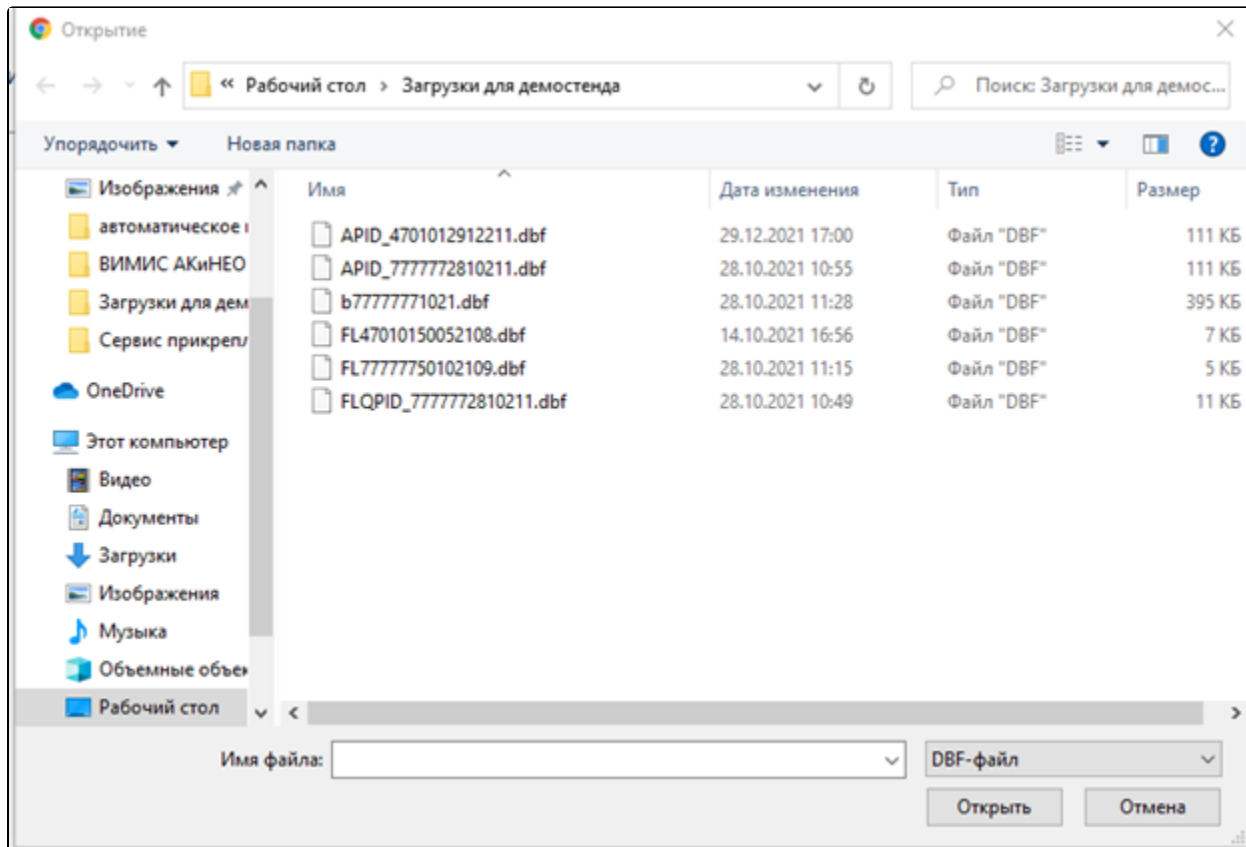
Загрузка ФЛК реестра счетов

Чтобы загрузить результаты форматно-логического контроля, необходимо на панели навигации нажать кнопку «Загрузить ФЛК».



Выбор операции «Загрузка результата ФЛК на отчетный период»

Появится окно выбора файла загрузки форматно-логического контроля на компьютере, в котором необходимо выбрать файл ответа с помощью кнопки «Открыть» Откроется окно загрузки результатов ФЛК.



Выбор файла на компьютере

Файл будет загружен, в области выполнения операции появится отчет о процессе выполнения загрузки. По завершении загрузки появится уведомление об успешном окончании операции, в области выполнения операции отобразится отчет о выполнении. Описание [исправления ошибок по результатам загрузки ФЛК](#) представлено в п. [Особенности работы с реестрами за оказанную мед. помощь](#).

Выберите операцию	
11:36:09	Загружен файл FLQPID_7777772810211.dbf
11:36:10	Проверка выгрузки выполнена успешно
11:36:11	Отчет об ошибках Источник Код ошибки Описание ошибки Количество ошибок файл QPID_D1 Значение поля SNILS не соответствует формату. - 18
11:36:13	ФЛК успешно загружен, посмотрите результаты экспертизы

Результат выполнения операции «Загрузить ФЛК»

Загрузка медико-экономического контроля

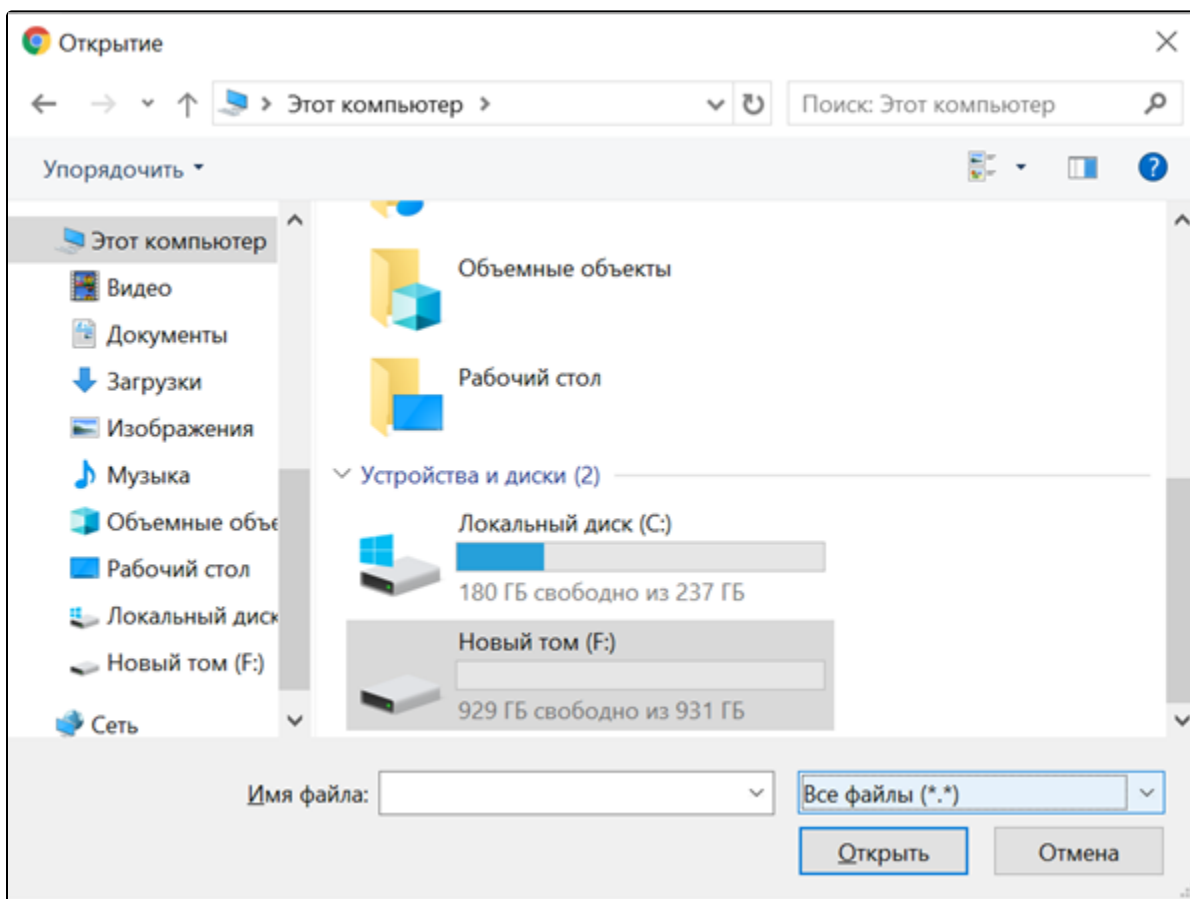
Чтобы загрузить результат медико-экономического контроля, необходимо нажать кнопку «Загрузить МЭК».

Внимание!!! Файл должен быть загружен в текущий период, например: МЭК пришел за отчетный период декабрь, а загрузка файла осуществляется в январе, тогда результаты необходимо загрузить МЭК в отчетный период январь, следовательно, результаты МЭК попадут в отчетный период январь.

реформировать	Провести экспертизу	Выгрузить на идентификацию	Загрузить результат идентификации	Загрузить ФЛК
ормировать реестры на оплату	Выгрузить реестры на оплату	Загрузить МЭК		
^ Свернуть				

Выбор операции «Загрузить МЭК»

Появится окно выбора файла на компьютере, в котором необходимо выбрать файл МЭК с помощью кнопки «Открыть».



Окно загрузки обратного реестра из СМО

Файл будет загружен, в области выполнения операции появится отчет о процессе выполнения загрузки. По завершении загрузки появится уведомление об успешном окончании операции.

Выберите операцию	
12:00:43	Загружен файл b77777771021.dbf
12:00:43	Возвраты сформированы
12:00:44	Загружено ошибок МЭК для исправления: 1 ТАП, 0 МКСБ - за период ТЕСТ 2021/6 1 ТАП, 0 МКСБ - за период Реестр тест май 2021/5 1 ТАП, 0 МКСБ - за период Тестовый реестр за август 2021/8 80 ТАП, 0 МКСБ - за период реестр за октябрь тест 2021/10 5 ТАП, 0 МКСБ - за период реестр за октябрь 2021/10

Выполнение операции «Загрузить МЭК»

После загрузки результатов МЭК данные по ошибкам будут отображаться во вкладке «Результаты экспертизы».

Свойства реестра

Операции

Результат экспертизы

Сведения об оказанной мед. помощи

Журнал

Отчёты

Настройки

Реестры счетов

...

Переформировать

Провести экспертизу

Выгрузить на идентификацию

Загрузить результат идентификации

Выгрузить неидент.более месяца

Загрузить ФЛК

Сформировать реестры на оплату

Выгрузить реестры на оплату

Загрузить МЭК

Удалить данные

Отчеты ОМС

Добавить услуги стомат.рентгена

Объединить стомат.посещения в обращение

Объединить амб.случаи

Увеличить пакет идент.(+1)

Уменьшить пакет идент.(-1)

Доп.выгрузка общего ДБФ

^ Свернуть

Результат экспертизы

Тип экспертизы: МЭК

Строк на странице: 10 Записей: 6

<input type="checkbox"/>	Код критерия	Наименование критерия	ТАП	Услуг ТАП	МКСБ	Услуг МКСБ	СМП	Услуг СМП	Дата и время выполнения	Длит.	Сумма ошибок, руб
<input type="checkbox"/>	1.4.4.	МЭК - Некорректное заполнение полей реестра счетов.	231	231	0	0	0	0	02.02.2023 18:08	00:00:00.000	235 180,00
<input type="checkbox"/>	1.6.1.	МЭК - Включение в реестр видов МП(заболеваний и состояний), не входящих в программу ОМС.	85	85	0	0	0	0	02.02.2023 18:08	00:00:00.000	40 908,00
<input type="checkbox"/>	1.10.2.	МЭК - Дублирование случаев оказания МП в одном реестре.	4	4	0	0	0	0	02.02.2023 18:08	00:00:00.000	4 140,00
<input type="checkbox"/>	1.10.3.	МЭК - Стоимость отдельной медицинской услуги учтена в тарифе на оплату МП другой услуги.	43	43	0	0	0	0	02.02.2023 18:08	00:00:00.000	100 836,00
<input type="checkbox"/>	1.10.4.	МЭК - Стоимость медицинской услуги включена в норматив на прикрепленное население.	22	22	0	0	0	0	02.02.2023 18:08	00:00:00.000	8 500,00
<input type="checkbox"/>	1.10.5.	МЭК - Включение в реестр амбулаторной МП в период пребывания ЗП в условиях стационара.	31	31	0	0	0	0	02.02.2023 18:08	00:00:00.000	26 263,00

Вкладка «Результат экспертизы»

Например: если снятие по МЭК за декабрь перевыставили в январе, а в январе снова сняли по МЭК, то далее новые снятия по МЭК должны быть загружены в отчетный период февраль.

Удаление данных из реестра

Для удаления данных по реестрам оказанной мед.помощи необходимо в реестре на панели навигации нажать кнопку «Удалить данные»

•

Переформировать

Провести экспертизу

Выгрузить на идентификацию

Загрузить результат идентификации

формировать реестры на оплату

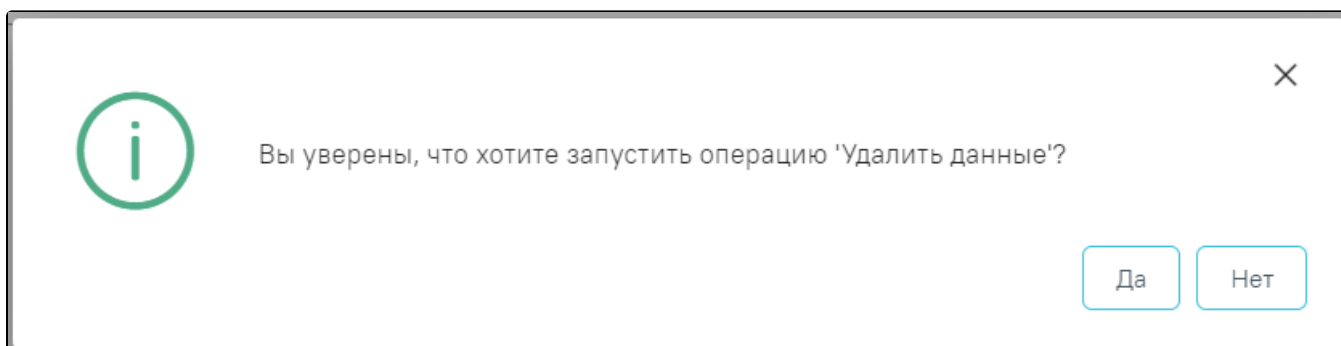
Выгрузить реестры на оплату

Удалить данные

^ Свернуть

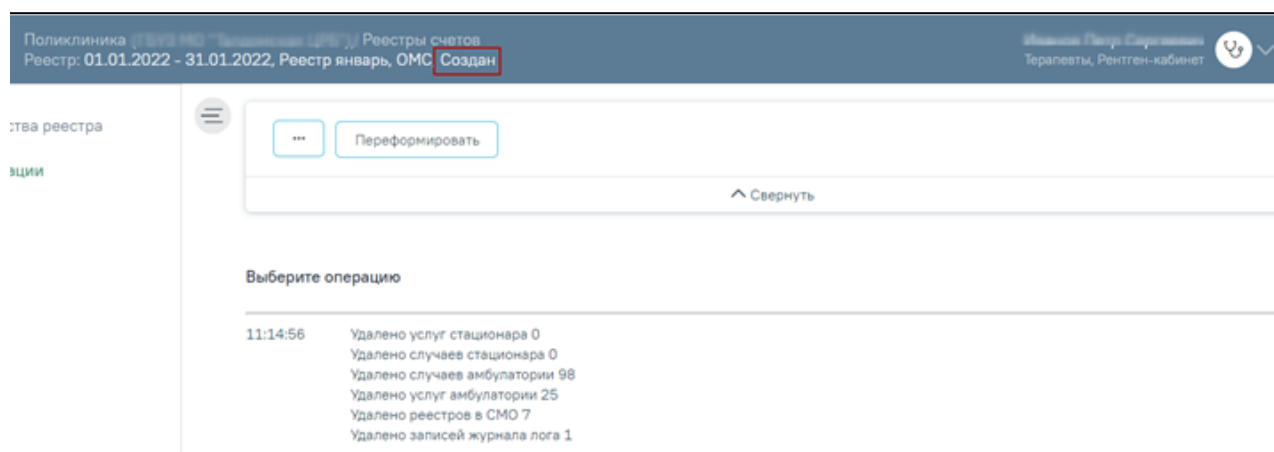
Операция «Удалить данные»

Появится окно подтверждения удаления данных, в котором следует нажать «Да».



Окно подтверждения удаления данных

После чего будет запущена операция удаления данных. В результате выполнения операции данные будут удалены, реестр примет статус «Создан».



Выполнение операции «Удалить данные»

Реестры, имеющие статус «Создан», можно удалить из Журнала реестров. Для этого необходимо перейти на вкладку «[Журнал реестров счетов](#)», выбрать реестр и нажать кнопку .