

Настройка критериев

- Критерии МО

Перехода в раздел «Настройки» осуществляется через соответствующий пункт бокового меню. Страница настроек критериев экспертизы, которая состоит из двух разделов: «Настройка критериев экспертизы» и «Настройка отображения результата автоматической экспертизы».

Реестры счетов

Настройки

Настройка критериев экспертизы

Код критерия

Наименование критерия

Тип экспертизы

Найти

Очистить

Строк на странице: 10

Записей: 282

Пред.

1

2

3

След.

Включенность	Обязательность	Код критерия	Наименование критерия	Тип экспертизы
<input type="checkbox"/>	<input type="checkbox"/>	<1 Перв	Повторный прием без первичного приема в течении календарного года	Автоматическая
<input type="checkbox"/>	<input type="checkbox"/>	>1 Перв	Пересечение услуги первичного приема в течении календарного года	Автоматическая
<input type="checkbox"/>	<input type="checkbox"/>	ОДней	Не указано фактическое количество койко-дней амбулаторный ДС	
<input type="checkbox"/>	<input checked="" type="checkbox"/>	-1 5.7.2	Дублирование стационарных случаев в одном реестре	Автоматическая
<input type="checkbox"/>	<input checked="" type="checkbox"/>	-1 5.7.2.1	Дублирование стационарных случаев в одном реестре по пациенту	Автоматическая
<input checked="" type="checkbox"/>	<input checked="" type="checkbox"/>	-1 5665	Дублирование услуг	Автоматическая
<input type="checkbox"/>	<input checked="" type="checkbox"/>	-1 5702	Дублирование КСГ/КПГ в случае (стационар КС и ДС)	Автоматическая
<input type="checkbox"/>	<input checked="" type="checkbox"/>	-1 DispAge	Возраст не соотв.услуге для случаев дисп.сирот и мед.осмотров детей	Автоматическая
<input checked="" type="checkbox"/>	<input checked="" type="checkbox"/>	-1 DispDu1	(СНИМУТ ПО МЭК)Дубли случаев диспансеризации и мед.осмотров в текущем периоде	Автоматическая
<input checked="" type="checkbox"/>	<input checked="" type="checkbox"/>	-1 DispPer	Штраф Выставленные в прошлых периодах случаи диспансеризации и центров здоровья	Автоматическая

Сохранить

Вкладка «Настройки»

Страница настроек критериев экспертизы, которая состоит из двух разделов: «Настройка критериев экспертизы» и «Настройка отображения результата автоматической экспертизы».

В разделе «Настройка критериев экспертизы» указываются только критерии автоматической экспертизы, которые проводятся в Системе. Раздел доступен пользователям с ролью «Администратор модуля взаиморасчеты».

Настройка критериев экспертизы

Код критерия

Наименование критерия

Тип экспертизы

Найти

Очистить

Строк на странице: 10

Записей: 282

< Пред.

1

2

3

След. >

Включенность	Обязательность	Код критерия	Наименование критерия	Тип экспертизы
<input type="checkbox"/>	<input type="checkbox"/>	<1 Перв	Повторный прием без первичного приема в течении календарного года	Автоматическая
<input type="checkbox"/>	<input type="checkbox"/>	>1 Перв	Пересечение услуги первичного приема в течении календарного года	Автоматическая
<input type="checkbox"/>	<input type="checkbox"/>	0Дней	Не указано фактическое количество койко-дней амбулаторный ДС	
<input type="checkbox"/>	<input checked="" type="checkbox"/>	-1 5.7.2	Дублирование стационарных случаев в одном реестре	Автоматическая
<input type="checkbox"/>	<input checked="" type="checkbox"/>	-1 5.7.2.1	Дублирование стационарных случаев в одном реестре по пациенту	Автоматическая
<input checked="" type="checkbox"/>	<input checked="" type="checkbox"/>	-1 5665	Дублирование услуг	Автоматическая
<input type="checkbox"/>	<input checked="" type="checkbox"/>	-1 5702	Дублирование КСГ/КПГ в случае (стационар КС и ДС)	Автоматическая
<input type="checkbox"/>	<input checked="" type="checkbox"/>	-1 DispAge	Возраст не соотв.услуге для случаев дисп.сирот и мед.осмотров детей	Автоматическая
<input checked="" type="checkbox"/>	<input checked="" type="checkbox"/>	-1 DispDu1	(СНИМУТ ПО МЭК)Дубли случаев диспансеризации и мед.осмотров в текущем периоде	Автоматическая
<input checked="" type="checkbox"/>	<input checked="" type="checkbox"/>	-1 DispPer	Штраф Выставленные в прошлых периодах случаи диспансеризации и центров здоровья	Автоматическая

Раздел «Настройка критериев экспертизы»

В разделе реализована возможность фильтрации по следующим критериям: «Код критерия», «Наименование критерия», «Тип экспертизы». Для поиска критерия следует нажать кнопку «Найти». Чтобы очистить панель фильтрации следует нажать кнопку «Очистить».

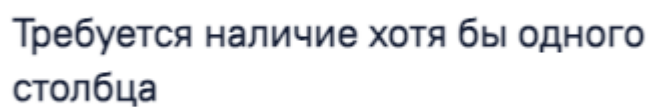
Список критериев отображается в виде таблицы со следующими столбцами:


- Включенность – включенные критерии в списке отмечены флажками ☒. Если флажок установлен, то критерий отображается у оператора на вкладке «Результат экспертизы». Для включения критерия необходимо также отметить их флажками.
- Обязательность – обязательные критерии отмечены флажками ☒. Если флажок установлен, то такой критерий на вкладке «Результат экспертизы» помечается восклицательным знаком . При проведении экспертизы со всеми обязательными критериями - статус реестра переходит в новый статус «Проведена экспертиза».
- Код критерия – отображается код критерия. По умолчанию список критериев отсортирован по коду критерия.
- Наименование критерия – отображается наименование критерия.
- Тип экспертизы – отображается вид контроля.

В разделе «Настройка отображения результата автоматической экспертизы» указываются случаи или услуги, которые будут отображаться в виде столбцов на вкладке «Результат экспертизы» и «Сведения об оказанной мед. помощи»





Раздел «Настройка отображения результата экспертизы»

Для включения столбца или таблицы необходимо отметить их флажками . Для снятия флажка необходимо нажать в поле с установленным флажком . Необходимо наличие хотя бы одного установленного флажка, иначе отобразится сообщение об ошибке.

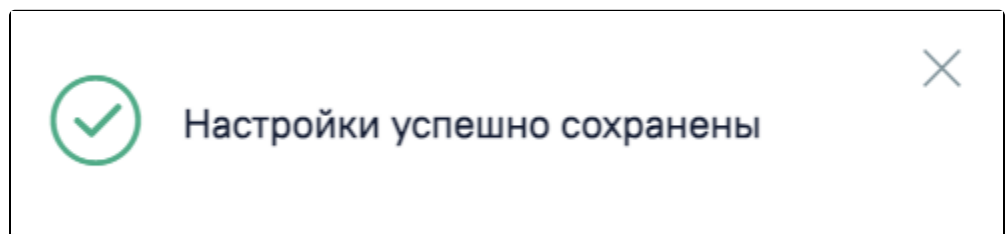




Сообщение об ошибке

При установке флажка «ТАП» отобразится список возможных полей, которые можно отобразить в таблице. Нумерация установлена автоматически сверху вниз по возрастанию. Для редактирования расположения номера столбца следует нажать одну из стрелок  . Стрелка  поднимает выше по списку наименование столбца, стрелка  – ниже.

Для сохранения внесенных данных следует нажать кнопку «Сохранить», в результате успешного сохранения на форме отобразится сообщение.



Информационное сообщение об успешном сохранении настроек

Критерии МО

Полный список критериев экспертизы с описанием представлен на странице «[Критерии МО](#)».